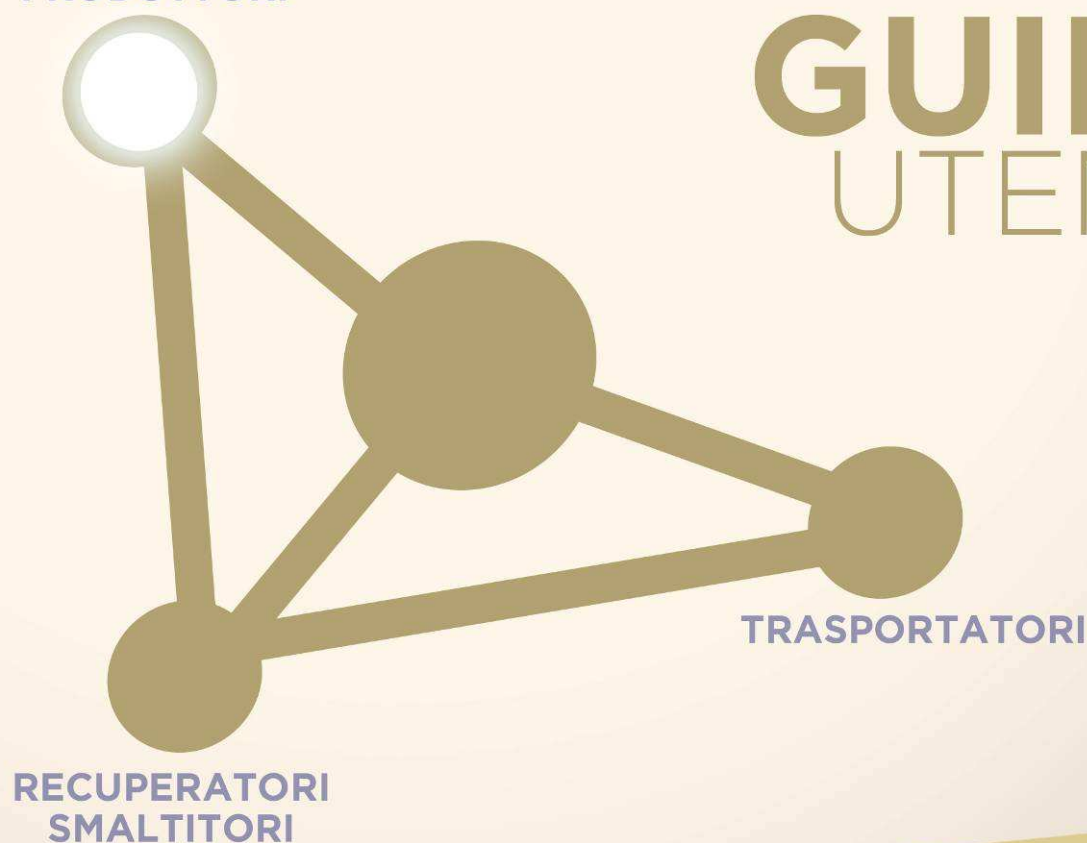


Sistema di controllo  
della Tracciabilità dei Rifiuti **SISTRI**

**PRODUTTORI**

# GUIDA UTENTE



## Sommario

<b>PERCHÉ SISTRI?</b>	<b>4</b>
Qual è la procedura di iscrizione?	4
Come posso richiedere il dispositivo USB?	6
Restituzione dei dispositivi elettronici in caso di cessazione attività	7
<b>COME SI ACCEDE AL SISTEMA</b>	<b>8</b>
Funzionalità standard	8
Accesso al sito	17
<b>COME GESTIRE LA PRATICA DI ISCRIZIONE</b>	<b>23</b>
Modifica Anagrafica	25
<i>Scheda DATI GENERALI</i>	26
<i>Scheda UNITÀ LOCALE</i>	28
<i>Scheda CONFERMA LE TUE MODIFICHE</i>	35
Lista categorie associate	39
Geocodifica unità locale	40
<b>COME SI APPLICANO LE PROCEDURE</b>	<b>41</b>
Descrizione	41
A chi è rivolta questa guida	43
Procedure generali per i produttori iscritti	44
Casi particolari	61
Altre procedure	73
<b>COMPILAZIONE DEL REGISTRO CRONOLOGICO</b>	<b>78</b>
Compilazione di una nuova Registrazione di carico	82
Compilazione di una nuova Registrazione di scarico	91
Firma della Registrazione	100
Gestione della Registrazione	105
<i>Modifica della Registrazione di carico o scarico in bozza</i>	107

<i>Annullamento della Registrazione di carico o scarico firmata .....</i>	<i>110</i>
<i>Annullamento parziale della Registrazione di carico.....</i>	<i>113</i>
<i>Modifica Registrazione di scarico .....</i>	<i>116</i>
<b>COMPILAZIONE DELLA SCHEDA SISTRI AREA MOVIMENTAZIONE .....</b>	<b>119</b>
Compilazione della Scheda SISTRI - Produttore .....	119
Compilazione della Scheda SISTRI – Produttore/Trasportatore di propri rifiuti .....	146
Indicazione del percorso.....	162
Firma della Scheda SISTRI .....	167
Stampa della Scheda SISTRI.....	172
Gestione della Scheda SISTRI.....	173
Indicazione rientro rifiuti respinti.....	176
Impostazione della “Filiera intermodale” .....	181
Indicazione dati Trasporto Transfrontaliero.....	185
<b>REGISTRAZIONE DI SCARICO MEDIANTE COLLEGAMENTO SCHEDA SISTRI AL REGISTRO CRONOLOGICO ....</b>	<b>190</b>
<b>GESTIONE DELLA SCHEDA SISTRI PER CONTO TERZI.....</b>	<b>199</b>
Compilazione della Scheda SISTRI per conto terzi.....	199
Firma della Scheda SISTRI per conto terzi .....	214
<b>GESTIONE MODULI IN BIANCO PER SCHEDA SISTRI .....</b>	<b>219</b>
Generazione Scheda SISTRI in bianco.....	219
Riconciliazione Scheda SISTRI in bianco .....	222
<b>UTILIZZO DELL’AREA CONDUCENTE .....</b>	<b>225</b>
Area Conducente – Presa in carico.....	225
Area Conducente ad Accesso Pubblico .....	230

## PERCHÉ SISTRI?

**Per combattere l'illegalità e le azioni criminose nel mercato della gestione dei rifiuti.**

Il sistema SISTRI è la risposta concreta da parte del governo per contrastare i reati ambientali in questo settore attraverso il monitoraggio costante degli oltre 147 milioni di tonnellate di rifiuti all'anno, il 10% dei quali pericolosi.

**Il SISTRI (Sistema di controllo della Tracciabilità dei Rifiuti) è un sistema centralizzato per la tracciatura dei movimenti dei rifiuti.** Il sistema SISTRI consente di seguire passo dopo passo, attraverso l'ausilio di un sistema satellitare GPS, il percorso dell'intera filiera dei rifiuti speciali a livello nazionale e dei rifiuti urbani della regione Campania, dalla fase produttiva allo smaltimento nelle discariche, video sorvegliate 24 ore su 24. Oltre a garantire una maggiore trasparenza e semplificazione dei processi, nonché la riduzione dei costi a carico delle imprese coinvolte, il SISTRI avvierà una moderna gestione informatica della documentazione che sostituirà il cartaceo «formulario di identificazione dei rifiuti» e il «Registro carico-scarico», abolendo dal 2011 il MUD (Modello Unico di Dichiarazione ambientale).

Le novità tecnologiche introdotte dal sistema sono due dispositivi USB, un dispositivo che consente l'accesso diretto al sistema digitale, e una black box, da installare sui veicoli adibiti al trasporto dei rifiuti. A garanzia della tracciabilità dei rifiuti speciali anche nel settore dei trasporti marittimi e ferroviari, il nuovo sistema di rilevazione sarà interconnesso con i sistemi informativi della Guardia Costiera e delle imprese ferroviarie, oltre che con l'Albo nazionale dei gestori ambientali e con l'ISPRA (Istituto Superiore per la Protezione e la Ricerca Ambientale) per l'aggiornamento costante dei dati relativi alla produzione e alla gestione dei rifiuti che verranno trasmessi alle Agenzie regionali per la protezione dell'ambiente e alle competenti autonomie locali.

### ***Qual è la procedura di iscrizione?***

**Iscriversi al SISTRI è semplice.**

Dopo aver preso visione dell'informativa sul trattamento dei dati personali basta compilare un modulo di iscrizione messo a disposizione dal sito [www.sistri.it](http://www.sistri.it) dove inserire i dati relativi alla tua impresa e seguire una delle seguenti modalità.

- |                     |   |
|---------------------|---|
| <b>Online</b>       | Nella sezione "modalità d'iscrizione" del sito troverai filmati e tutorial che ti accompagneranno nella procedura d'iscrizione sul portale SISTRI.  |
| <b>Via e-mail</b>   | Se hai più di un modulo da compilare per iscrivere le numerose Unità Locali e/o Operative che fanno capo alla tua azienda, puoi scansionare il modulo e spedirlo via mail all'indirizzo di posta <a href="mailto:iscrizionemail@sistri.it">iscrizionemail@sistri.it</a> . |
| <b>Via fax</b>      | Puoi trasmettere il modulo d'iscrizione al numero verde <b>800 05 08 63</b> , attivo 24 ore su 24 tutti i giorni della settimana.   |
| <b>Per telefono</b> | Puoi comunicare i tuoi dati, corrispondenti a quelli indicati nel modulo, al Contact Center SISTRI, chiamando il numero verde <b>800 00 38 36</b> , attivo dal lunedì al venerdì dalle 8.30 alle 17.30 e il sabato dalle 8.30 alle 12.30.                                 |

Prima di inserire i dati necessari all'iscrizione, sarebbe utile confrontarli con quelli dichiarati al Registro delle Imprese, scaricando una visura camerale aggiornata della tua impresa dal sito [www.registroimprese.it](http://www.registroimprese.it).





Per il buon esito dell'iscrizione è necessario fornire tutte le informazioni relative all'azienda in un'unica sessione. Durante la procedura d'iscrizione non dimenticare di specificare il mezzo (e-mail, fax, telefono, ecc.) e i vari recapiti della persona da contattare per ricevere aggiornamenti e comunicazioni da parte del SISTRI. Entro 48 ore, il SISTRI provvederà a comunicare l'avvenuta ricezione dei dati e il numero di pratica assegnato. Per chi, come previsto dal Decreto Ministeriale, si sia avvalso di delega a organizzazioni imprenditoriali o società di servizi per la procedura d'iscrizione al SISTRI, verrà invece contattato, indirettamente, dalla sezione Regionale dell'Albo nazionale dei Gestori Ambientali territorialmente competente (nel caso di trasportatori) oppure dalle associazioni imprenditoriali territoriali o dalle loro società di servizi.

I soggetti per i quali l'adesione al SISTRI è obbligatoria devono iscriversi secondo una tempistica diversa a seconda della tipologia di rifiuti prodotti o gestiti, secondo quanto previsto dal DM del 17 Dicembre 2009.

**IMPORTANTE:** ha l'obbligo di iscrizione al SISTRI come Produttore di rifiuti pericolosi, oltre che come Trasportatore, l'impresa iscritta all'Albo Gestori Ambientali per il trasporto dei propri rifiuti se produce rifiuti pericolosi e li trasporta in quantità non eccedenti trenta kg o trenta litri al giorno. Se invece lo stesso soggetto produce rifiuti pericolosi ma non li trasporta, ha l'obbligo di iscriversi solo come Produttore e non come Trasportatore..

La procedura d'iscrizione al SISTRI sarà completa solo quando la tua impresa avrà effettuato il pagamento del contributo annuo, comunicato dal SISTRI, entro la scadenza dei termini per l'iscrizione per ricevere i dispositivi elettronici, trasmettendo gli estremi del versamento via fax allo **800 05 08 63** o via mail all'indirizzo [contributo@sistri.it](mailto:contributo@sistri.it). L'importo del contributo varia a seconda della dimensione dell'azienda, della tipologia e della quantità di rifiuti prodotti, trasportati e gestiti.

**N.B. A breve sarà disponibile un'ulteriore funzionalità dell'applicazione "Gestione Azienda" che consentirà, in modo semplice e rapido, di gestire le seguenti tematiche:**

➤ **Contributi:**

- Calcolo e visualizzazione dei contributi annuali;
- Comunicazione pagamenti e trasmissione della documentazione a supporto.

➤ **Richieste di conguaglio:**

- Comunicazione richieste di conguaglio;
- Trasmissione documentazione a supporto.

➤ **Sospensione/cessazione attività:**

- Trasmissione documentazione a supporto.



## ***Come posso richiedere il dispositivo USB?***

Nel modulo d'iscrizione al SISTRI devi compilare il campo per la richiesta del Dispositivo USB specificando la modalità e il numero dei dispositivi necessari per unità locali e/o operative della tua impresa. Una volta inviato il modulo, ricevuto il numero di pratica e comunicati gli estremi del pagamento del contributo, sarai contattato dalla Camera di Commercio (o dall'associazione di categoria che hai indicato nel modulo di iscrizione) per fissare un appuntamento per il ritiro del dispositivo.

La consegna dei dispositivi USB avverrà presso la Camera di Commercio della Provincia in cui si trova la sede legale della tua azienda, oppure presso le sedi delle Associazioni imprenditoriali, o loro società di servizi. Se la tua impresa ha una o più unità locali, la consegna verrà effettuata presso la Camera di Commercio dove è ubicata ciascuna unità locale.

Il giorno dell'appuntamento per la consegna del Dispositivo USB ricorda di presentare:

- un'autocertificazione dei dati comunicati nella procedura d'iscrizione, firmata dal rappresentante legale;
- la dichiarazione firmata del consenso al trattamento dei dati;
- la ricevuta dell'avvenuto pagamento del contributo;
- la fotocopia del documento del rappresentante legale e del delegato, se presente.

L'addetto consegnerà al rappresentante legale, o al delegato, un plico contenente il dispositivo USB già precedentemente personalizzato e una busta cieca contenente: la password principale del dispositivo USB (PIN), il PUK, l'identificativo utente (UID), la password d'accesso al Sistema SISTRI (PWD) e il numero di serie del dispositivo (SN).



## ***Restituzione dei dispositivi elettronici in caso di cessazione attività***

Al fine di semplificare la procedura prevista dall'art. 21, comma 1, del decreto ministeriale 18 febbraio 2011 per quanto riguarda la restituzione dei dispositivi elettronici, i soggetti interessati dovranno comportarsi nel modo seguente:

- 1. Dispositivi USB:** dopo aver comunicato al SISTRI l'avvenuta variazione in tema di sospensione o cessazione dell'attività per il cui esercizio è obbligatorio l'utilizzo dei dispositivi - contattando il numero verde **800 00 38 36** oppure, accedendo all'applicazione "Gestione Azienda" (disponibile a breve nella sua versione completa di tutte le funzionalità) nell'area autenticata del portale SISTRI, a seguito di riscontro con il Registro delle Imprese - il dispositivo verrà disattivato dal SISTRI gli operatori iscritti invieranno il dispositivo USB attraverso raccomandata A/R a SISTRI - Ministero dell'Ambiente e della Tutela del Territorio e del Mare, Via Cristoforo Colombo 44, 00147 Roma. Per quanto riguarda il caso specifico della cessazione di un'attività o di un ramo di azienda, si ricorda che in ottemperanza dell'articolo 178 e dell'articolo 188 comma 1 del D.Lgs. 152/2006 sulla responsabilità del produttore nella gestione dei rifiuti, dovrà comunque essere garantita la corretta gestione dei rifiuti da parte del produttore. In altre parole, la cessazione del ramo d'azienda o dell'attività (e quindi la restituzione dei Dispositivi USB) presuppone che tutti gli obblighi relativi alla gestione dei rifiuti siano stati ottemperati.
- 2. Black Box:** si fa rinvio a quanto stabilito dalla circolare dell'Albo Nazionale Gestori Ambientali del 28 febbraio 2011. La Black Box verrà ritirata dal SISTRI presso l'officina stessa che ha provveduto alla sua disinstallazione.
- 3. Video sorveglianza:** in caso di cessazione delle attività di conferimento, l'operatore interessato dovrà comunicare al SISTRI, all'indirizzo mail [discariche@sistri.it](mailto:discariche@sistri.it), tale circostanza. Il Ministero e il Comando Carabinieri per la Tutela dell'Ambiente effettueranno tutte le necessarie verifiche dando seguito alle opportune azioni.

Al riguardo, si ricorda che ai sensi dell'Allegato 1A del Testo Unico Sistri pubblicato il 26 aprile 2011, "Gli operatori dovranno utilizzare i dispositivi solo per le finalità previste nel regolamento e custodire i dispositivi medesimi con la dovuta diligenza, assumendo oneri e responsabilità in caso di furto, perdita, distruzione, manomissione o danneggiamento dei dispositivi stessi che ne impedisca l'utilizzo e che non sia dovuto a vizio di funzionamento dei dispositivi predetti".

## COME SI ACCEDE AL SISTEMA

### Funzionalità standard

Al momento dell'iscrizione i soggetti obbligati hanno ricevuto dei dispositivi USB con relativi PIN e PASSWORD, per l'accesso al programma. Tutto quello che serve, oltre ai dispositivi citati, è un computer dotato di porta USB e accesso ad Internet. Infatti il programma che consente l'accesso al sistema, un "browser" personalizzato, è installato nel dispositivo che è stato distribuito; non è necessario installare altro per accedere alle funzionalità del SISTRI.

All'inserimento della chiavetta il programma di accesso al SISTRI parte automaticamente: in alternativa è possibile lanciare il programma "sistri\_windows" (Figura 1) memorizzato nella chiavetta o avviare l'autoplay (Figura 2).

Figura 1.

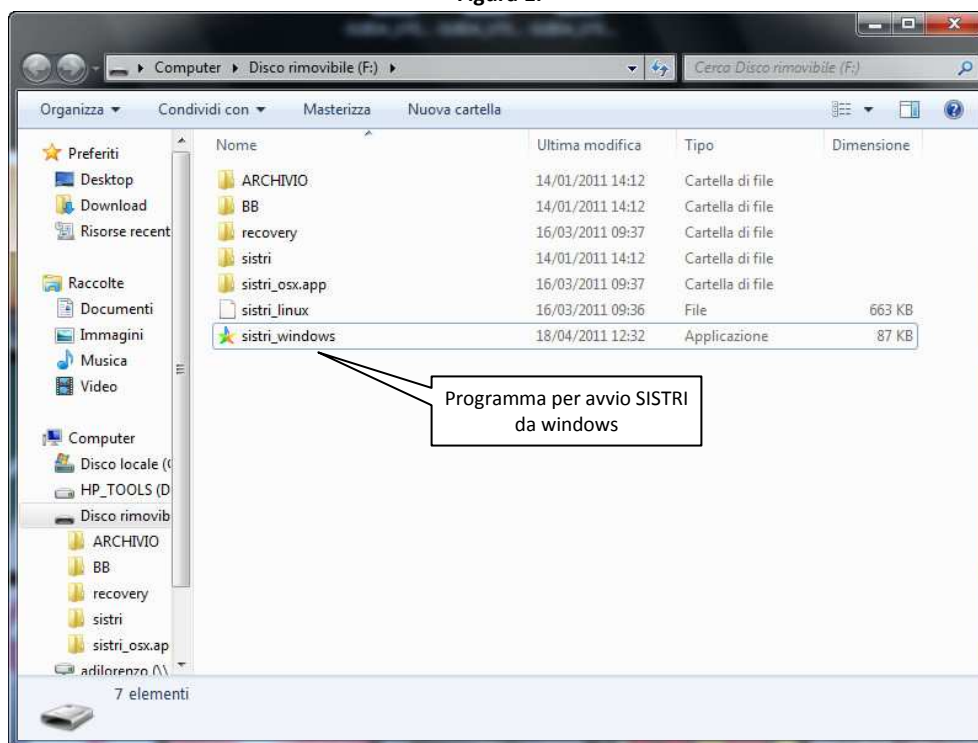


Figura 2.



Il programma è costituito da una serie di maschere, accessibili a partire dalla prima (Figura 3), a cui normalmente si può sempre tornare tramite il tasto “[Home](#)” presente in tutte le maschere successive. Un menù sempre accessibile, replica i collegamenti presenti nella prima pagina.

**Figura 3.**



I dati vanno indicati negli appositi campi: è possibile che alcuni dei dati, come ad esempio le password, non siano visibili in fase di digitazione ma siano sostituiti con dei pallini, per motivi di privacy. Il passaggio da un campo al successivo avviene tramite il mouse o tramite il tasto tabulatore.

Alcuni campi possono essere selezionati da menù a tendina: premendo la freccia all'estremità del campo compare una lista di possibili opzioni tra le quali scegliere quella opportuna (Figura 4).

Figura 4.

Registri Cronologici Schede Gestione Trasporti ? ?

Utente: LUCA.BIANCHI9622 - Categorie: PDRS

**Compilazione guidata registrazione - Produttore / Detentore rifiuti speciali - CARICO**

[Annulla](#) [Salva](#)

Dettagli registro cronologico

Tipo:	PRODUTTORE/DETENTORE RIFIUTI SPECIALI
Attività / Impianto:	PRODUTTORI-DETENTORI DI RIFIUTI SPECIALI
Codice Registro:	PRD-20430

Informazioni rifiuto

Cerca per codice CER (es: 10.01): 13.02

Cerca per denominazione CER:

CER Trovati:

- Seleziona un CER dalla lista...
- 13.02.04\* - scarti di olio minerale per motori, ingranaggi e lubrificazione...
- 13.02.05\* - scarti di olio minerale per motori, ingranaggi e lubrificazione...
- 13.02.06\* - scarti di olio sintetico per motori, ingranaggi e lubrificazione...
- 13.02.07\* - olio per motori, ingranaggi e lubrificazione, facilmente bi...
- 13.02.08\* - altri oli per motori, ingranaggi e lubrificazione

\* Posizione rifiuto

Ricerca Inserisci posizione

Posizione rifiuto

Indirizzo: CORSO TRIESTE

Civico: 145

Provincia: RM

Comune: ROMA

Annotazioni

Annotazioni (max. 4000 caratteri):

\* I campi contrassegnati con un asterisco sono obbligatori

[Annulla](#) [Salva](#)



Alcuni campi invece possono solo assumere il valore di “selezionato” o “non selezionato” (Figura 5): il passaggio da un valore all’altro avviene tramite un click del mouse sul controllo. I passaggi da una maschera alla successiva avvengono tramite collegamenti oppure tramite tasti evidenziati normalmente tramite il carattere blu sottolineato. In entrambi i casi basta posizionarsi con il mouse sopra tali controlli e premere il tasto sinistro per il passaggio alla fase successiva della procedura.

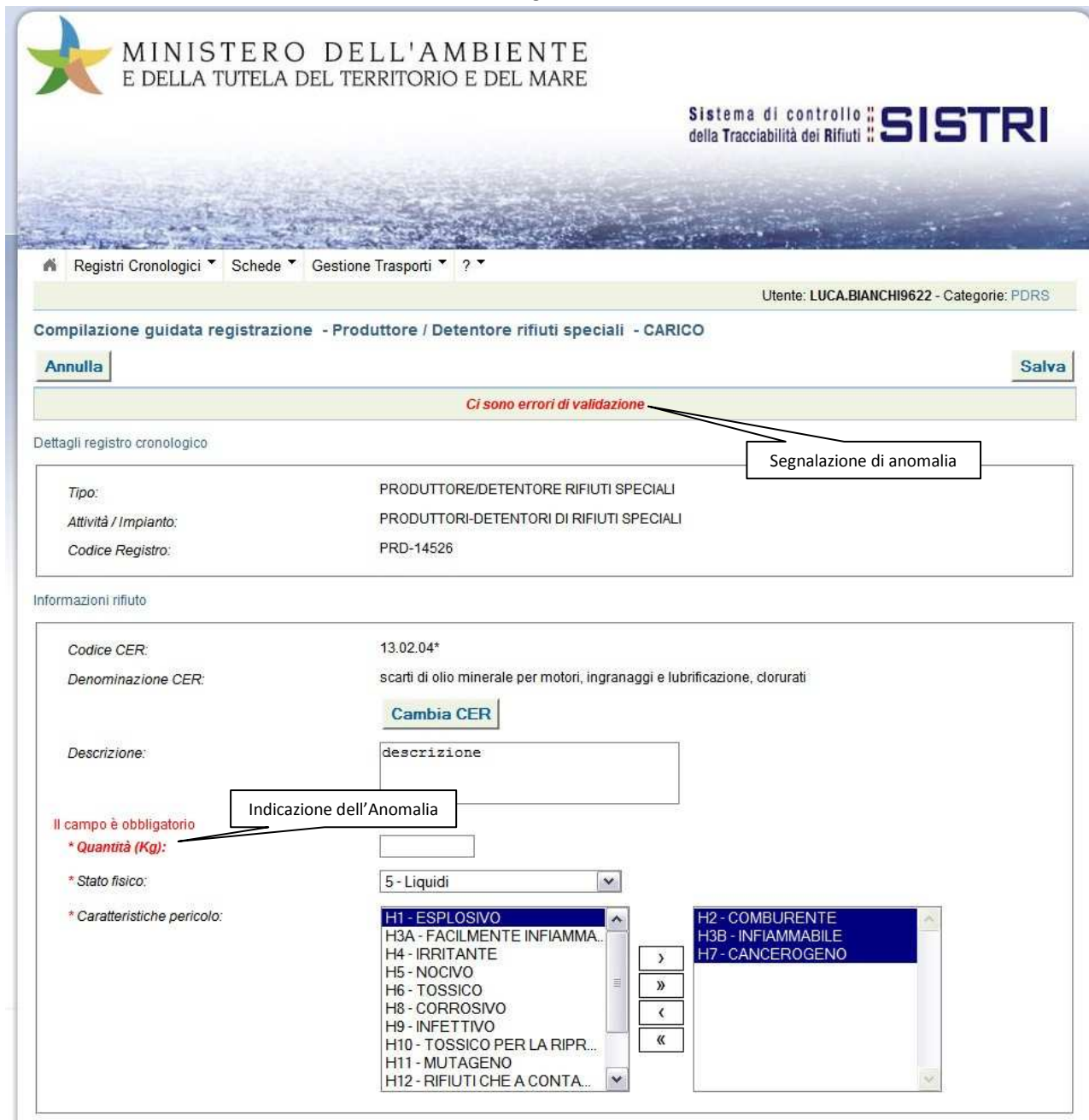
**Figura 5.**



I campi obbligatori sono preceduti da un asterisco (\*).

Eventuali segnalazioni di anomalie o errori nell'inserimento dati vengono presentate all'utente tramite segnalazioni in rosso (Figura 6).

Figura 6.



**MINISTERO DELL'AMBIENTE  
E DELLA TUTELA DEL TERRITORIO E DEL MARE**

**Sistema di controllo  
della Tracciabilità dei Rifiuti** **SISTRI**

Registri Cronologici Schede Gestione Trasporti ?

Utente: LUCA.BIANCHI9622 - Categorie: PDRS

**Compilazione guidata registrazione - Produttore / Detentore rifiuti speciali - CARICO**

**Annulla** **Salva**

**Ci sono errori di validazione**

Segnalazione di anomalia

Dettagli registro cronologico

Tipo: PRODUTTORE/DETENTORE RIFIUTI SPECIALI  
Attività / Impianto: PRODUTTORI-DETENTORI DI RIFIUTI SPECIALI  
Codice Registro: PRD-14526

Informazioni rifiuto

Codice CER: 13.02.04\*  
Denominazione CER: scarti di olio minerale per motori, ingranaggi e lubrificazione, clorurati  
**Cambia CER**

Descrizione: descrizione

Il campo è obbligatorio  
\* Quantità (Kg):

Indicazione dell'Anomalia

\* Stato fisico: 5 - Liquidi

\* Caratteristiche pericolo:

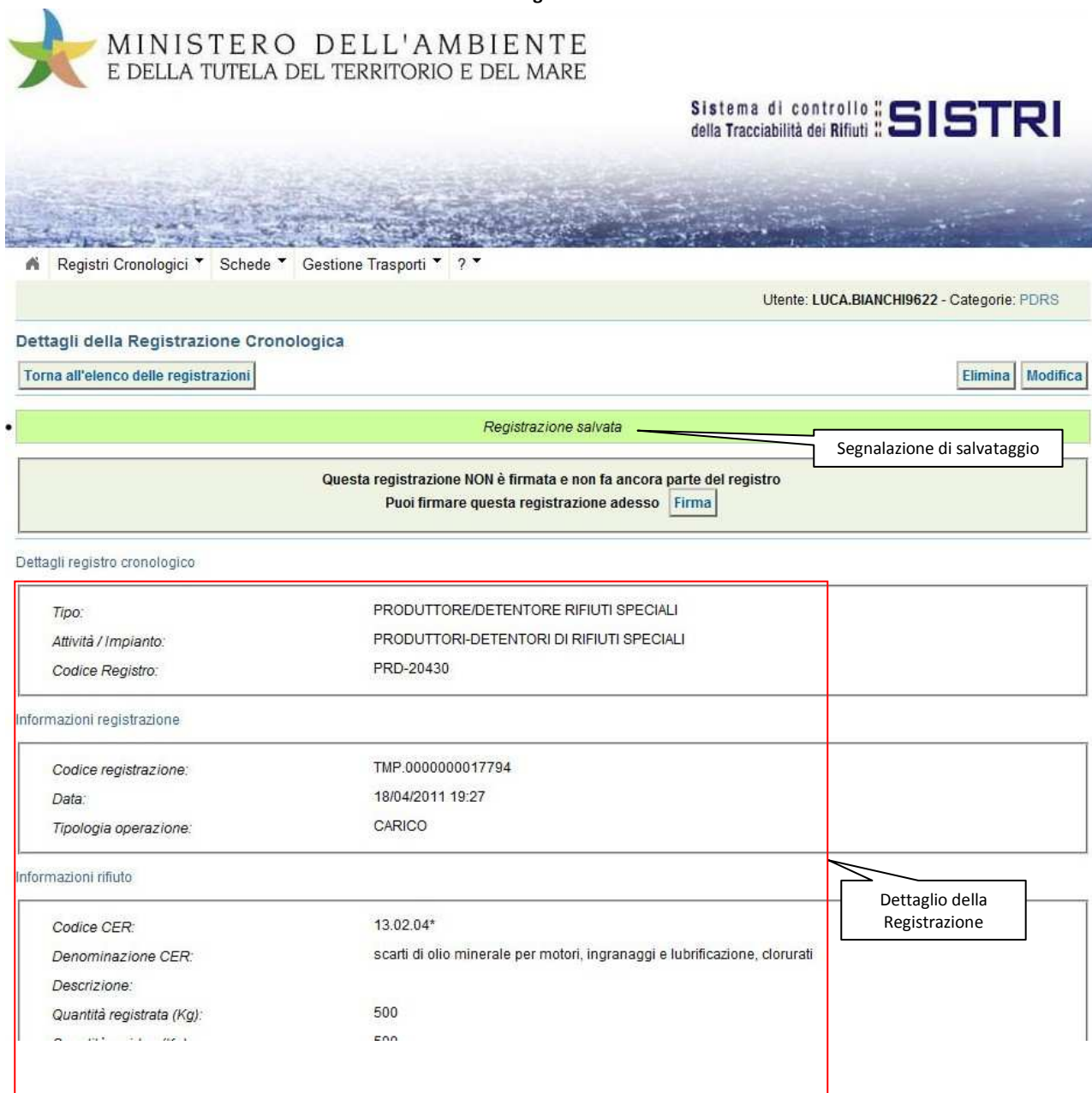
H1 - ESPLOSIVO  
H3A - FACILMENTE INFIAMMA...  
H4 - IRRITANTE  
H5 - NOCIVO  
H6 - TOSSICO  
H8 - CORROSIVO  
H9 - INFETTIVO  
H10 - TOSSICO PER LA RIPR...  
H11 - MUTAGENO  
H12 - RIFIUTI CHE A CONTA...

H2 - COMBURENTE  
H3B - INFIAMMABILE  
H7 - CANCEROGENO



Le segnalazioni di conclusione di una fase della procedura avvengono tramite messaggi in campo verde (Figura 7).

Figura 7.



**MINISTERO DELL'AMBIENTE  
E DELLA TUTELA DEL TERRITORIO E DEL MARE**

**Sistema di controllo della Tracciabilità dei Rifiuti** **SISTRI**

Registri Cronologici | Schede | Gestione Trasporti | ?

Utente: LUCA.BIANCHI9622 - Categorie: PDRS

**Dettagli della Registrazione Cronologica**

[Torna all'elenco delle registrazioni](#) [Elimina](#) [Modifica](#)

**Registrazione salvata** Segnalazione di salvataggio

Questa registrazione NON è firmata e non fa ancora parte del registro  
Puoi firmare questa registrazione adesso [Firma](#)

**Dettagli registro cronologico**

Tipo:	PRODUTTORE/DETENTORE RIFIUTI SPECIALI
Attività / Impianto:	PRODUTTORI-DETENTORI DI RIFIUTI SPECIALI
Codice Registro:	PRD-20430

**Informazioni registrazione**

Codice registrazione:	TMP.0000000017794
Data:	18/04/2011 19:27
Tipologia operazione:	CARICO

**Informazioni rifiuto**

Codice CER:	13.02.04*
Denominazione CER:	scarti di olio minerale per motori, ingranaggi e lubrificazione, clorurati
Descrizione:	
Quantità registrata (Kg):	500
	500

**Dettaglio della Registrazione**



All'interno delle maschere i dati possono essere visualizzati in dettaglio (Figura 6) oppure in lista: se presentati in lista, eventuali tasti fanno riferimento ad operazioni da compiere sulla riga selezionata (Figura 8).

Figura 8.

MINISTERO DELL'AMBIENTE  
E DELLA TUTELA DEL TERRITORIO E DEL MARE

Sistema di controllo  
della Tracciabilità dei Rifiuti **SISTRI**

Registri Cronologici Schede Gestione Trasporti ?

Utente: LUCA.BIANCHI9622 - Categorie: PDRS

**Lista delle registrazioni cronologiche - PRODUTTORE/DETENTORE RIFIUTI SPECIALI**

[Torna all'elenco dei registri](#) [Cerca in questa lista](#) [Esporta la lista](#) [Nuovo CARICO](#) [Nuovo SCARICO](#)

Dettagli registro cronologico

Tasto per la visualizzazione della  
Registrazione selezionata

Tipo:	PRODUTTORE/DETENTORE RIFIUTI SPECIALI
Attività / Impianto:	PRODUTTORI-DETENTORI DI RIFIUTI SPECIALI
Codice Registro	PRD-20430

Operazioni	Codice	Data	Stato	Tipo	CER	Stato fisico	Quantità (Kg)	Scheda	Note
<a href="#">Visualizza</a>	R.2011.0000000044	19/04/2011 12:14	FIRMATA	CARICO	13.02.04*	5 - Liquidi	500		
<a href="#">Visualizza</a>	R.2011.0000000043	19/04/2011 12:06	FIRMATA	SCARICO	13.02.04*	5 - Liquidi	500	<a href="#">Apri</a>	
<a href="#">Visualizza</a>	R.2011.0000000042	18/04/2011 19:30	FIRMATA	CARICO	13.02.04*	5 - Liquidi	500		
<a href="#">Visualizza</a>	R.2011.0000000041	18/04/2011 19:07	FIRMATA	SCARICO	10.01.02	1 - In polvere o pulverulenti	696	<a href="#">Apri</a>	
<a href="#">Visualizza</a>	R.2011.0000000040	18/04/2011 18:58	FIRMATA	CARICO	10.01.02	1 - In polvere o pulverulenti	696		
<a href="#">Visualizza</a>	R.2011.0000000039	14/04/2011 17:40	FIRMATA	SCARICO	13.02.04*	5 - Liquidi	3000	<a href="#">Apri</a>	
<a href="#">Visualizza</a>	R.2011.0000000038	14/04/2011 15:49	FIRMATA	CARICO	13.02.04*	5 - Liquidi	5000		
<a href="#">Visualizza</a>	R.2011.0000000037	11/04/2011 13:16	FIRMATA	SCARICO	13.02.04*	3 - Visciosi o sciropposi	500	<a href="#">Apri</a>	
<a href="#">Visualizza</a>	R.2011.0000000036	11/04/2011 10:37	FIRMATA	CARICO	13.02.04*	3 - Visciosi o sciropposi	1000		
<a href="#">Visualizza</a>	R.2011.0000000035	07/04/2011 22:34	FIRMATA	CARICO	05.01.16	5 - Liquidi	2300		

Trovati 44 risultati, mostrati in elenco dal 1 al 10.

[Primo] [Prec.] 1 • 2 • 3 • 4 • 5 [Succ.] [Ultimo]

Nelle visualizzazioni a lista è possibile scorrere i dati tramite gli appositi collegamenti, presenti normalmente alla fine della pagina.

Alcuni inserimenti dati avvengono tramite procedure guidate: i passi di tali procedure sono descritti ed evidenziati da riquadri; è possibile tornare ad un passo precedente selezionandone il riquadro (Figura 9).

**Figura 9.**

**Compilazione Guidata Schede SISTRI - Produttore / Detentore rifiuti speciali**

Anagrafica Produttore

Informazioni rifiuto
 Altre informazioni sul rifiuto
 Intermediario / Commerciante senza detenzione
 Consorzio per il riciclaggio ed il recupero
 Trasportatore
 Destinataro
 Annotazioni
 Riepilogo

Annulla

Avanti

**Azienda**

Ragione Sociale:

DEMO AZIENDA SPA MICRO 1

Codice ISTAT attività:

Codice Fiscale:

DMZSMC80R25H501M

Rappresentante legale:

BIANCHI LUCA

**Sede Legale**

Indirizzo:

CORSO TRIESTE

N°Civico:

145

Provincia:

RM

Rag.Sociale / Comune:

ROMA

CAP:

00198

**Unità Locale**

Indirizzo:

CORSO TRIESTE

N°Civico:

145

Provincia:

RM

Comune:

ROMA

CAP:

00198

Numero addetti:

1

**Persona Da Contattare**

\* Cognome:

BIANCHI

\* Nome:

LUCA

Telefono:

Email:

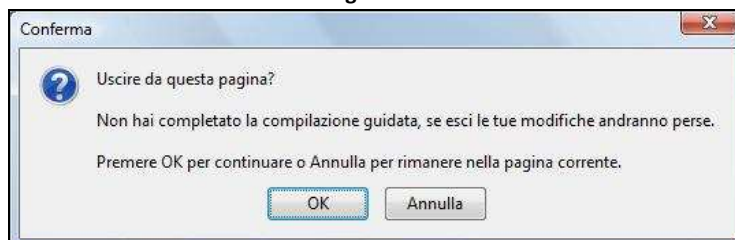
Passo corrente della procedura guidata

Passi successivi della procedura guidata

Campi editabili

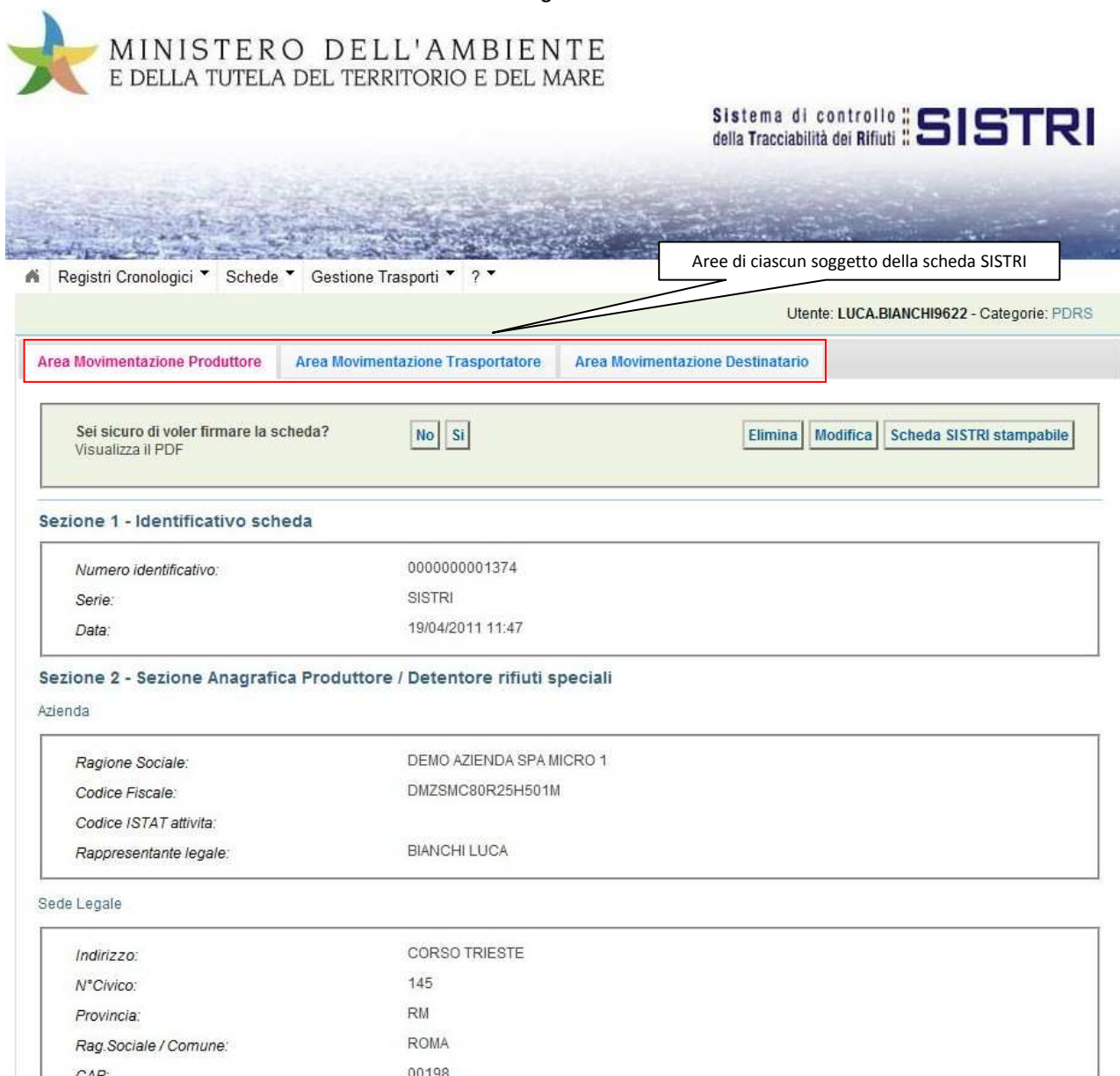
Nel caso in cui si tenti di abbandonare una procedura guidata prima di avere inserito tutti i dati, un apposito messaggio avviserà che tale azione comporta la perdita di tutti i dati inseriti (Figura 10): procedendo ulteriormente sarà necessario ripetere l'inserimento dei dati.

**Figura 10.**



Le AREE MOVIMENTAZIONE sono organizzate in schede, ciascuna facente riferimento al soggetto che ha compilato la relativa sezione (Figura 11). Per accedere e visualizzare la sezione interessata, è sufficiente selezionarne il titolo.

**Figura 11.**



**MINISTERO DELL'AMBIENTE  
E DELLA TUTELA DEL TERRITORIO E DEL MARE**

**Sistema di controllo  
della Tracciabilità dei Rifiuti** **SISTRI**

Registri Cronologici Schede Gestione Trasporti ?

Utente: LUCA.BIANCHI9622 - Categorie: PDRS

Area Movimentazione Produttore Area Movimentazione Trasportatore Area Movimentazione Destinatario

Sei sicuro di voler firmare la scheda? Visualizza il PDF No Si Elimina Modifica Scheda SISTRI stampabile

**Sezione 1 - Identificativo scheda**

Numero identificativo:	0000000001374
Serie:	SISTRI
Data:	19/04/2011 11:47

**Sezione 2 - Sezione Anagrafica Produttore / Detentore rifiuti speciali**

**Azienda**

Ragione Sociale:	DEMO AZIENDA SPA MICRO 1
Codice Fiscale:	DMZSMC80R25H501M
Codice ISTAT attività:	
Rappresentante legale:	BIANCHI LUCA

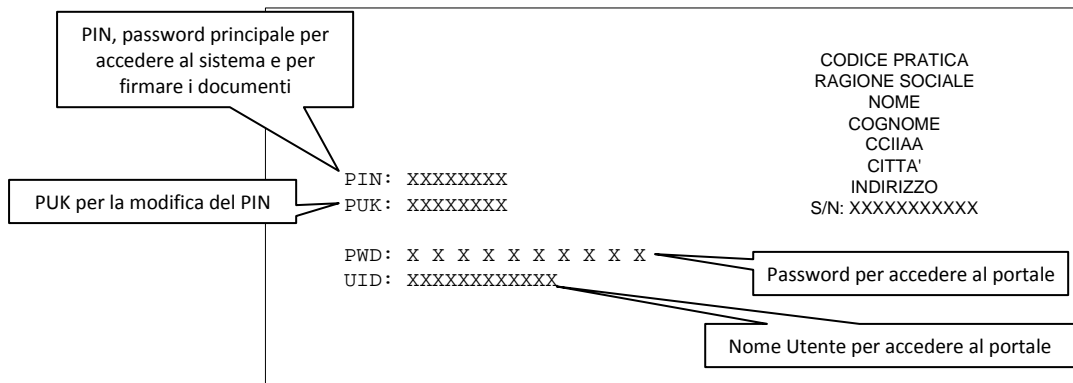
**Sede Legale**

Indirizzo:	CORSO TRIESTE
N°Civico:	145
Provincia:	RM
Rag.Sociale / Comune:	ROMA
CAP:	00198

## Accesso al sito

Al momento del rilascio dei dispositivi per l'accesso al SISTRI, sono state rilasciate in busta chiusa le credenziali per l'accesso (Figura 12).

**Figura 12.**  
INTERNO BUSTA



**PIN, password principale per accedere al sistema e per firmare i documenti**

**PUK per la modifica del PIN**

PIN: XXXXXXXX  
PUK: XXXXXXXX

CODICE PRATICA  
RAGIONE SOCIALE  
NOME  
COGNOME  
CCIAA  
CITTA'  
INDIRIZZO  
S/N: XXXXXXXXXXXX

PWD: X X X X X X X X X  
UID: XXXXXXXXXXXXX

**Password per accedere al portale**

**Nome Utente per accedere al portale**

Il PIN, chiamato anche “password principale” serve per accedere al sistema, per la firma delle Registrazioni Cronologiche e delle Schede SISTRI Area Movimentazione; il nome utente (UID) e la password (PWD) servono per l'accesso al sito del SISTRI; il PUK serve per la modifica del PIN.

Dopo aver inserito il dispositivo nel connettore USB, l'applicazione parte come precedentemente descritto nella sezione “Funzionalità standard”.

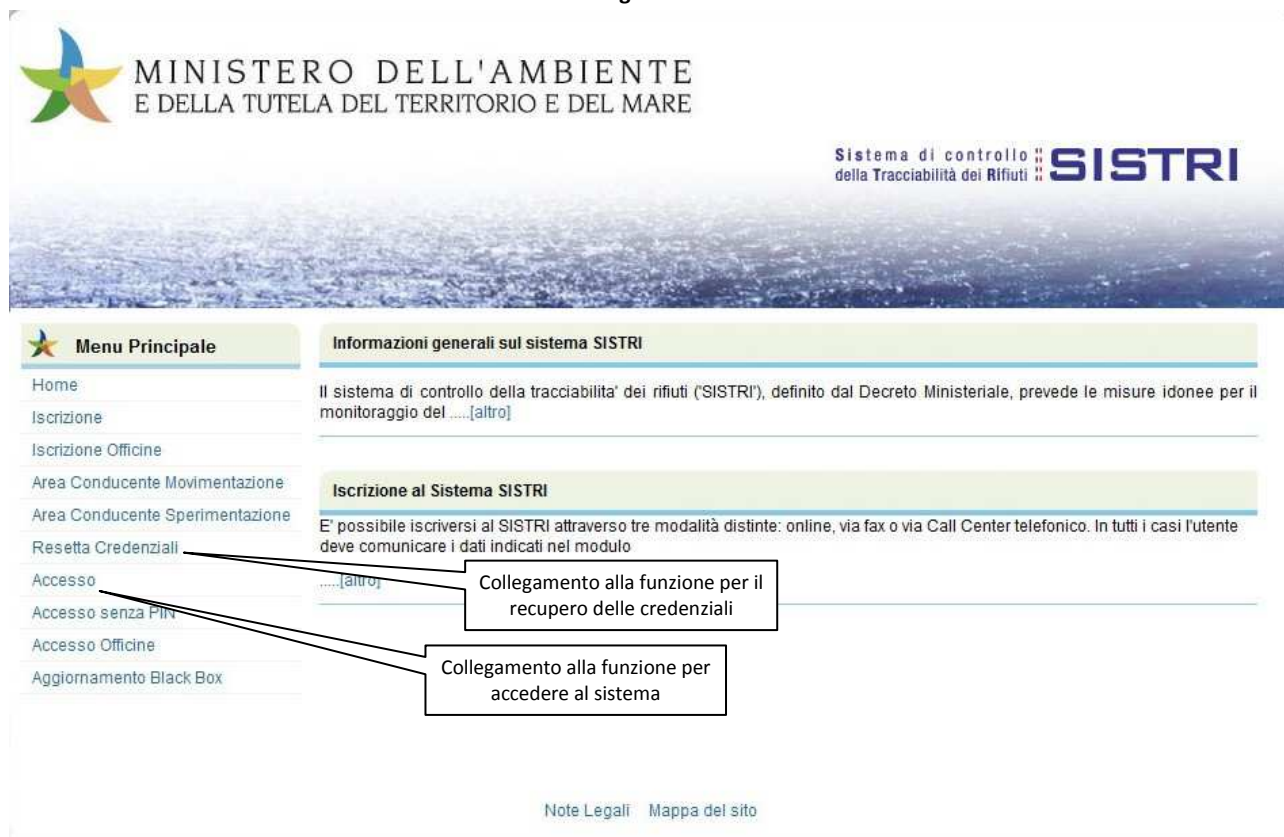
**Figura 13.**



Tramite il tasto “[Accedi al sistema](#)” (Figura 13) viene aperta la pagina principale di SISTRI (Figura 14).



**Figura 14.**



Alla sinistra compaiono i collegamenti per le funzioni di gestione dell'applicativo. In particolare la funzione [“Resetta credenziali”](#) mostra una maschera per il recupero delle credenziali nell'eventualità in cui siano state smarrite. Indicando opportunamente quali credenziali devono essere recuperate, la procedura consente il ripristino delle stesse (Figura 15).

**Figura 15.**

Questa sezione del portale SISTRI è destinata a tutti gli utenti che riscontrano difficoltà nella lettura delle credenziali che accompagnano il token.  
Indicare le credenziali leggibili.

Sono in possesso della UID	NO ▼
Sono in possesso della password	NO ▼
Sono in possesso del PUK	NO ▼
Sono in possesso del PIN	NO ▼

Se invece si procede con [“Accesso”](#), dopo la visualizzazione di una maschera di istruzioni per il login al SISTRI, la prima richiesta è quella del PIN o password principale, da indicare nell'apposita maschera (Figura 17) e successivamente, solo nel caso in cui il dispositivo sia intestato a più di un delegato (dispositivo multiutente), il nome utente (UID) del delegato che sta operando (Figura 18).

Figura 16.

**Istruzioni per effettuare correttamente il login al SISTRI:**

Quando viene visualizzata la finestra seguente, dove viene richiesto di inserire "Password principale per Sistri", è necessario inserire il numero associato al PIN che è riportato nella busta cieca consegnata con il dispositivo USB

Dettaglio di una busta cieca

INTERNO BUSTA

CODICE PRATICA  
RAGIONE SOCIALE  
NOME  
COGNOME  
CCIAA  
CITTA'  
INDIRIZZO  
S/N: XXXXXXXXXXXX

PIN: XXXXXXXX  
PUK: XXXXXXXX

PWD: X X X X X X X X X X  
UID: XXXXXXXXXXXXXXXX

Dopo avere inserito il PIN il sistema in automatico mostra la pagina di accesso come quella riportata qui sotto

MINISTERO DELL'AMBIENTE  
E DELLA TUTELA DEL TERRITORIO E DEL MARE

Sistema di controllo della Tracciabilità dei Rifiuti **SISTRI**

Maschera di autenticazione

Nome Utente:

Password:

Login

per accedere al sistema cliccare sul bottone "Accedi al sistema"

**Accedi al sistema**

Accesso all'area riservata

Per ulteriori informazioni sull'installazione del Dispositivo USB, è possibile scaricare il manuale al seguente Link:

[Guida Utilizzo del Dispositivo USB](#)

Figura 17.

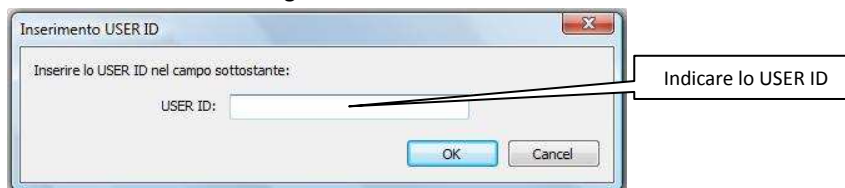
Inserimento PIN

PIN:

OK Annulla


Digitazione PIN

**Figura 18.**



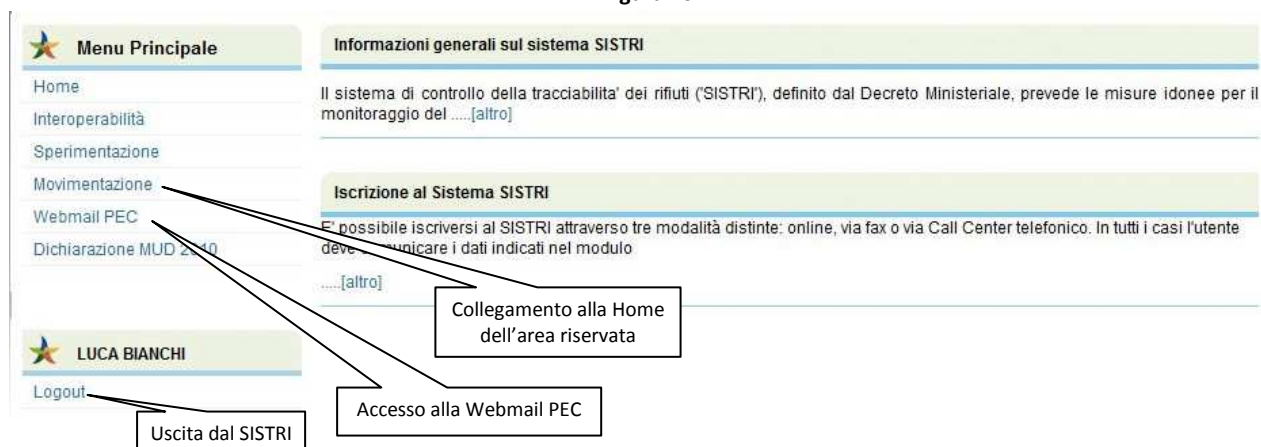
Vanno di seguito inseriti il nome utente (UID) e la password (PWD), così come indicati nella busta contenente le credenziali (Figura 19).

**Figura 19.**



Nella prima pagina compare il menù principale di accesso alle aree di movimentazione e Webmail PEC (Figura 20). L'opzione "[Interoperabilità](#)" consente di inviare al sistema una richiesta dei certificati necessari per operare in SISTRI tramite il proprio gestionale in condizione di interoperabilità.

**Figura 20.**





Tramite la voce di menù “[Movimentazione](#)” si passa all’elenco delle funzionalità relative al Registro Cronologico, alle Schede SISTRI e alla Gestione Trasporti (Figura 21). Le sezioni presenti in ciascuna area sono ripetute nei menù a tendina della barra di comando, che resta accessibile da ogni finestra per tutta la durata della sessione. I menù corrispondenti sono Registri Cronologici, Schede e Gestione Trasporti.

Figura 21.



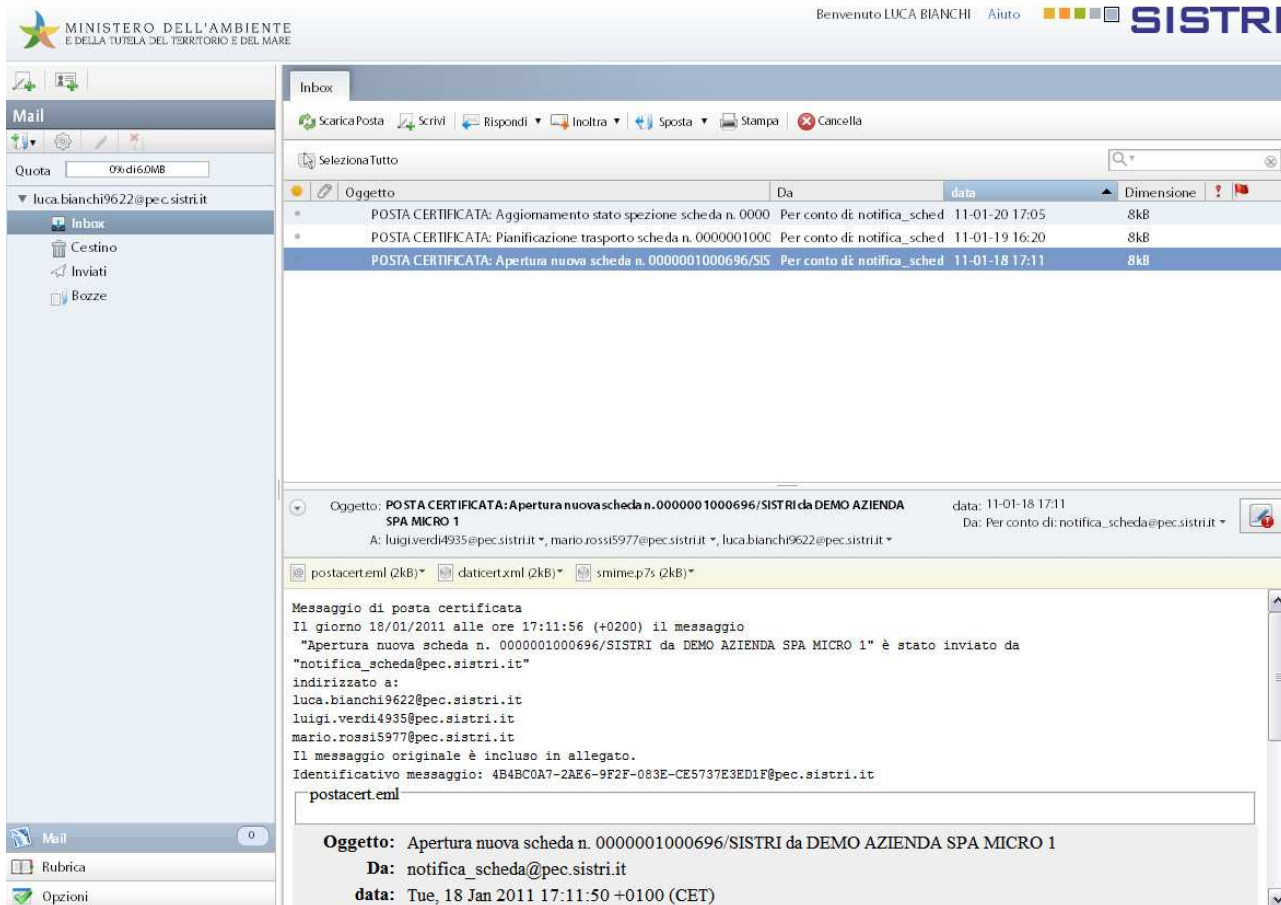
- L'Area Registro Cronologico consente la gestione delle Registrazioni di carico e scarico. Quest'area contiene le opzioni: “[Visualizza Registri](#)” per visualizzare i registri compilati, “[Nuova Registrazione Cronologica](#)” per creare una nuova Registrazione di carico/scarico, e “[Visualizza Registrazioni da Firmare](#)” per visualizzare le Registrazioni compilate che non sono state ancora firmate.
- L'Area Movimentazione permette la gestione delle Schede SISTRI, l'equivalente dei formulari. Quest'area contiene le opzioni: “[Visualizza schede](#)” per visualizzare le Schede di Movimentazione già compilate, “[Schede da collegare al registro](#)” per il collegamento delle Schede SISTRI alle operazioni di carico e scarico di riferimento, “[Compila schede SISTRI](#)” per crearne di nuove, “[Compila schede SISTRI per conto terzi](#)” per gestire Schede di altri soggetti non tenuti all'iscrizione al SISTRI e “[Moduli in bianco per Schede SISTRI](#)” per la compilazione manuale per gestire le fattispecie previste (Trasporto di rifiuti pericolosi prodotti da attività di manutenzione dal luogo di effettiva produzione all'unità locale competente; Art. 6, comma 4 del DM 17/12/2009 relativamente alla temporanea interruzione del SISTRI).



- L'Area Trasporti consente la gestione delle nuove funzionalità legate al trasporto e alle conferme delle attività effettuate dal conducente del mezzo. Quest'area contiene l'opzione "[Area Conducente](#)" per accedere alla sezione di competenza del conducente. Allo stato attuale, non solo il conducente, ma anche l'azienda di trasporto può inserire i dati richiesti.

Tramite la voce di menù "[Webmail PEC](#)" si accede invece alla casella di posta elettronica certificata associata all'Azienda per cui si opera (Figura 22), in cui ad esempio il Produttore riceve le comunicazioni di avvenuto smaltimento generate automaticamente dal sistema.

Figura 22.



---

Pagina 23



Nella parte superiore è presente la sezione “GESTIONE AZIENDA”;

**GESTIONE AZIENDA:**

- Modifica anagrafica
- Lista categorie associate
- Geolocalizzazione unità locale

nella quale sono presenti i collegamenti:

- “[Modifica Anagrafica](#)” (Descritto in seguito [Rif.3 - Modifica Anagrafica](#))
- “[Lista categorie associate](#)” (Descritto in seguito [Rif.4 - Lista Categorie associate](#))
- “[Geocodifica unità locale](#)” (Descritto in seguito [Rif. 5 - Geocodifica unità locale](#))

Nella parte centrale della maschera sono invece elencati i dati di riepilogo relativi all’Azienda, Rappresentante Legale, Sede Legale e Unità Locale presenti nell’archivio SISTRI;

Ragione sociale	Codice fiscale	Numero unità locali	Iscritta al registro imprese	Camera di commercio di iscrizione	Numero di iscrizione
DEMO-PRODUTTORE10	DIVERPR07H08H012	1	No		

**Dati identificativi rappresentante legale e sede legale:**

Nome	Cognome	Codice fiscale	Nome sede	Indirizzo	Civico	Cap	Regione	Provincia	Comune
FLIPPO	DEMO	DIVERPR07H08H012	LEGALE	VIA LUIGI RONZONI	25	00151	LAZIO	ROMA	ROMA

**Dati identificativi unità locale di appartenenza:**

Nome Sede	Indirizzo	Civico	Cap	Regione	Provincia	Comune
SEDE CENTRO DEMO-PRODUTTORE10	VIALE DEI COLLI PORTUENSI	200	00151	LAZIO	ROMA	ROMA



## Modifica Anagrafica

Selezionando dal menu GESTIONE PRATICA il collegamento “[Modifica Anagrafica](#)”, viene mostrata la maschera di Modifica Anagrafica, divisa in tre Schede principali **DATI GENERALI**, **UNITÀ LOCALE** e **CONFERMA LE TUE MODIFICHE**.

E' inoltre presente il collegamento **HOME** per tornare alla pagina principale di **GESTIONE PRATICA**

DELEGATOQUE.DEMO4822 [ESCI](#)

[HOME](#) FASCICOLO: TEL\_RM\_362453 TIPOLOGIA: AZIENDA AZIENDA: DEMO-PRODUTTORE10

[DATI GENERALI](#) [UNITA' LOCALI](#) [CONFERMA LE TUE MODIFICHE](#)

[DATI IDENTIFICATIVI](#) [RAPPRESENTANTE LEGALE](#) [PERSONA DA CONTATTARE](#) [SEDE LEGALE](#)

**DATI IDENTIFICATIVI**

Ragione Sociale(\*)

☐ Nessun Controllo Per Omocodia

Codice Fiscale(\*)

Numero Unità locali   
(Questo campo non è editabile perché viene calcolato automaticamente dal sistema)

Iscritta al registro imprese ☒

[Modifica](#)

(\*) i campi contrassegnati con asterisco sono obbligatori



## Scheda DATI GENERALI

Nella scheda **DATI GENERALI** sono presenti le seguenti schede di secondo livello nelle quali è possibile modificare i dati generali dell'Azienda.

- DATI IDENTIFICATIVI:

HOME   FASCICOLO: TEL_RM_362453   TIPOLOGIA: AZIENDA   AZIENDA: DEMO-PRODUTTOREID	
DATI GENERALI   UNITA LOCALI   CONFERMA LE TUE MODIFICHE	
DATI IDENTIFICATIVI   RAPPRESENTANTE LEGALE   PERSONA DA CONTATTARE   SEDE LEGALE	
<b>DATI IDENTIFICATIVI</b>	
Ragione Sociale(*)	DEMO-PRODUTTOREID
<input type="checkbox"/> Nessun Controllo Per Omocodia	
Codice Fiscale(*)	DMERPR07H08H501Z
Numero Unità locali	1 <small>(questo campo non è editabile perché viene calcolato automaticamente dal sistema)</small>
Iscritta al registro imprese	<input checked="" type="checkbox"/>
<a href="#">Modifica</a>	
<small>(*) i campi contrassegnati con asterisco sono obbligatori</small>	

- RAPPRESENTANTE LEGALE:

HOME   FASCICOLO: TEL_RM_362453   TIPOLOGIA: AZIENDA   AZIENDA: DEMO-PRODUTTOREID	
DATI GENERALI   UNITA LOCALI   CONFERMA LE TUE MODIFICHE	
DATI IDENTIFICATIVI   RAPPRESENTANTE LEGALE   PERSONA DA CONTATTARE   SEDE LEGALE	
<input type="checkbox"/> Nessun Controllo Per Omocodia	
Nome(*)	RLPROD
Cognome(*)	DEMO
Codice Fiscale(*)	DMERPR07H08H501Z
<a href="#">Modifica</a>	
<small>(*) i campi contrassegnati con asterisco sono obbligatori</small>	

- PERSONA DA CONTATTARE:

HOME   FASCICOLO: TEL_RM_362453   TIPOLOGIA: AZIENDA   AZIENDA: DEMO-PRODUTTOREID	
DATI GENERALI   UNITA LOCALI   CONFERMA LE TUE MODIFICHE	
DATI IDENTIFICATIVI   RAPPRESENTANTE LEGALE   PERSONA DA CONTATTARE   SEDE LEGALE	
<input type="checkbox"/> Nessun Controllo Per Omocodia	
Nome(*)	RLPROD
Cognome(*)	DEMO
Codice Fiscale(*)	DMERPR07H08H501Z
Indicare almeno una delle seguenti modalità di contatto se l'utente non è il rappresentante legale dell'azienda	
Telefono	069989899
Fax	060998989
E-Mail Personale	DEMO@MAIL.IT
<a href="#">Modifica</a>	
<small>(*) i campi contrassegnati con asterisco sono obbligatori</small>	



- SEDE LEGALE con le due schede di terzo livello

- SEDE LEGALE:

HOME | FASCICOLO: TEL\_RM\_362453 | TIPOLOGIA: AZIENDA | AZIENDA: DEMO-PRODUTTORE10

DATI GENERALI | UNITA LOCALI | CONFERMA LE TUE MODIFICHE

DATI IDENTIFICATIVI | RAPPRESENTANTE LEGALE | PERSONA DA CONTATTARE | SEDE LEGALE

SEDE LEGALE | TRASPORTO SU SEDE LEGALE

Nome Sede(\*) LEGALE

Indirizzo(\*) VIA LUIGI RONZONI

Civico(\*) 25

Cap(\*) 00151

Regione LAZIO

Provincia ROMA

Comune ROMA

[Modifica](#)

(\*) I campi contrassegnati con asterisco sono obbligatori

- TRASPORTO SU SEDE LEGALE

HOME | FASCICOLO: TEL\_RM\_362453 | TIPOLOGIA: AZIENDA | AZIENDA: DEMO-PRODUTTORE10

DATI GENERALI | UNITA LOCALI | CONFERMA LE TUE MODIFICHE

DATI IDENTIFICATIVI | RAPPRESENTANTE LEGALE | PERSONA DA CONTATTARE | SEDE LEGALE

SEDE LEGALE | TRASPORTO SU SEDE LEGALE

LEGALE - VIA LUIGI RONZONI IL 25 (ROMA)

[Nessuna record trovato](#)



## Scheda UNITÀ LOCALE

Nella scheda **UNITÀ LOCALE** sono presenti le Schede di secondo livello per modificare o aggiungere le Unità Locali dell'Azienda

- **LISTA UNITÀ:** (Descritto in Seguito [Rif 3.2.1 Unità Locali](#))

Nella scheda **LISTA UNITÀ** vengono mostrate le Unità Locali presenti nell'archivio SISTRI.

Selezionando il nome dell'Unità Locale di interesse vengono mostrate le schede di secondo livello **"NOME UNITÀ LOCALE"** (nell'esempio SEDE SMALTDUE CENTRO) e **DETTAGLI CATEGORIE**

Nella scheda **LISTA UNITÀ** è inoltre presente il collegamento **"Aggiungi Unità Locale"** con il quale è possibile aggiungere una nuova UNITÀ LOCALE e quindi le relative CATEGORIE e DELEGATI (Descritto in seguito [Rif 3.2.2 inserimento e modifica categorie e delegati](#))

DATI GENERALI

UNITA LOCALI

RICONTATTO

GESTIONE FASCICOLO

LISTA UNITA

Trovato un record

Nome Unità' locale	Indirizzo	Comune	Provincia	Regione	Unità' lavorative anno	Iscritta Registro Imprese	Attiva
SEDE SMALTDUE CENTRO	VIA GIACINTO VIOLA N.21	ROMA	ROMA	LAZIO	3	NO	SI
Rimuovi							
<div>&lt;&lt;&lt;&lt;&gt;&gt;&gt;&gt;</div> <div>1 di 1</div>							

- **"NOME UNITÀ LOCALE"** (Descritto in seguito [Rif 3.2.1 Modifica Unità Locali](#))

DATI GENERALI	UNITA LOCALE
SEDE SMALTDUE CENTRO	DETTAGLI CATEGORIE
Nome Sede(*)	SEDE SMALTDUE CENTRO
Indirizzo(*)	VIA GIACINTO VIOLA
Civico(*)	21
Cap(*)	00151
Regione	LAZIO
Provincia	ROMA
Comune	ROMA
Iscritta al registro imprese	<input type="checkbox"/>





- **DETTAGLIO CATEGORIE** (Descritto in Seguito [Rif 3.2.2 Inserimento e Modifica Categorie e Delegati](#))

LISTA UNITÀ   SEDE SMALTDUE CENTRO   DETTAGLI CATEGORIE									
SEDE SMALTDUE CENTRO - VIA GIACINTO VIOLA IL 21 (ROMA)									
Trovati 2 record									
Categoria	Descrizione	Attiva	Token Unico	Unita Operativa	Dispositivo Singolo Utente	Indice Raggruppamento	Rifiuti	Delegati	
	INCENERITO RI (D IO) (G INC)		SI				Rifiuto	Quantità in tonnellate/anno	Operativo
	CAT 1 SMALTDUE	SI	NO				Rifiuti Speciali Non Pericolosi		SI
	Rifiuti Categoria		NO				Fino a 1.000 tonnellate		SI
			1				Rifiuti Speciali Pericolosi		SI
							Fino a 1.000 tonnellate		SI
	IMPIANTI DI COMPOSTAGGIO E DI DIGESTIONE ANAEROBICA (R3) (GTMB)	SI	NO				Rifiuto	Quantità in tonnellate/anno	Operativo
	STAGING-SMALTDUE	SI	NO				Rifiuti Speciali Non Pericolosi		SI
	Rifiuti Categoria		NO				Fino a 1.000 tonnellate		SI
			1				Rifiuti Speciali Pericolosi		SI
							Fino a 1.000 tonnellate		SI
<< << >> >>									

### Inserimento e modifica delle Unità Locali

Selezionando la scheda UNITÀ LOCALI appare la seguente maschera:

HOME   FASCICOLO: TEL_RM_362453   TIPOLOGIA: AZIENDA   AZIENDA: DEMO-PRODUTTORE10							
DATI GENERALI   UNITÀ LOCALI   CONFERMA LE TUE MODIFICHE							
LISTA UNITÀ							
Trovato un record							
Nome Unità locale	Indirizzo	Comune	Provincia	Regione	Unità lavorative anno	Iscritta Registro Imprese	Operativa
SEDECENTRO DEMO-PRODUTTORE10	VIALE DEI COLLI PORTUENSI N.200	ROMA	ROMA	LAZIO	20	SI	SI
<< << >> >>							
Aggiungi unità locale							

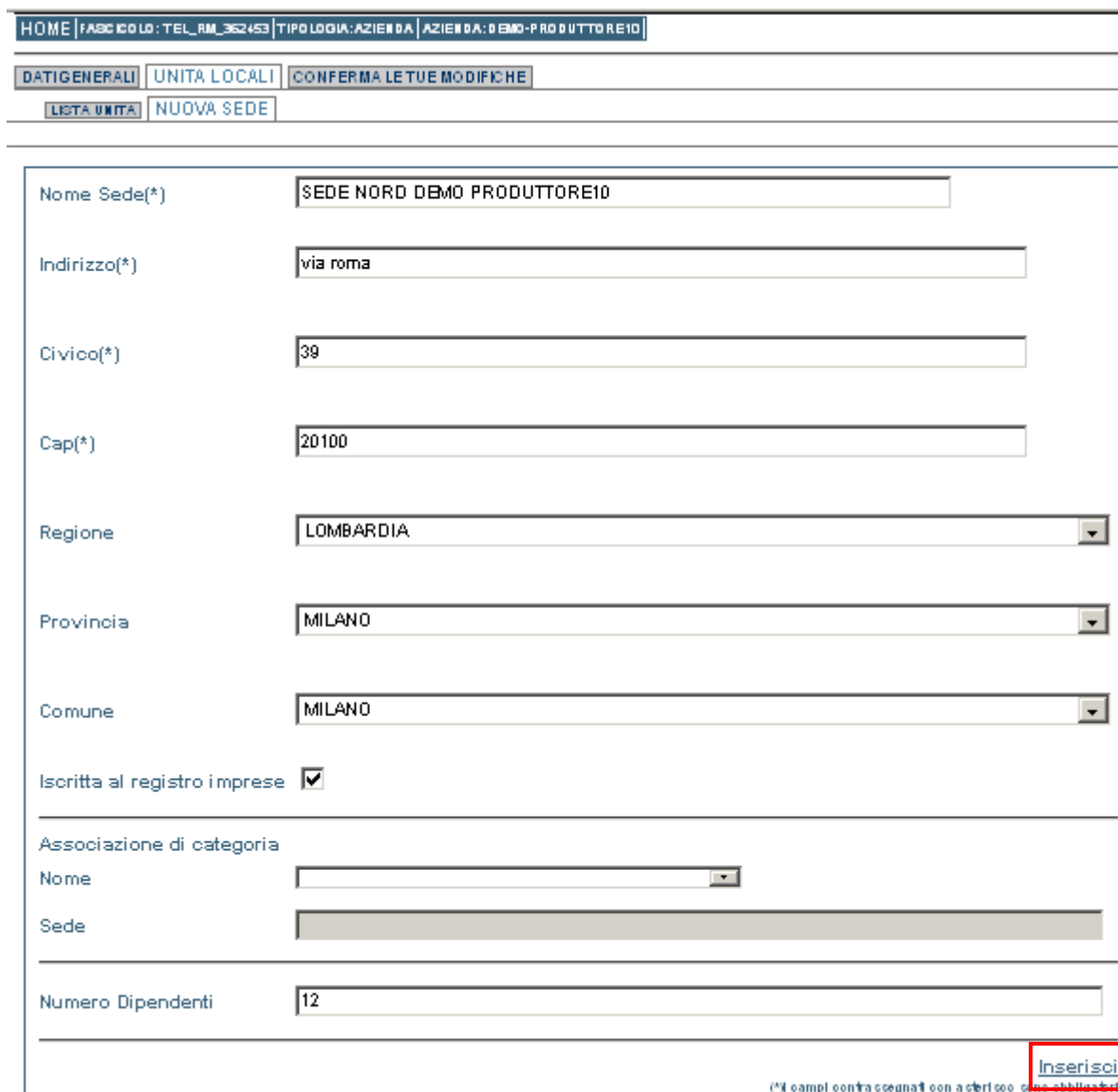
Nella quale è presente la lista delle Unità Locali e il collegamento “[Aggiungi unità locale](#)” per l’inserimento dei dati della/e unità locali dell’Azienda.

Per visualizzare i dettagli dell’Unità Locale selezionare il nome dell’Unità Locale di interesse (nell’esempio SEDECENTRO DEMO-PRODUTTORE10) .

NOTA: per le Unità Locali esistenti è possibile modificare esclusivamente i campi **NOME SEDE** e **NUMERO DIPENDENTI**, in quanto ogni cambio sede comporta la chiusura dell’Unità Locale, la riconsegna dei relativi dispositivi USB e l’apertura di una nuova Unità Locale con nuovi dispositivi USB.

Per la correzione di eventuali dati errati inseriti in fase di iscrizione è necessario contattare Contact Center SISTRI.

Per inserire una nuova Unità Locale selezionare il collegamento “[Aggiungi unità locale](#)” che mostrerà la seguente maschera:



HOME | FABBRICAZIONE: TEL\_RM\_352453 | TIPOLOGIA: AZIENDA | AZIENDA: DEMO-PRODUTTORE10

DATIGENERALI | UNITA LOCALI | CONFERMA LE TUE MODIFICHE

LISTA UNITA | **NUOVA SEDE**

Nome Sede(\*) SEDE NORD DEMO PRODUTTORE10

Indirizzo(\*) via roma

Civico(\*) 39

Cap(\*) 20100

Regione LOMBARDIA

Provincia MILANO

Comune MILANO

Iscritta al registro imprese ☒

Associazione di categoria

Nome

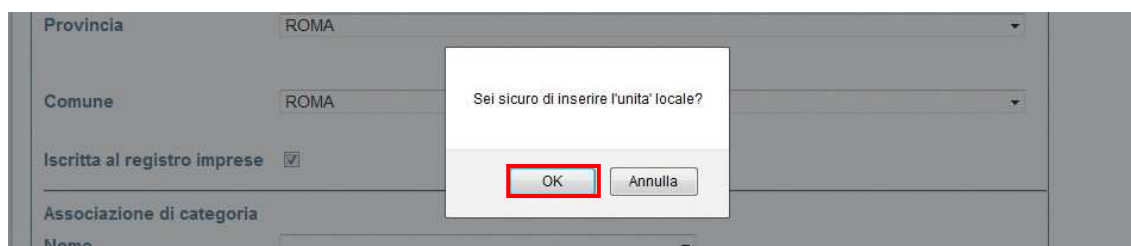
Sede

Numero Dipendenti 12

[Inserisci](#)

(\*) i campi contrassegnati con un asterisco sono obbligatori

Successivamente all’inserimento dei dati dell’Azienda mediante il collegamento “[Inserisci](#)” e dopo aver dato conferma mediante il tasto “[OK](#)”



Provincia ROMA

Comune ROMA

Iscritta al registro imprese ☒

Associazione di categoria

Nome

Sei sicuro di inserire l'unità locale?

[OK](#) [Annulla](#)

Si conclude la fase di inserimento dei dati anagrafici dell’Unità Locale.



Selezionando la Scheda DETAGLIO CATEGORIE dell'unità locale appena creata è possibile procedere con l'inserimento degli altri dati ad essa relativi (Descritto in seguito [Rif 3.2.2 Inserimento e Modifica delle Categorie e dei Delegati](#))

HOME | FASCICOLO: TEL\_RM\_362463 | TIPOLOGIA: AZIENDA | AZIENDA: DEMO-PRODUTTORE10

DATI GENERALI | UNITA LOCALI | CONFERMA LE TUE MODIFICHE

LISTA UNITA | SEDE NORD DEMO PRODUTTORE10 | **DETTAGLIO CATEGORIE**

Nome Sede(\*) SEDE NORD DEMO PRODUTTORE10

Indirizzo(\*) via roma

Civico(\*) 39

Qualora l'Azienda voglia inserire ulteriori **Unità Locali**, le operazioni di inserimento dei dati anagrafici dell'unità locale, di selezione delle categorie e di inserimento dei dati dei delegati dovrà esser ripetuta **tante volte quante sono le Unità Locali** selezionando sul collegamento "[Aggiungi unità locale](#)".

### Inserimento e Modifica delle Categorie e dei Delegati

Per inserire le Categorie delle Unità Locali occorre selezionare il collegamento corrispondente all'unità locale di interesse (Nell'esempio SEDE NORD DEMO PRODUTTORE10)

HOME | FASCICOLO: TEL\_RM\_362463 | TIPOLOGIA: AZIENDA | AZIENDA: DEMO-PRODUTTORE10

DATI GENERALI | **UNITA LOCALI** | CONFERMA LE TUE MODIFICHE

LISTA UNITA

**Trovati 2 record**

Nome Unità' locale	Indirizzo	Comune	Provincia	Regione	Unità' lavorative anno	Iscritta Registro Imprese	Operativa
<a href="#">SEDE CENTRO DEMO-PRODUTTORE10</a> Rimuovi	VIALE DEI COLLI PORTUENSI N.200	ROMA	ROMA	LAZIO	30	SI	SI
<b><a href="#">SEDE NORD DEMO PRODUTTORE10</a></b> Rimuovi	Via roma N.39	MILANO	MILANO	LOMBARDIA	12	SI	SI

<< < > >> >>>

[Aggiungi unità locale](#)

ed accedere alla maschera seguente



[HOME](#) | [FASCICOLO: TEL\\_RM\\_362463](#) | [TIPOLOGIA: AZIENDA](#) | [AZIENDA: DEMO-PRODUTTORE10](#)

[DATI GENERALI](#) | [UNITA LOCALI](#) | [CONFERMA LE TUE MODIFICHE](#)

[LISTA UNITA](#) | [SEDE NORD DEMO PRODUTTORE10](#) | [DETTAGLI CATEGORIE](#)

**SEDE NORD DEMO PRODUTTORE10 - via roma N. 39 (MILANO)**

**Nessuna record trovato**

[Aggiungi categoria](#)

Nella quale è presente il collegamento “[Aggiungi Categoria](#)” per l’inserimento della/e categorie dell’unità locale selezionata. La stessa maschera presenterà, nelle successive visualizzazioni, l’elenco delle categorie dell’unità locale precedentemente inserite.

Selezionando il collegamento suddetto viene presentata la seguente maschera

[DATI GENERALI](#) | [UNITA LOCALI](#) | [CONFERMA LE TUE MODIFICHE](#)

[LISTA UNITA](#) | [SEDE NORD DEMO PRODUTTORE10](#) | [DETTAGLI CATEGORIE](#) | [NUOVA CATEGORIA](#)

Descrizione(*)	<input type="text" value="CATEGORIA PRODUTTORE NORD"/>
Categoria(*)	<input type="text" value="PRODUTTORI-DETTENTORI RS"/>
Sottocategoria(*)	<input type="text" value="PRODUTTORI-DETTENTORI DI RIFIUTI SPECIALI"/>
	<input checked="" type="checkbox"/> Rifiuti Speciali Non Pericolosi <input type="text" value="Fino a 10 addetti"/>
	<input checked="" type="checkbox"/> Rifiuti Speciali Pericolosi <input type="text" value="Fino a 10 addetti"/>
Token Unico	<input checked="" type="checkbox"/>
Token Stabilimento	<input type="checkbox"/>
Token Su Categorie	<input type="text"/>
Token Singolo Utente	<input type="checkbox"/>

[Inserisci](#)

(\*) i campi contrassegnati con asterisco sono obbligatori

Terminato l’inserimento delle categorie dell’unità locale si procede al passo successivo selezionando il collegamento “[Inserisci](#)” si accede alla maschera per l’inserimento dei Delegati associati al dispositivo / dispositivi per ogni categoria dell’unità locale.



HOME | FASCICOLO: TEL\_RM\_362453 | TIPOLOGIA: AZIENDA | AZIENDA: DEMO-PRODUTTORE10

DATI GENERALI | **UNITA LOCALI** | CONFERMA LE TUE MODIFICHE

LISTA UNITA | SEDE NORD DEMO PRODUTTORE10 | **DETTAGLI CATEGORIE**

**SEDE NORD DEMO PRODUTTORE10 - via roma N. 39 (MILANO)**

Trovato un record

Categoria	Descrizione	Operativa	Token Unico	Rifiuti	Delegati														
			Unita Operativa																
			Dispositivo Singolo Utente																
			Indice Raggruppamento																
PRODUTTORI-DETTENTORI DI RIFIUTI SPECIALI (PDRS)	PRODUTTORI-DETTENTORI DI RIFIUTI SPECIALI (PDRS)	NO	SI	<table border="1"><thead><tr><th>Rifiuto</th><th>Numero di addetti per unità locale</th><th>Operativo</th></tr></thead><tbody><tr><td>Rifiuti Speciali Non Pericolosi</td><td>Fino a 10 addetti</td><td>SI</td></tr><tr><td>Rifiuti Speciali Pericolosi</td><td>Fino a 10 addetti</td><td>SI</td></tr></tbody></table>	Rifiuto	Numero di addetti per unità locale	Operativo	Rifiuti Speciali Non Pericolosi	Fino a 10 addetti	SI	Rifiuti Speciali Pericolosi	Fino a 10 addetti	SI	<table border="1"><thead><tr><th>Delegati</th><th>Operativo</th></tr></thead><tbody><tr><td><a href="#">Aggiungi Utente</a></td><td></td></tr></tbody></table>		Delegati	Operativo	<a href="#">Aggiungi Utente</a>	
	Rifiuto		Numero di addetti per unità locale		Operativo														
	Rifiuti Speciali Non Pericolosi		Fino a 10 addetti		SI														
	Rifiuti Speciali Pericolosi		Fino a 10 addetti		SI														
Delegati	Operativo																		
<a href="#">Aggiungi Utente</a>																			
CATEGORIA PRODUTTORE...																			
<a href="#">Rimuovi Categoria</a>																			

|<<<>>>|

[1 di 1](#)

[Aggiungi categoria](#)

Selezionando il collegamento “[Aggiungi Utente](#)” viene presentata la maschera nella quale devono essere inseriti i dati dei delegati indicati dall’Azienda.

1. Nell’esempio seguente viene inserito un delegato esistente, ovvero già indicato dall’Azienda per un’altra Unità Locale e quindi già presente nell’archivio: contrassegnando “Scegli un dipendente esistente” e selezionandolo dalla lista

HOME | FASCICOLO: TEL\_RM\_362453 | TIPOLOGIA: AZIENDA | AZIENDA: DEMO-PRODUTTORE10

DATI GENERALI | UNITA LOCALI | CONFERMA LE TUE MODIFICHE

LISTA UNITA | SEDE NORD DEMO PRODUTTORE10 | DETTAGLI CATEGORIE | **NUOVO DIPENDENTE**

☒ **Scegli un dipendente esistente** DELGATOUNO DEMO (Fax:0689787877 - Tel:0987787878 - Email: DELEGATOUNO@MAIL.IT)

☐ **Nessun Controllo Per Omocodia**

**Nome(\*)**

**Cognome(\*)**

**Codice Fiscale(\*)**

Indicare almeno una delle seguenti modalità di contatto se l'utente non è il rappresentante legale dell'azienda

**Telefono**

**Fax**

**E-Mail Personale**

La selezione dell’utente riproduce tutti i dati già inseriti nella scheda



HOME | FASCICOLO: TEL\_RM\_362453 | TIPOLOGIA: AZIENDA | AZIENDA: DEMO-PRODUTTORE10

DATI GENERALI | UNITA LOCALI | CONFERMA LE TUE MODIFICHE

LISTA UNITA | SEDE NORD DEMO PRODUTTORE 10 | DETTAGLI CATEGORIE | **DELEGATOUNO DEMO**

☐ Nessun Controllo Per Omocodia

Nome(\*) | DELGATOUNO

Cognome(\*) | DEMO

Codice Fiscale(\*) | DMEDGT07H08H501Z

Indicare almeno una delle seguenti modalità di contatto se l'utente non è il rappresentante legale dell'azienda

Telefono | 0689787877

Fax | 098778787898989

E-Mail Personale | DELEGATOUNO@MAIL.IT

**Modifica**

(\*) I campi contrassegnati con asterisco sono obbligatori

Mediante il collegamento "[Modifica](#)", e dopo aver dato conferma mediante il tasto "[OK](#)", i dati del delegato vengono salvati.

- Qualora si intenda, invece, inserire dei dati di un delegato non inseriti precedentemente si procede deselectando "Scegli un dipendente esistente" ed inserendo le informazioni richieste:

HOME | FASCICOLO: TEL\_RM\_362453 | TIPOLOGIA: AZIENDA | AZIENDA: DEMO-PRODUTTORE10

DATI GENERALI | UNITA LOCALI | CONFERMA LE TUE MODIFICHE

LISTA UNITA | SEDE NORD DEMO PRODUTTORE 10 | DETTAGLI CATEGORIE | **NUOVO DIPENDENTE**

☐ Scegli un dipendente  
esistente

RLPROD DEMO (Fax: - Tel: - Email: )

☐ Nessun Controllo Per Omocodia

Nome(\*) | DELEGATOTRE

Cognome(\*) | DEMO

Codice Fiscale(\*) | DMEPDT07H08H501D

Indicare almeno una delle seguenti modalità di contatto se l'utente non è il rappresentante legale dell'azienda

Telefono | 0787878787

Fax | 009909009

E-Mail Personale | PRODTRE@MAIL.IT

**Inserisci**

(\*) I campi contrassegnati con asterisco sono obbligatori

Mediante il collegamento "[Inserisci](#)" e dopo aver dato conferma mediante il tasto "[OK](#)" i dati del delegato vengono salvati.

In entrambi i casi, al termine dell'inserimento dei dati del delegato, viene visualizzata la maschera aggiornata di riepilogo dei delegati associati alla categoria.

[HOME](#) | [FASCICOLO: TEL\\_RM\\_362453](#) | [TIPOLOGIA: AZIENDA](#) | [AZIENDA: DEMO-PRODUTTORE10](#)

[DATI GENERALI](#) | [UNITA LOCALI](#) | [CONFERMA LE TUE MODIFICHE](#)

[LISTA UNITA](#) | [SEDE NORD DEMO PRODUTTORE 10](#) | [DETTAGLI CATEGORIE](#)

---

**SEDE NORD DEMO PRODUTTORE 10 - VIA ROMA N. 989 (MILANO)**

**Trovato un record**

Categoria	Descrizione	Operativa	Token Unico	Rifiuti	Delegati																	
			Unita Operativa Dispositivo Singolo Utente Indice Raggruppamento																			
PRODUTTORI-DETTENTORI RIS	<a href="#">PRODUTTORI-DETTENTORI DI RIFIUTI SPECIALI (PDRS)</a> CATEGORIA PRODUTTORE... <a href="#">Rimuovi Categoria</a>	NO	SI NO NO -1	<table border="1"> <thead> <tr> <th>Rifiuto</th> <th>Numero di addetti per unità locale</th> <th>Operativo</th> </tr> </thead> <tbody> <tr> <td>Rifiuti Speciali Non Pericolosi</td> <td>Fino a 10 addetti</td> <td>SI</td> </tr> <tr> <td>Rifiuti Speciali Pericolosi</td> <td>Fino a 10 addetti</td> <td>SI</td> </tr> </tbody> </table>	Rifiuto	Numero di addetti per unità locale	Operativo	Rifiuti Speciali Non Pericolosi	Fino a 10 addetti	SI	Rifiuti Speciali Pericolosi	Fino a 10 addetti	SI	<table border="1"> <thead> <tr> <th>Delegati</th> <th>Operativo</th> </tr> </thead> <tbody> <tr> <td> <a href="#">DELEGATO UNO DEMO</a>  <a href="#">Elimina</a> </td> <td>SI</td> </tr> <tr> <td> <a href="#">DELEGATO TRE DEMO</a>  <a href="#">Elimina</a> </td> <td>SI</td> </tr> <tr> <td><a href="#">Aggiungi Utente</a></td> <td></td> </tr> </tbody> </table>	Delegati	Operativo	<a href="#">DELEGATO UNO DEMO</a> <a href="#">Elimina</a>	SI	<a href="#">DELEGATO TRE DEMO</a> <a href="#">Elimina</a>	SI	<a href="#">Aggiungi Utente</a>	
Rifiuto	Numero di addetti per unità locale	Operativo																				
Rifiuti Speciali Non Pericolosi	Fino a 10 addetti	SI																				
Rifiuti Speciali Pericolosi	Fino a 10 addetti	SI																				
Delegati	Operativo																					
<a href="#">DELEGATO UNO DEMO</a> <a href="#">Elimina</a>	SI																					
<a href="#">DELEGATO TRE DEMO</a> <a href="#">Elimina</a>	SI																					
<a href="#">Aggiungi Utente</a>																						

<< < > >>
 1 di 1

[Aggiungi categoria](#)

Mediante il collegamento “[Aggiungi Utente](#)” si possono aggiungere gli altri delegati indicati dall’Azienda secondo le modalità appena descritte.

L’operazione descritta dovrà essere ripetuta fino al completamento dell’inserimento dei dati di tutti i delegati di ciascuna categoria dell’unità locale.

#### Scheda CONFERMA LE TUE MODIFICHE

La scheda contiene i collegamenti “[Verifica la fattibilità delle modifiche](#)” e “[Continua con le modifiche](#)”

[HOME](#) | [FASCICOLO: TEL\\_RM\\_362453](#) | [TIPOLOGIA: AZIENDA](#) | [AZIENDA: DEMO-PRODUTTORE10](#)

[DATI GENERALI](#) | [UNITA LOCALI](#) | [CONFERMA LE TUE MODIFICHE](#)

**CONFERMA MODIFICHE**

[Verifica la fattibilità delle modifiche](#)
[Continua con le modifiche](#)

Selezionare il collegamento “[Continua con le modifiche](#)” per tornare alla maschera principale di GESTIONE AZIENDA.

Selezionare il collegamento “[Verifica la fattibilità delle modifiche](#)” per verificare le modifiche effettuate alle SCHEDE presenti nei **DATI GENERALI** e **UNITÀ LOCALI** e quindi **confermare la scrittura dei dati nella Banca dati SISTRI** (Dettagli in seguito [Rif 3.3.1 - Modificare e confermare i dati](#)).

## Modificare i dati delle SCHEDE e CONFERMARE le modifiche

I campi delle SCHEDE sono **modificabili** in base ai ruoli dell'utente con il quale si è effettuato l'accesso a GESTIONE AZIENDA e in base allo stato di lavorazione della pratica.

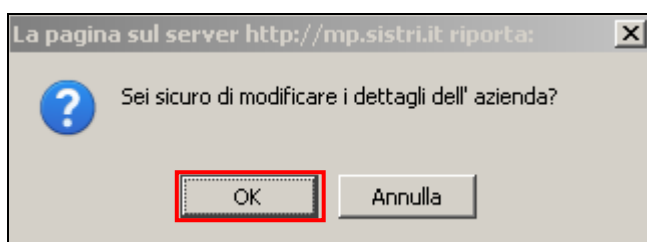
Ad esempio: se è in corso una modifica da parte di un DELEGATO dell'Azienda (o dal Contact Center SISTRI), le schede ed i campi oggetto della modifica non saranno editabili da un'ulteriore DELEGATO dell'azienda fino al termine della modifica del primo DELEGATO.

Per modificare e confermare le modifiche è quindi necessario:

- Accedere alla SCHEDA e alle SCHEDE di secondo e terzo livello di interesse (esempio: DATI GENERALI → PERSONA DA CONTATTARE);
- Inserire o modificare i dati esistenti di interesse;
- Selezionare il collegamento [“Modifica”](#) presente nella scheda;



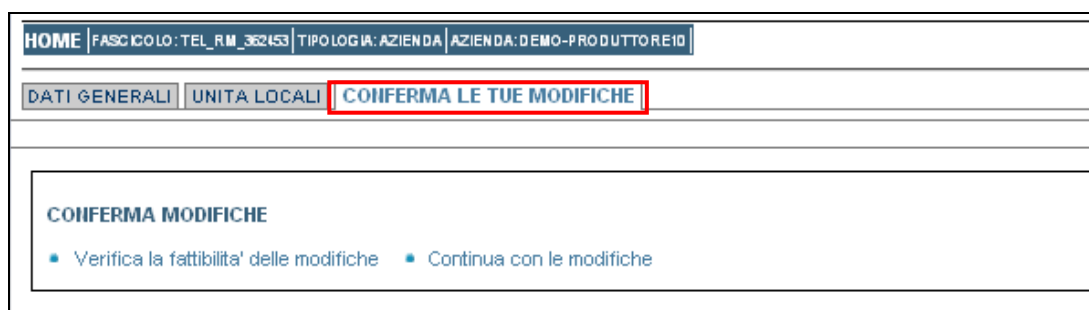
- Confermare di voler apportare le modifiche;



- Premere il tasto [“OK”](#);
- In alto a sinistra viene indicato l'esito della presa in carico della modifica da parte del sistema;

**Modifica effettuata con successo**

- Terminare le modifiche sulle SCHEDE di interesse, selezionare la SCHEDA CONFERMA LE TUE MODIFICHE;



- Selezionare il collegamento [“Verifica la fattibilità delle modifiche”](#)
- Se il controllo sulle modifiche richieste ha esito positivo vengono mostrati il messaggio “La pratica è valida”



HOME | FASCICOLO: TEL\_RM\_262453 | TIPOLOGIA: AZIENDA | AZIENDA: DEMO-PRODUTTORE10

DATI GENERALI | UNITA' LOCALI | **CONFERMA LE TUE MODIFICHE**

La pratica è valida

CONFERMA MODIFICHE:

- Visualizza Report PDF
- Firma e salva modifiche
- Annulla le modifiche

- e i seguenti collegamenti
  - “[Visualizza Report PDF](#)” con il quale è possibile salvare e visualizzare il PDF di riepilogo delle modifiche richieste e dei relativi costi;
  - “[Firma e salva le modifiche](#)” con il quale si confermano le modifiche: viene richiesto di inserire il PIN (e il nome utente nel caso di dispositivo multiutente)



- “[Annulla le modifiche](#)” con il quale si annullano tutte le modifiche effettuate

Nel caso si intenda firmare e salvare le modifiche occorre attendere la visualizzazione del messaggio di conferma dell’inserimento della pratica.



FASCICOLO: TEL\_RM\_362453 | TIPOLOGIA: AZIENDA | AZIENDA: DEMO-PRODUTTORE10

Pratica inserita con successo

#### GESTIONE AZIENDA:

- Modifica Anagrafica
- Lista Categorie Associate
- Geolocalizzazione Unità Locale

Ragione sociale	Codice fiscale	Numero unità locali	Iscritta al registro imprese	Camera di commercio di iscrizione	Numero di iscrizione
DEMO-PRODUTTORE10	DIMERPROTH08H501Z	1	No		

#### Dati identificativi rappresentante legale e sede legale:

Nome	Cognome	Codice fiscale	Nome sede	Indirizzo	Civico	Cap	Regione	Provincia	Comune
RLPROD	DEMO	DIMERPROTH08H501Z	LEGALE	VIA LUIGI RONZONI	25	00151	LAZIO	ROMA	ROMA

#### Dati identificativi unità locale di appartenenza:

Nome Sede	Indirizzo	Civico	Cap	Regione	Provincia	Comune
SEDE CENTRO DEMO-PRODUTTORE10	VIALE DEI COLLI PORTUENSI	200	00151	LAZIO	ROMA	ROMA

## Lista categorie associate

Selezionando dal menu "[GESTIONE PRATICA](#)" il collegamento "[Lista categoria associate](#)", viene mostrato il riepilogo delle Unità Locali di appartenenza, con il dettaglio delle Categorie, Tipologia di Rifiuto, e relativi Delegati di sede.



MINISTERO DELL'AMBIENTE  
E DELLA TUTELA DEL TERRITORIO E DEL MARE

Sistema di controllo  
della Tracciabilità dei Rifiuti **SISTRI**

DELEGATODUE.DEMO4822 [ESCI](#)

HOME | FASCICOLO: TEL\_RM\_362463 | TIPOLOGIA: AZIENDA | AZIENDA: DEMO-PRODUTTORE10

[DATI GENERALI](#) | [UNITA LOCALI](#) | [CONFERMA LE TUE MODIFICHE](#)

Lista categorie associate:

Sede SEDE CENTRO DEMO-PRODUTTORE10 - Utente DELEGATODUE.DEMO4822

Categoria	Descrizione	Operativa	Rifiuti			Delegati	
			Rifiuto	SI	Operativo	Delegato	Operativo
PRODUTTORE-DETTENTORI RG	PRODUTTORE-DETTENTORI DI RIFIUTI SPECIALI (PDRS)	SI	Rifiuti Speciali Non Pericolosi I	Fino a 10 anelli	SI	DELEGATO UNO DEMO	SI
			Rifiuti Speciali Pericolosi I	Fino a 10 anelli	SI	DELEGATO DUE DEMO	SI

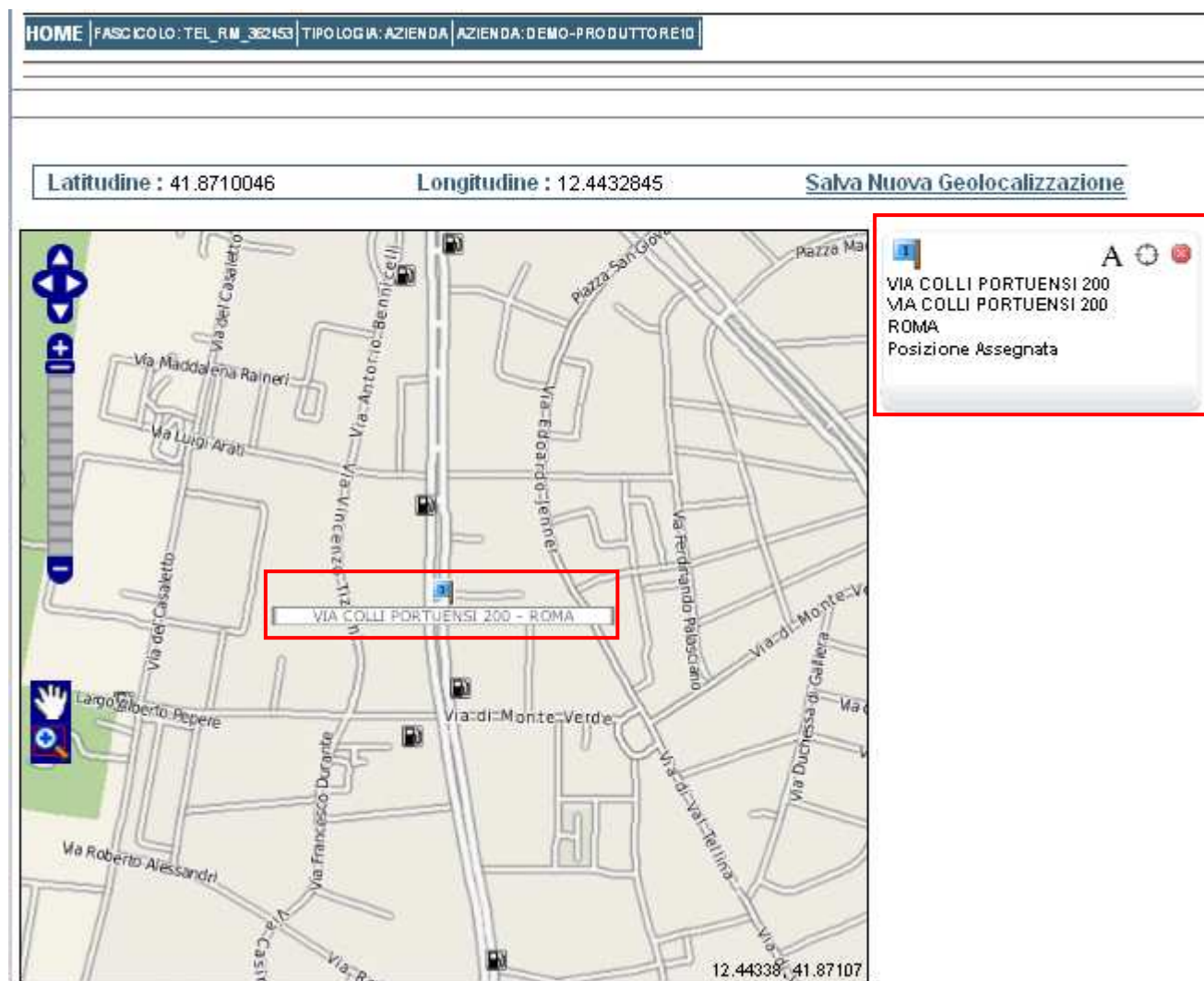


## Geocodifica unità locale

Selezionando dal menu "[GESTIONE PRATICA](#)" il collegamento "[Geocodifica della unità locale di appartenenza](#)", viene mostrata la geolocalizzazione delle Unità Locali di appartenenza.

Per visualizzare il posizionamento dell'Unità Locale di interesse sulla mappa selezionarla dal menu nella parte sinistra della maschera.

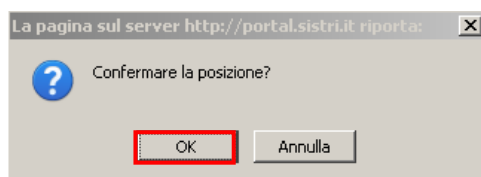
Nel caso di posizionamento non corretto dell'Unità Locale è possibile riposizionarla selezionandola con il tasto sinistro del mouse e rilasciandola nella posizione desiderata.



Terminato lo spostamento selezionare il collegamento in alto a sinistra "[Salva Nuova Geolocalizzazione](#)"

[Salva Nuova Geolocalizzazione](#)

Viene richiesto di confermare la nuova posizione



Premere "[OK](#)" per confermare la nuova posizione.

## COME SI APPLICANO LE PROCEDURE

### Descrizione

Il manuale operativo del SISTRI è lo strumento descrittivo delle procedure per la gestione informatica degli adempimenti ambientali per tutti i soggetti obbligati all'iscrizione al sistema ai sensi della normativa vigente. Per agevolare l'utilizzo del sistema da parte di ciascun operatore coinvolto, in questa sezione si intende mappare gli adempimenti della normativa ambientale nelle corrispondenti procedure SISTRI.

Ciascuna procedura si traduce in **azioni** sul sistema da parte di ciascun **attore** (es.: produttore, trasportatore, destinatario); tali **azioni** sono descritte in dettaglio nei paragrafi della guida utente di riferimento di ciascun attore e corrispondono ai passi che ciascuno è tenuto a compiere per realizzare i diagrammi di flusso generali riportati nel manuale operativo. Di conseguenza lo schema riporta nell'ordine:

1. Un numero progressivo di riferimento;
2. La definizione della casistica sottoposta a normativa ambientale;
3. L'elenco delle procedure del manuale operativo interessate;
4. La descrizione della casistica;
5. Le azioni dell'attore sul sistema SISTRI;
6. Il dettaglio delle categorie di iscrizione interessante.

Tutte le procedure sono state distinte in tre categorie:

1. **Procedure generali:** riguardano le procedure di maggiore interesse per ciascuna tipologia di attore, che ricoprono la maggioranza degli scenari operativi. **Nella presente guida solo elencate le procedure per il "Produttore"**, ovvero il "Produttore/Detentore di rifiuti speciali"; e anche per il "Produttore/Trasportatore" ovvero un Produttore che effettua il trasporto dei propri rifiuti ai sensi dell'art.212 comma 8 del D. Lgs. 152/2006 e s.m.i.

Nella tabella di interesse le relative procedure sono numerate con il prefisso **G**.

2. **Procedure particolari:** riguardano le eccezioni per ciascuna tipologia di attore, che possono verificarsi nei casi particolari quali ad esempio per il Produttore la movimentazione di rifiuti mediante utilizzo trasporto intermodale, piuttosto che accadimenti ed eccezioni che intervengono durante il processo di gestione dei rifiuti.

Nella tabella di interesse sono numerate con il prefisso **P**.

3. **Altre Procedure :** riguardano particolari sottocategorie del gruppo di appartenenza, ad esempio per quanto riguarda i produttori di rifiuti, ci sono i Comuni della Regione Campania.

Nella tabella di interesse sono numerate con il prefisso **A**.

Ad esempio lo *Schema 1. Produttore e trasportatore iscritti al SISTRI ( 1.a)* riporta il diagramma di flusso della procedura (1.a) *Produttore → trasportatore iscritti al SISTRI del Manuale Operativo*; da esso si evince che:

- la *Produzione di un rifiuto* comporta l'obbligo per il produttore di compilazione di una *Nuova registrazione di carico* nei tempi disciplinati dalla normativa ;
- la *Movimentazione del rifiuto* comporta l'obbligo della compilazione di una *Scheda SISTRI Area Movimentazione*.



*Schema 1. Produttore e trasportatore iscritti al SISTRI ( 1.a)*



## ***A chi è rivolta questa guida***

La presente guida è rivolta ai delegati iscritti nelle categorie per le quali il sistema consente l'utilizzo delle schede di tipo "Produttore / Detentore di Rifiuti Speciali", "Produttore / Trasportatore dei propri rifiuti" o "Comuni della Regione Campania". Queste categorie non sono solo quelle di tipo "produttore" ma anche quelle che corrispondono ad attività di raccolta o stoccaggio che, quindi, possono essere preliminari a successive movimentazioni. Di seguito l'elenco delle categorie di iscrizione destinatarie della presente guida:

- Produttori / Detentori di rifiuti speciali
- Comuni con meno di 5.000 abitanti produttori / detentori di rifiuti pericolosi
- Enti e imprese o imprenditori agricoli produttori / detentori di rifiuti pericolosi (fino a 400 kg./anno e fino a 10 addetti per Unità Locale)
- Trasportatori conto proprio (Iscritti all'Albo Nazionale Gestori Ambientali ai sensi dell'art. 212, comma 8, D.Lgs. 152/2006)
- Recuperatori / Smaltitori - attività di recupero R13
- Recuperatori / Smaltitori - attività di recupero R12
- Recuperatori / Smaltitori - attività di smaltimento D15
- Recuperatori / Smaltitori - attività di smaltimento D13
- Centro di Raccolta / Piattaforma
- Comuni della Regione Campania



## Procedure generali per i produttori iscritti

La tabella seguente sintetizza le azioni da compiere sul SISTRI nelle casistiche generali di interesse:

N.ro	Casistiche	Procedure interessate	Descrizione	Azioni del produttore (*)	Cat. Iscrizione (**)
<b>G1</b>	<b>Produzione del rifiuto:</b> <i>Nuova registrazione di carico</i>	<ul style="list-style-type: none"> <li>Prima apertura del registro cronologico</li> <li>Produttore → trasportatore iscritti al SISTRI</li> <li>Produttore/trasportatore che trasporta i propri rifiuti (prodotti presso la sede legale)</li> <li>Rifiuti prodotti in corso di attività di manutenzione e trasportati presso l'unità locale di riferimento (per deposito temporaneo)</li> </ul>	La produzione del rifiuto, per i soggetti obbligati, deve essere sempre annotata sul proprio registro. Nelle condizioni ordinarie, tale operazione è sempre preliminare alla movimentazione del rifiuto.	<b>1. Compilazione di una nuova Registrazione di carico</b> <b>2. Firma della Registrazione</b>	Produttore / Detentore di Rifiuti Speciali  Comuni con meno di 5.000 abitanti produttori / detentori di rifiuti pericolosi  Enti e imprese o imprenditori agricoli produttori / detentori di rifiuti pericolosi (fino a 400 kg./anno e fino a 10 addetti per Unità Locale)  Trasportatori conto proprio (Iscritti all'Albo Nazionale Gestori Ambientali ai sensi dell'art. 212, comma 8, D.Lgs. 152/2006)

N.ro	Casistiche	Procedure interessate	Descrizione	Azioni del produttore (*)	Cat. Iscrizione (**)
<b>G2</b>	<b>Produzione del rifiuto:</b> <i>Nuova registrazione di carico</i>	<ul style="list-style-type: none"> <li>Produttore/trasportatore che trasporta i propri rifiuti (prodotti presso sedi diverse dalla sede legale)</li> </ul>	Il rifiuto che si intende movimentare in qualità di trasportatore di propri rifiuti deve essere annotato nel corrispondente registro cronologico che è associato alla sede legale. Pertanto se il rifiuto è prodotto in altre sedi deve essere riportata la diversa collocazione. Come per G1, nelle condizioni ordinarie, tale operazione è sempre preliminare alla movimentazione del rifiuto.	<b>1. Compilazione di una nuova Registrazione di carico, con l'indicazione dell'indirizzo della sede presso la quale è collocato il rifiuto</b>  <b>2. Firma della Registrazione</b>	Produttore / Trasportatori conto proprio (Iscritti all'Albo Nazionale Gestori Ambientali ai sensi dell'art. 212, comma 8, D.Lgs. 152/2006)



N.ro	Casistiche	Procedure interessate	Descrizione	Azioni del produttore (*)	Cat. Iscrizione (**)
G3	<b>Movimentazione del rifiuto:</b> <i>Compilazione di una nuova Scheda SISTRI</i>	<ul style="list-style-type: none"><li>• Produttore → trasportatore iscritti al SISTRI</li><li>• Movimentazione dei rifiuti da impianti iscritti per le attività “R13”, “R12”, “D13”, “D15”, “Centro di Raccolta / Piattaforma di Conferimento”</li><li>• Rifiuti prodotti in corso di attività di manutenzione e trasportati presso l’unità locale di riferimento (per deposito temporaneo)</li></ul>	La movimentazione dei rifiuti può essere fatta, previa disponibilità del gestore e del trasportatore prescelti, per mezzo della compilazione della scheda SISTRI, area produttore. Possono essere movimentati rifiuti prodotti e registrati nel registro cronologico di tipo “Produttore / Detentore di rifiuti speciali”, ma anche rifiuti sottoposti ad operazioni intermedie (R13, R12, D13 e D15) quando devono essere spediti fuori dall’unità locale.	<b>1. Compilazione della Scheda SISTRI - Produttore</b> <b>2. Firma della Scheda SISTRI, per la sezione di competenza (Sezione “produttore”)</b>	Tutte, tranne “Comuni della Regione Campania”



N.ro	Casistiche	Procedure interessate	Descrizione	Azioni del produttore (*)	Cat. Iscrizione (**)
<b>G4</b>	<b>Consegna dei rifiuti al trasportatore:</b> <i>Registrazione di scarico e utilizzo dell'area conducente del produttore ("area conducente – presa in carico")</i>	<ul style="list-style-type: none"> <li>• Produttore → trasportatore iscritti al SISTRI (1.a)</li> <li>• Movimentazione dei rifiuti da impianti iscritti per le attività "R13", "R12", "D13", "D15", "Centro di Raccolta / Piattaforma di Conferimento"</li> <li>• Rifiuti prodotti in corso di attività di manutenzione e trasportati presso l'unità locale di riferimento (per deposito temporaneo)</li> <li>• Procedura di movimentazione nel trasporto transfrontaliero - Esportazione dei rifiuti verso l'estero tramite impresa di trasporto iscritta al SISTRI</li> </ul>	La presa in carico del rifiuto da parte del conducente per mezzo dell'"area conducente – presa in carico" deve essere preceduta dalla registrazione di scarico nel registro cronologico del produttore (quindi anche la registrazione di carico deve essere già stata effettuata).	<ol style="list-style-type: none"> <li>1. <b>Registrazione di Scarico mediante collegamento Scheda SISTRI al Registro Cronologico di competenza</b></li> <li>2. <b>Utilizzo Area Conducente – Presa in Carico per segnalazione presa in carico con inserimento del dispositivo USB del mezzo di trasporto.</b></li> <li>3. <b>Stampa della copia cartacea della scheda SISTRI (Stampa della Scheda SISTRI) e consegna al conducente dell'impresa di trasporto</b></li> </ol>	<p>Produttore / Detentore di Rifiuti Speciali</p> <p>Comuni con meno di 5.000 abitanti produttori / detentori di rifiuti pericolosi</p> <p>Tutte tranne "Comuni della Regione Campania"</p>



N.ro	Casistiche	Procedure interessate	Descrizione	Azioni del produttore (*)	Cat. Iscrizione (**)
G5	<b>Movimentazione dei propri rifiuti:</b> <i>Compilazione di una nuova Scheda SISTRI Area Movimentazione di tipo “produttore / trasportatore di propri rifiuti”</i>	<ul style="list-style-type: none"><li>• Produttore/trasportatore che trasporta i propri rifiuti pericolosi (prodotti presso la sede legale)</li><li>• Rifiuti prodotti in corso di attività di manutenzione e trasportati presso l’unità locale di riferimento ( deposito temporaneo presso la sede legale)</li></ul>	Lo stesso delegato inserisce sia i dati del rifiuto che del trasporto e firma un’unica scheda	<b>1. Compilazione della Scheda SISTRI – Produttore/Trasportatore di propri rifiuti.</b> <b>2. Firma della Scheda SISTRI, per la sezione di competenza</b>	Produttore / Trasportatori conto proprio (Iscritti all’Albo Nazionale Gestori Ambientali ai sensi dell’art. 212, comma 8, D.Lgs. 152/2006)



N.ro	Casistiche	Procedure interessate	Descrizione	Azioni del produttore (*)	Cat. Iscrizione (**)
<b>G6</b>	<b>Movimentazione dei propri rifiuti:</b> <i>Compilazione di una nuova Scheda SISTRI Area</i> <i>Movimentazione di tipo “produttore / trasportatore di propri rifiuti”</i>	<ul style="list-style-type: none"> <li>• Produttore/trasportatore che trasporta i propri rifiuti pericolosi (prodotti presso sede diversa dalla sede legale)</li> <li>• Rifiuti prodotti in corso di attività di manutenzione e trasportati presso l'unità locale di riferimento (deposito temporaneo presso sede diversa dalla sede legale)</li> <li>• Rifiuti prodotti da cantieri</li> <li>• Rifiuti prodotti dalle attività di manutenzione di infrastrutture a reti</li> </ul>	Lo stesso delegato inserisce sia i dati del rifiuto che del trasporto e firma un'unica scheda	<b>1. Compilazione della Scheda SISTRI – Produttore/Trasportatore di propri rifiuti con l' inserimento dell'indirizzo presso cui avviene la presa in carico da parte del mezzo di trasporto</b> <b>2. Firma della Scheda SISTRI</b>	Produttore / Trasportatori conto proprio (Iscritti all'Albo Nazionale Gestori Ambientali ai sensi dell'art. 212, comma 8, D.Lgs. 152/2006)



N.ro	Casistiche	Procedure interessate	Descrizione	Azioni del produttore (*)	Cat. Iscrizione (**)
G7	<b>Carico dei propri rifiuti sul mezzo di trasporto</b>	<ul style="list-style-type: none"><li>• Produttore/trasportatore che trasporta i propri rifiuti pericolosi (prodotti presso la sede legale)</li><li>• Rifiuti prodotti in corso di attività di manutenzione e trasportati presso l'unità locale di riferimento (deposito temporaneo presso la sede legale)</li></ul>	È la fase in cui il rifiuto viene caricato sul mezzo di trasporto.	<ol style="list-style-type: none"><li>1. <i>Inserimento della data e dell'ora di presa in carico successivamente al completamento delle operazioni di carico sul mezzo di trasporto accedendo alla sezione "dati viaggio"</i></li><li>2. <i>Utilizzo dell'Area Conducente ad <b>accesso pubblico</b> con l'inserimento del dispositivo USB del mezzo in un computer della azienda, prima dell'avvio del trasporto.</i></li><li>3. <i>Stampa della copia cartacea della scheda SISTRI prima dell'avvio del trasporto (<b>Stampa della Scheda SISTRI</b>)</i></li></ol>	Produttore / Trasportatori conto proprio (Iscritti all'Albo Nazionale Gestori Ambientali ai sensi dell'art. 212, comma 8, D.Lgs. 152/2006)





N.ro	Casistiche	Procedure interessate	Descrizione	Azioni del produttore (*)	Cat. Iscrizione (**)
<b>G8</b>	<b>Carico dei propri rifiuti sul mezzo di trasporto</b>	<ul style="list-style-type: none"> <li>• Produttore/trasportatore che trasporta i propri rifiuti pericolosi (prodotti presso sede diversa dalla sede legale)</li> <li>• Rifiuti prodotti in corso di attività di manutenzione e trasportati presso l'unità locale di riferimento (deposito temporaneo presso una sede diversa dalla sede legale)</li> <li>• Rifiuti prodotti da cantieri</li> <li>• Rifiuti prodotti dalle attività di manutenzione di infrastrutture a reti</li> </ul>	È la fase in cui il rifiuto viene caricato sul mezzo di trasporto giunto presso luogo in cui è depositato temporaneamente.	<ol style="list-style-type: none"> <li>1. Il conducente deve avere con se la copia cartacea della scheda SISTRI Area Movimentazione stampata precedentemente o avere la possibilità di effettuare la stampa della scheda PDF trasmessa dal delegato nel luogo in cui avviene la presa in carico (<b>Stampa della Scheda SISTRI</b>).</li> <li>2. Inserimento della data e dell'ora di presa in carico successivamente al completamento delle operazioni di carico sul mezzo di trasporto accedendo alla sezione "dati viaggio".</li> <li>3. Se possibile, inserimento del dispositivo associato alla black box nell'<b>area conducente ad accesso pubblico</b> prima dell'avvio del trasporto</li> </ol>	Produttore / Trasportatori conto proprio (Iscritti all'Albo Nazionale Gestori Ambientali ai sensi dell'art. 212, comma 8, D.Lgs. 152/2006)



N.ro	Casistiche	Procedure interessate	Descrizione	Azioni del produttore (*)	Cat. Iscrizione (**)
G9	<b>Consegna dei propri rifiuti all'impianto finale</b>	<ul style="list-style-type: none"><li>• Produttore/trasportatore che trasporta i propri rifiuti pericolosi</li><li>• Rifiuti prodotti in corso di attività di manutenzione e trasportati presso l'unità locale di riferimento (deposito temporaneo)</li><li>• Rifiuti prodotti in corso di attività di manutenzione (nel caso in cui si intenda movimentare i rifiuti direttamente verso l'impianto di gestione)</li><li>• Rifiuti prodotti da cantieri</li><li>• Rifiuti prodotti dalle attività di manutenzione di infrastrutture a reti</li></ul>	Dopo la consegna del rifiuto all'impianto di destinazione, il delegato dell'azienda che trasporta i propri rifiuti effettua la registrazione di scarico che collega la scheda SISTRI ai carichi movimentati	<ol style="list-style-type: none"><li>1. <b>Utilizzo dell'area conducente ad accesso pubblico da parte del conducente inserendo il dispositivo USB associato al mezzo di trasporto nel computer messo a disposizione dall'impianto.</b></li><li>2. <b>Registrazione di Scarico mediante collegamento Scheda SISTRI al Registro Cronologico a seguito dell'accettazione da parte dell'impianto finale.</b></li></ol>	Produttore / Trasportatori conto proprio (Iscritti all'Albo Nazionale Gestori Ambientali ai sensi dell'art. 212, comma 8, D.Lgs. 152/2006)



N.ro	Casistiche	Procedure interessate	Descrizione	Azioni del produttore (*)	Cat. Iscrizione (**)
<b>G10</b>	<b>Riconsegna della scheda cartacea al rientro in sede nel caso di trasporto di propri rifiuti</b>	<ul style="list-style-type: none"> <li>• Produttore/trasportatore che trasporta i propri rifiuti pericolosi</li> <li>• Rifiuti prodotti in corso di attività di manutenzione e trasportati presso l'unità locale di riferimento (deposito temporaneo)</li> <li>• Rifiuti prodotti in corso di attività di manutenzione (nel caso in cui si intenda movimentare i rifiuti direttamente verso l'impianto di gestione)</li> <li>• Rifiuti prodotti da cantieri</li> <li>• Rifiuti prodotti dalle attività di manutenzione di infrastrutture a reti</li> </ul>	Nel caso di produttori / trasportatori di propri rifiuti il delegato inserisce a sistema le eventuali annotazioni riportate dal conducente sulla scheda cartacea	1. <i>Modifica della Scheda SISTRI (<b>Gestione della Scheda SISTRI</b>) per inserimento note del conducente nel campo annotazioni.</i>	Produttore / Trasportatori conto proprio (Iscritti all'Albo Nazionale Gestori Ambientali ai sensi dell'art. 212, comma 8, D.Lgs. 152/2006)



<i>N.ro</i>	<i>Casistiche</i>	<i>Procedure interessate</i>	<i>Descrizione</i>	<i>Azioni del produttore (*)</i>	<i>Cat. Iscrizione (**)</i>
<b>G11</b>	<b>Conferimento all'impianto di destinazione senza Scheda SISTRI Area Movimentazione</b>	<ul style="list-style-type: none"><li>Flusso produttore – gestore senza trasporto</li></ul>	Per la gestione di un rifiuto senza l'intervento del trasportatore, la produzione del rifiuto deve essere annotata sul registro cronologico e, al momento dell'avvio all'impianto di recupero/smaltimento, occorre scaricare manualmente il rifiuto dal registro cronologico.	<b>1. Compilazione manuale di una registrazione di scarico (Compilazione di una nuova Registrazione di scarico)</b> <b>2. Firma della Registrazione</b>	Tutte tranne "Comuni della Regione Campania"



N.ro	Casistiche	Procedure interessate	Descrizione	Azioni del produttore (*)	Cat. Iscrizione (**)
<b>G12</b>	<b>Movimentazione del rifiuto respinto:</b> <i>Aggiornamento delle Registrazioni Cronologiche</i>	<ul style="list-style-type: none"> <li>Esito negativo della verifica analitica o respingimento del rifiuto per altri motivi</li> <li>Respingimento dei rifiuti e ritorno dei rifiuti respinti presso il Comune della Regione Campania</li> <li>Respingimento dei rifiuti provenienti da un Comune della Regione Campania e movimentazione del rifiuto respinto verso un secondo impianto</li> </ul>	A seguito del respingimento di una movimentazione è necessario aggiornare le registrazioni cronologiche collegate alla movimentazione.	<p>1. <i>Annullamento Registrazione Cronologica di scarico relativa alla scheda respinta o accettata parzialmente (<b>Annullamento della Registrazione di carico o scarico firmata</b>).</i></p> <p>2. <i>Annullamento Registrazioni Cronologiche di carico collegate alla registrazione di scarico appena annullata (<b>Annullamento della Registrazione di carico o scarico firmata</b>) o, in caso di registrazioni di carico parzialmente movimentate, modifica del dato sul peso in modo corrispondente alla quantità respinta (<b>Annullamento parziale della Registrazione di carico</b>).</i> <i>L'annullamento o il parziale annullamento devono esser sempre motivati mediante la compilazione del campo annotazioni</i></p> <p>3. <i>In caso di respingimento parziale, <b>compilazione di nuova registrazione di scarico</b>, relativa alla scheda parzialmente accettata, con quantità pari a quella accettata dal destinatario.</i></p>	Tutte

N.ro	Casistiche	Procedure interessate	Descrizione	Azioni del produttore (*)	Cat. Iscrizione (**)
<b>G13</b>	<b>Movimentazione del rifiuto respinto verso il soggetto che lo ha originato:</b> <i>Compilazione di una nuova Scheda SISTRI e rientro dei rifiuti</i>	<ul style="list-style-type: none"> <li>Esito negativo della verifica analitica o respingimento del rifiuto per altri motivi</li> <li>Respingimento dei rifiuti e ritorno dei rifiuti respinti presso il Comune della Regione Campania</li> </ul>	<p>Quando si intende riprendere indietro i rifiuti respinti è necessario creare un'apposita scheda in cui il produttore viene indicato anche come destinatario del rifiuto. All'arrivo del rifiuto, il delegato deve effettuare una nuova registrazione di carico (dopo che si è proceduto all'aggiornamento delle registrazioni cronologiche come indicato in G12)</p>	<ol style="list-style-type: none"> <li><b>1. Compilazione della Scheda SISTRI Area Movimentazione</b>, riportando la diversa collocazione del rifiuto e riportando le informazioni relative alla propria sede come destinatario non iscritto</li> <li><b>2. Firma della Scheda SISTRI</b></li> <li><i>al rientro dei rifiuti respinti, modifica della scheda con l'indicazione della data e ora di conclusione del processo (indicazione rientro rifiuti respinti)</i></li> <li><b>4. Compilazione di una nuova Registrazione di carico</b> corrispondente ai rifiuti rientrati</li> <li><b>5. Firma della Registrazione di carico</b></li> </ol>	Tutte



N.ro	Casistiche	Procedure interessate	Descrizione	Azioni del produttore (*)	Cat. Iscrizione (**)
<b>G14</b>	<b>Movimentazione del rifiuto respinto verso un secondo impianto: Compilazione di una nuova Scheda SISTRI</b>	<ul style="list-style-type: none"> <li>Esito negativo della verifica analitica o respingimento del rifiuto per altri motivi</li> <li>Respingimento dei rifiuti provenienti da un Comune della Regione Campania e movimentazione del rifiuto respinto verso un secondo impianto</li> </ul>	La movimentazione del rifiuto respinto verso altro impianto richiede che si effettui, preventivamente, una nuova registrazione di carico (dopo che si è proceduto all'aggiornamento delle registrazioni cronologiche come indicato in G12). La compilazione della scheda SISTRI è analoga al caso ordinario. Fa eccezione l'indicazione della reale posizione del rifiuto che, in questo caso, è quella dell'impianto di destinazione che ha effettuato il respingimento.	<b>1. Compilazione di una nuova Registrazione di carico con l'indicazione della diversa collocazione del rifiuto (che si trova presso l'impianto che lo ha respinto)</b> <b>2. Compilazione della Scheda SISTRI Area Movimentazione, riportando la diversa collocazione del rifiuto, i riferimenti del trasportatore e del nuovo destinatario</b> <b>3. Firma della scheda SISTRI</b>	Produttore / Detentore di Rifiuti Speciali  Comuni con meno di 5.000 abitanti produttori / detentori di rifiuti pericolosi  Tutte





N.ro	Casistiche	Procedure interessate	Descrizione	Azioni del produttore (*)	Cat. Iscrizione (**)
G15	Temporanea interruzione o non funzionamento del SISTRI	<ul style="list-style-type: none"><li>Assenza temporanea di connessione</li></ul>	E' opportuno avere sempre a disposizione un certo numero di moduli in bianco, per poter operare anche nei casi di temporanea indisponibilità del SISTRI	<ol style="list-style-type: none"><li>1. <i>Stampa di moduli in bianco per scheda SISTRI (Generazione Scheda SISTRI in bianco)</i></li><li>2. <i>Operatività con movimentazione off-line</i></li><li>3. <i>Ritorno connettività</i></li><li>4. <i>Riconciliazione schede SISTRI in bianco</i></li><li>5. <i>firma delle schede (Firma Scheda SISTRI)</i></li></ol>	Tutte

N.ro	Casistiche	Procedure interessate	Descrizione	Azioni del produttore (*)	Cat. Iscrizione (**)
G16	<b>Movimentazione del rifiuto in caso di temporanea indisponibilità della rete Internet o dei propri sistemi informatici</b>	<ul style="list-style-type: none"> <li>Assenza temporanea di connessione</li> </ul>	In questo si richiede al trasportatore prescelto la compilazione della propria scheda	<p>1. <i>Richiesta di compilazione conto terzi al soggetto successivo, per non bloccare operatività.</i></p> <p>2. <i>Appena possibile, modifica della scheda SISTRI area movimentazione compilata dal trasportatore, con inserimento nel campo annotazioni della motivazione della temporanea indisponibilità e firma (<b>Gestione della Scheda SISTRI</b>).</i></p>	Tutte



N.ro	Casistiche	Procedure interessate	Descrizione	Azioni del produttore (*)	Cat. Iscrizione (**)
G17	<b>Movimentazione del rifiuto in caso di temporanea indisponibilità della rete Internet o dei sistemi informatici del trasportatore</b>	<ul style="list-style-type: none"><li>Assenza temporanea di connessione</li></ul>	In questo caso il trasportatore (o l'impianto nel caso del produttore / trasportatore di propri rifiuti) richiede al produttore la compilazione della propria scheda	<ol style="list-style-type: none"><li><b>1. Compilazione della scheda per conto del soggetto successivo (Compilazione Scheda SISTRI per conto terzi)</b></li><li><b>2. Firma della scheda SISTRI</b></li></ol>	Tutte

(\*) in grassetto i nomi dei paragrafi che spiegano come effettuare l'azione.

(\*\*) la voce "tutte" indica tutte le categorie di iscrizione a cui è rivolta la guida.

### Casi particolari

N.ro	Casistiche	Procedure interessate	Descrizione	Azioni del produttore (*)	Cat. Iscrizione (**)
<b>P1</b>	<b>Movimentazione rifiuto mediante utilizzo trasporto intermodale:</b> <i>Compilazione Scheda SISTRI Area Movimentazione</i>	<ul style="list-style-type: none"> <li>Intermodale</li> <li>Trasporto rifiuti nella laguna di Venezia</li> </ul>	Il produttore deve compilare una scheda di movimentazione specificando l'intera filiera intermodale, nel corretto ordine di successione	<b>1. Effettua la compilazione di una nuova Scheda SISTRI Area Movimentazione impostando l'intera filiera intermodale (Compilazione della Scheda SISTRI Area Movimentazione)</b> <b>2. Firma della scheda SISTRI</b>	Tutte



N.ro	Casistiche	Procedure interessate	Descrizione	Azioni del produttore (*)	Cat. Iscrizione (**)
<b>P2</b>	<b>Esportazione dei rifiuti verso l'estero: Compilazione Scheda SISTRI Area Movimentazione</b>	<ul style="list-style-type: none"> <li>Procedura di movimentazione nel trasporto transfrontaliero - Esportazione dei rifiuti verso l'estero tramite impresa di trasporto iscritta al SISTRI</li> <li>Procedura di movimentazione nel trasporto transfrontaliero - Esportazione dei rifiuti verso l'estero tramite impresa di trasporto estera non iscritta al SISTRI</li> </ul>	Nel caso di spedizione dei rifiuti all'estero il produttore deve comunque compilare la scheda SISTRI Area Movimentazione ed inviare in formato PDF, a seconda dei casi, l'allegato VII o il documento di movimento. L'allegato VII viene inviato subito, mentre il documento di movimento (allegato IB) viene inviato dopo la conclusione della movimentazione, una volta restituito dall'impianto di destinazione.	<b>1. Compilazione della Scheda SISTRI Area Movimentazione con indicazione dati trasporto transfrontaliero (upload dell'allegato VII in formato PDF se previsto dal citato regolamento).</b> <b>2. Firma della scheda SISTRI</b> <b>3. Upload del documento di movimento restituito dall'impianto di destinazione quando previsto dal Regolamento CE n°1013/2006</b>	Tutte tranne "Produttore / Trasportatore dei propri rifiuti"



N.ro	Casistiche	Procedure interessate	Descrizione	Azioni del produttore (*)	Cat. Iscrizione (**)
<b>P3</b>	<b>Produzione del rifiuto fuori unità locale: Nuova registrazione di carico</b>	<ul style="list-style-type: none"> <li>Rifiuti prodotti da cantieri</li> <li>Rifiuti prodotti dalle attività di manutenzione di infrastrutture a reti</li> </ul>	La produzione del rifiuto, per i soggetti obbligati, deve essere sempre annotata sul proprio registro. Nelle condizioni ordinarie, tale operazione è sempre preliminare alla movimentazione del rifiuto.	<b>1. Compilazione di una nuova Registrazione di carico riportando i dati comunicati relativi al rifiuto e l'indirizzo del luogo di produzione o detenzione.</b> <b>2. Firma della Registrazione</b>	Produttori / Detentori di rifiuti speciali  Comuni con meno di 5.000 abitanti produttori / detentori di rifiuti pericolosi  Enti e imprese o imprenditori agricoli produttori / detentori di rifiuti pericolosi (fino a 400 kg./anno e fino a 10 addetti per Unità Locale)



N.ro	Casistiche	Procedure interessate	Descrizione	Azioni del produttore (*)	Cat. Iscrizione (**)
P4	<b>Movimentazione rifiuti prodotti in corso di attività di manutenzione</b>	<ul style="list-style-type: none"> <li>Autospurgo e manutenzioni di reti fognarie - caso in cui l'azienda di autospurgo sia anche iscritta come produttore/detentore di rifiuti speciali</li> </ul>	Nel caso di attività di autospurgo, viene utilizzata una scheda in bianco per consentire all'operatore /trasportatore di annotare le informazioni sul rifiuto via via che vengono effettuate le attività manutentive. terminate queste attività e prima di avviare il trasporto verso l'impianto di trattamento, l'operatore/trasportatore comunica i dati sul rifiuto al delegato che, a sua volta, accede al sistema, effettua una nuova registrazione di carico e compila la scheda SISTRI Area Movimentazione	<ol style="list-style-type: none"> <li>1. <b>Stampa di una scheda SISTRI in bianco per le attività di autospurgo associate allo stesso trasporto e successiva consegna all'operatore / trasportatore (<b>Generazione Scheda SISTRI in bianco</b>).</b></li> <li>2. <b>Compilazione di una nuova Registrazione di carico</b> relativa alla somma dei rifiuti prodotti durante il giro di manutenzione con l'indicazione del luogo di partenza del trasporto.</li> <li>3. <b>Firma della registrazione</b></li> <li>4. <b>Riconciliazione della scheda SISTRI in bianco</b> precedentemente consegnata all'operatore / trasportatore, per riportare sul sistema i dati annotati sul cartaceo.</li> <li>5. <b>Firma della scheda SISTRI</b></li> <li>6. Eventuale compilazione della scheda per conto del delegato iscritto nell'attività di trasporto (<b>compilazione della scheda SISTRI per conto terzi</b>)</li> <li>7. <b>Firma della scheda SISTRI</b></li> <li>8. <b>Registrazione di scarico mediante Collegamento Scheda SISTRI Area Movimentazione al Registro Cronologico;</b></li> <li>9. <b>Firma della registrazione di scarico</b></li> </ol>	Produttori / Detentori di rifiuti speciali



N.ro	Casistiche	Procedure interessate	Descrizione	Azioni del produttore (*)	Cat. Iscrizione (**)
P5	<b>Movimentazione rifiuti prodotti in corso di attività di manutenzione</b>	<ul style="list-style-type: none"> <li>Rifiuti prodotti in corso di attività di manutenzione nel caso in cui si intenda movimentare i rifiuti direttamente verso l'impianto di gestione</li> </ul>	Al termine dell'attività manutentiva, l'operatore comunica i dati sul rifiuto al delegato che, a sua volta, accede al sistema, effettua una nuova registrazione di carico e compila la scheda SISTRI Area Movimentazione.	<ol style="list-style-type: none"> <li><b>1. Compilazione di una nuova Registrazione di carico riportando l'indirizzo del sito di manutenzione come luogo di effettiva collocazione del rifiuto;</b></li> <li><b>2. Firma della registrazione</b></li> <li><b>3. Compilazione della Scheda SISTRI - Produttore che riporta l'indirizzo del sito di manutenzione quale luogo di partenza.</b></li> <li><b>4. Firma della Scheda SISTRI</b></li> <li><b>5. Dopo la presa in carico del trasportatore nuova Registrazione di scarico mediante Collegamento Scheda SISTRI Area Movimentazione al Registro Cronologico;</b></li> <li><b>6. Firma della Registrazione di scarico</b></li> </ol>	<p>Produttori / Detentori di rifiuti speciali</p> <p>Comuni con meno di 5.000 abitanti produttori / detentori di rifiuti pericolosi</p> <p>Enti e imprese o imprenditori agricoli produttori / detentori di rifiuti pericolosi (fino a 400 kg./anno e fino a 10 addetti per Unità Locale)</p>



N.ro	Casistiche	Procedure interessate	Descrizione	Azioni del produttore (*)	Cat. Iscrizione (**)
P6	<b>Movimentazione rifiuti prodotti in corso di attività di manutenzione</b>	<ul style="list-style-type: none"> <li>Rifiuti prodotti in corso di attività di manutenzione nel caso in cui si intenda movimentare i rifiuti direttamente verso l'impianto di gestione con mezzi autorizzati al trasporto di propri rifiuti (art 212, comma 8 D.Lgs 152/2006 ssmm)</li> </ul>	Al termine dell'attività manutentiva, l'operatore comunica i dati sul rifiuto al delegato che, a sua volta, accede al sistema, effettua una nuova registrazione di carico e compila la scheda SISTRI Area Movimentazione.	<ol style="list-style-type: none"> <li><b>1. Compilazione di una nuova Registrazione di carico riportando l'indirizzo del sito di manutenzione come luogo di effettiva collocazione del rifiuto;</b></li> <li><b>2. Firma della registrazione</b></li> <li><b>3. Compilazione Scheda SISTRI - Produttore/Trasportatore di propri rifiuti con l'indicazione dell'indirizzo del sito di manutenzione quale luogo di partenza.</b></li> <li><b>4. Firma della Scheda SISTRI</b></li> <li><b>5. Dopo il completamento delle operazioni di carico sul mezzo di trasporto, inserimento data e ora di presa in carico accedendo alla sezione "dati viaggio"</b></li> </ol>	<p>Produttori / Detentori di rifiuti speciali</p> <p>Comuni con meno di 5.000 abitanti produttori / detentori di rifiuti pericolosi</p> <p>Enti e imprese o imprenditori agricoli produttori / detentori di rifiuti pericolosi (fino a 400 kg./anno e fino a 10 addetti per Unità Locale)</p>

N.ro	Casistiche	Procedure interessate	Descrizione	Azioni del produttore (*)	Cat. Iscrizione (**)
<b>P7</b>	<b>Movimentazione dei rifiuti prodotti fuori unità locale:</b> <i>Compilazione di una nuova Scheda SISTRI</i>	<ul style="list-style-type: none"> <li>Rifiuti prodotti da cantieri</li> <li>Rifiuti prodotti dalle attività di manutenzione di infrastrutture a reti;</li> </ul>	La compilazione della Scheda SISTRI Area Movimentazione deve essere effettuata dal delegato presente presso l'unità locale iscritta di riferimento.	<b>1. Compilazione della Scheda SISTRI Area Movimentazione con l'indicazione dell'indirizzo in cui avviene la presa in consegna del rifiuto.</b> <b>2. Firma della Scheda SISTRI</b>	Produttori / Detentori di rifiuti speciali  Comuni con meno di 5.000 abitanti produttori / detentori di rifiuti pericolosi  Enti e imprese o imprenditori agricoli produttori / detentori di rifiuti pericolosi (fino a 400 kg./anno e fino a 10 addetti per Unità Locale)



N.ro	Casistiche	Procedure interessate	Descrizione	Azioni del produttore (*)	Cat. Iscrizione (**)
P8	<b>Movimentazione dei fanghi destinati allo spandimento in agricoltura: Compilazione di una nuova Scheda SISTRI</b>	<ul style="list-style-type: none"><li>Gestione fanghi destinati allo spandimento in agricoltura</li></ul>	In generale, il luogo in cui viene eseguita l'operazione R10 (e verso cui devono essere spediti i rifiuti) è diversa dall'unità locale dell'impianto che risulta autorizzato a questa attività.	<p>1. <b>Compilazione della Scheda SISTRI Area Movimentazione</b> con indicazione del destinatario iscritto con la categoria "R10" ("Trattamento in ambiente terrestre a beneficio dell'agricoltura o dell'ecologia") e l'indicazione nel campo annotazioni del luogo fisico in cui viene effettuato il recupero dei fanghi.</p> <p>2. <b>Firma della scheda SISTRI</b></p>	Tutte, tranne "Comuni della Regione Campania"



N.ro	Casistiche	Procedure interessate	Descrizione	Azioni del produttore (*)	Cat. Iscrizione (**)
P9	<b>Movimentazione dei rifiuti urbani in uscita da impianti comunali o intercomunali che effettuano, in regime di autorizzazione, unicamente operazioni di messa in riserva R13 e/o deposito preliminare D15</b>	<ul style="list-style-type: none"> <li>Movimentazione dei rifiuti urbani in uscita da impianti comunali o intercomunali che effettuano, in regime di autorizzazione, unicamente operazioni di messa in riserva R13 e/o deposito preliminare D15</li> </ul>	In questa casistica viene emessa una Scheda per la movimentazione di rifiuti in cui il produttore e il destinatario sono iscritti mentre il trasportatore non è iscritto, in quanto indicato per il trasporto dei rifiuti urbani, attività per la quale, al di fuori della regione Campania, non è prevista l'iscrizione al SISTRI	<p>3. <b>Compilazione della Scheda SISTRI Area Movimentazione</b> con l'inserimento dell'azienda di trasporto come soggetto non iscritto</p> <p>4. <b>Firma della scheda SISTRI</b></p> <p>5. <b>Compilazione della scheda del trasportatore con indicazione della targa nel campo "annotazioni" della sezione "trasporto" (Compilazione Scheda SISTRI per conto terzi)</b></p> <p>6. <b>Firma della scheda SISTRI</b></p> <p>7. <b>Inserimento della data e ora di presa in carico del rifiuto da parte del trasportatore accedendo alla sezione "Dati Viaggio" della scheda Trasportatore.</b></p> <p>8. <b>Registrazione di scarico mediante Collegamento Scheda SISTRI Area Movimentazione al Registro Cronologico</b></p> <p>9. <b>Stampa di due copie cartacee in fase di carico del rifiuto da parte del conducente (Stampa della Scheda SISTRI)</b></p>	Centro di Raccolta / Piattaforma



N.ro	Casistiche	Procedure interessate	Descrizione	Azioni del produttore (*)	Cat. Iscrizione (**)
<b>P10</b>	<b>Consegna dei rifiuti al trasportatore:</b> <i>Presa in carico dei rifiuti da parte dell'azienda di trasporto</i>	<ul style="list-style-type: none"> <li>Rifiuti prodotti da cantieri</li> <li>Rifiuti prodotti dalle attività di manutenzione di infrastrutture a reti</li> </ul>	In questi casi la presa in carico da parte del trasportatore non può avvenire con l'utilizzo congiunto del dispositivo USB associato alla black box e del dispositivo del delegato produttore. Rimane tuttavia l'obbligo di effettuare le registrazioni cronologiche di carico relative al quantitativo da movimentare prima della presa in carico da parte del trasportatore.	<ol style="list-style-type: none"> <li><i>Il conducente deve avere con se e le copie cartacee della scheda SISTRI Area Movimentazione stampate precedentemente o avere la possibilità di effettuare la stampa della scheda PDF trasmessa dal delegato nel luogo in cui avviene la presa in carico (<b>Stampa della Scheda SISTRI</b>).</i></li> <li><i>Se possibile, viene messo a disposizione un computer per consentire al conducente l'utilizzo dell'area conducente ad accesso pubblico.</i></li> <li><i>Dopo la presa in carico da parte del mezzo di trasporto, il delegato dell'unità locale competente effettua la <b>Registrazione di scarico mediante collegamento scheda SISTRI al registro Cronologico</b>.</i></li> <li><i><b>Firma la registrazione di scarico</b></i></li> </ol>	<p>Produttori / Detentori di rifiuti speciali</p> <p>Comuni con meno di 5.000 abitanti produttori / detentori di rifiuti pericolosi</p> <p>Enti e imprese o imprenditori agricoli produttori / detentori di rifiuti pericolosi (fino a 400 kg./anno e fino a 10 addetti per Unità Locale)</p>



N.ro	Casistiche	Procedure interessate	Descrizione	Azioni del produttore (*)	Cat. Iscrizione (**)
P11	Errata indicazione dell'operazione di trattamento	<ul style="list-style-type: none"><li>Modifica dell'operazione di trattamento prima del conferimento</li></ul>	Questa casistica si applica in quei casi in cui il produttore pur avendo correttamente individuato l'impianto di destinazione, indica un'operazione di trattamento errata. Il sistema consente di apporre delle correzioni anche dopo l'avvio della movimentazione.	<ol style="list-style-type: none"><li>1. <i>Modifica della scheda con inserimento dell'operazione di trattamento corretta nel campo annotazioni (<b>Gestione della Scheda SISTRI</b>)</i></li><li>2. <i>Firma della scheda SISTRI</i></li><li>3. <i>Modifica della registrazione di scarico per correzione dell'operazione di trattamento impianto</i></li></ol>	Tutte

N.ro	Casistiche	Procedure interessate	Descrizione	Azioni del produttore (*)	Cat. Iscrizione (**)
P12	<b>Cambio del destinatario durante il trasporto</b>	<ul style="list-style-type: none"> <li>Cambio del destinatario durante il trasporto</li> </ul>	In questo caso, deve essere annullata la scheda iniziale ed emessa una nuova scheda con l'indicazione del nuovo destinatario	<p>1. <b>Annullamento Scheda SISTRI (Gestione della scheda SISTRI)</b> e conseguente notifica automatica a tutti i soggetti coinvolti nella scheda SISTRI annullata.</p> <p>2. <b>Compilazione di una nuova Scheda SISTRI</b>, come indicato nella procedura, per il trasporto verso il nuovo destinatario (<b>Compilazione della Scheda SISTRI Area Movimentazione</b>).</p>	Tutte tranne "Comuni della Regione Campania"

(\*) in grassetto i nomi dei paragrafi che spiegano come effettuare l'azione.

(\*\*) la voce "tutte" indica tutte le categorie di iscrizione a cui è rivolta la guida.



## Altre procedure

La tabella seguente descrive le procedure di competenza dei Comuni della Regione Campania

N.ro	Casistiche	Procedure interessate	Descrizione	Azioni del produttore (*)	Cat. Iscrizione (**)
<b>A1</b>	<b>Movimentazione del rifiuto con delega dell'intera gestione:</b> <i>Firma delle registrazioni cronologiche</i>	<ul style="list-style-type: none"> <li>Comune della Regione Campania che delega l'intera gestione ad un soggetto gestore, inclusa la compilazione della scheda Sistri Area Movimentazione</li> </ul>	In questo caso il delegato del comune deve solo firmare le registrazioni generate in automatico dal sistema e, se necessario, le schede compilate per suo conto dal soggetto gestore	<ul style="list-style-type: none"> <li>Eventuale modifica della scheda <b>SISTRI</b> con indicazione di conferma dei dati nel campo annotazioni e relativa firma (<b>Gestione della Scheda SISTRI</b>)</li> <li>Firma delle registrazioni cronologiche generate automaticamente, una volta al mese</li> </ul>	Comuni della Regione Campania



N.ro	Casistiche	Procedure interessate	Descrizione	Azioni del produttore (*)	Cat. Iscrizione (**)
<b>A2</b>	<b>Movimentazione rifiuto con compilazione della Scheda:</b> <i>Compilazione di una nuova Scheda SISTRI e Firma delle registrazioni cronologiche</i>	<ul style="list-style-type: none"> <li>Comune della Regione Campania che delega la raccolta e il trasporto ad un soggetto gestore, ma che compila in proprio la scheda Sistri Area Movimentazione</li> <li>Comune della Regione Campania che effettua la raccolta e il trasporto in economia con mezzi e personale proprio (1.g).</li> </ul>	Rispetto ad A1, il delegato del comune compila la Scheda SISTRI nella parte di propria competenza (sezione "Produttore")	<b>1. Compilazione della Scheda SISTRI Area Movimentazione</b> sezione <i>Comune Regione Campania</i> <b>2. Firma della scheda SISTRI</b> <b>3. Firma delle registrazioni cronologiche generate automaticamente, una volta al mese</b>	Comuni della Regione Campania



N.ro	Casistiche	Procedure interessate	Descrizione	Azioni del produttore (*)	Cat. Iscrizione (**)
<b>A3</b>	<b>Nuova movimentazione del rifiuto respinto e tornato indietro verso un impianto di destinazione:</b> <i>Compilazione di una nuova Scheda SISTRI e collegamento al Registro Cronologico</i>	<ul style="list-style-type: none"> <li>Respingimento dei rifiuti e ritorno dei rifiuti respinti presso il Comune della Regione Campania</li> <li>Respingimento dei rifiuti provenienti da un Comune della Regione Campania e movimentazione del rifiuto respinto verso un secondo impianto</li> </ul>	<p>Questa casistica si applica al caso in cui il rifiuto respinto e tornato presso il comune venga nuovamente movimentato presso un impianto di destinazione. In questo caso esiste già una registrazione di carico, pertanto il Comune deve effettuare la registrazione di scarico collegando la scheda SISTRI al Registro.</p>	<p><b>1. Registrazione di scarico mediante collegamento scheda SISTRI al registro Cronologico</b></p> <p><b>2. Firma della registrazione di scarico</b></p>	<p>Comuni della Regione Campania</p>

N.ro	Casistiche	Procedure interessate	Descrizione	Azioni del produttore (*)	Cat. Iscrizione (**)
A4	<b>Cambio destinatario di conferimento di rifiuti urbani in Regione Campania:</b> <i>Aggiornamento delle Registrazioni Cronologiche</i>	<ul style="list-style-type: none"> <li>Conferimento di rifiuti urbani in Regione Campania nel caso del Comune della Regione Campania che delega l'intera gestione ad un soggetto gestore, inclusa la compilazione della scheda Sistri Area Movimentazione.</li> </ul>	Il delegato deve annullare le registrazioni relative alla prima scheda perché la firma della nuova scheda da parte del soggetto gestore determina la generazione di nuove registrazioni nel registro cronologico del Comune.	1. <i>Entro le successive 24 ore annullamento delle registrazioni eventualmente generate afferenti alla scheda di movimentazione originaria (<b>Annullamento della Registrazione di carico o scarico firmata</b>).</i>	Comuni della Regione Campania



N.ro	Casistiche	Procedure interessate	Descrizione	Azioni del produttore (*)	Cat. Iscrizione (**)
A5	<b>Cambio destinatario di conferimento di rifiuti urbani in Regione Campania:</b> <i>Aggiornamento delle Registrazioni Cronologiche e Compilazione di una nuova Scheda SISTRI</i>	<ul style="list-style-type: none"> <li>Cambio destinatario di conferimento di rifiuti urbani in Regione Campania nel caso del Comune della Regione Campania che delega la raccolta e il trasporto ad un soggetto gestore, ma che compila in proprio la scheda Sistri Area Movimentazione, o nel caso del Comune della Regione Campania che effettua la raccolta e il trasporto in economia con mezzi e personale proprio.</li> </ul>	Vedi A4.	<ol style="list-style-type: none"> <li><i>Entro le successive 24 ore annullamento delle registrazioni eventualmente generate afferenti alla scheda di movimentazione originaria (<b>Annullamento della Registrazione di carico o scarico firmata</b>).</i></li> <li><i>Compilazione una nuova scheda con i dati della movimentazione già effettuata, riportando i dettagli delle motivazioni nel campo annotazione (<b>Compilazione della Scheda SISTRI Area Movimentazione</b>)</i></li> </ol>	Comuni della Regione Campania

(\*) in grassetto i nomi dei paragrafi che spiegano come effettuare l'azione.

(\*\*) la voce "Tutte" indica tutte le categorie di iscrizione a cui è rivolta la guida.

## COMPILAZIONE DEL REGISTRO CRONOLOGICO

Il Produttore è il soggetto che inizia il ciclo di compilazione di SISTRI: infatti è l'unico soggetto che, nella prassi, può iniziare la compilazione di una Scheda SISTRI, indicando il Trasportatore, l'eventuale Intermediario e il Destinatario. Solo a questo punto gli altri soggetti possono completare la compilazione della Scheda SISTRI, indicando i dati di propria competenza. Il Produttore può compilare la Scheda SISTRI indipendentemente dalla compilazione del Registro Cronologico, ossia la Registrazione di carico sul Registro può essere effettuata indifferentemente prima o dopo la stampa della Scheda SISTRI. Dopo aver compilato la Scheda, è però necessario collegare la Scheda SISTRI ad una Registrazione di scarico sul Registro e quindi indicare a quali carichi fa riferimento l'operazione di scarico: tali operazioni vengono effettuate tramite una apposita procedura guidata.

Descriviamo la compilazione di una Registrazione Cronologica: l'elenco dei Registri assegnati all'azienda è accessibile mediante le modalità evidenziate nel seguito (Figure 23 e 24).

**Figura 23.**



MINISTERO DELL'AMBIENTE  
E DELLA TUTELA DEL TERRITORIO E DEL MARE

Sistema di controllo  
della Tracciabilità dei Rifiuti **SISTRI**

Registri Cronologici Schede Gestione

Voce menù per la selezione  
dell'elenco dei Registri

Visualizza Registri

Nuova Registrazione Cronologica

Visualizza Registrazioni Da Firmare

Utente: LUCA.BIANCHI9622 - Categorie: PDRS

Ragione Sociale: LUCA BIANCHI [BNCLCU80R25H501M]

Indirizzo: DEMO AZIENDA SPA MICRO 1 [DMZSMC80R25H501M]  
CORSO TRIESTE, 145. 00198 ROMA (RM)

Area Registro Cronologico

- Visualizza Registri
- Nuova Registrazione Cronologica
- Visualizza Registrazioni Da Firmare

Area Movimentazione

- Visualizza schede
- Schede da collegare al Registro
- Compila Scheda SISTRI
- Compila Scheda SISTRI per conto terzi
- Moduli in bianco per Schede SISTRI

Area Trasporti

- Area Conducente

**Figura 24.**



**MINISTERO DELL'AMBIENTE  
E DELLA TUTELA DEL TERRITORIO E DEL MARE**

**Sistema di controllo della Tracciabilità dei Rifiuti** **SISTRI**

Registri Cronologici | Schede | Gestione Trasporti | ?

Utente: **LUCA.BIANCHI9622** - Categorie: **PDRS**

Nome utente: LUCA BIANCHI [BNCLCU80R25H501M]  
 Ragione Sociale: DEMO AZIENDA SPA MICRO 1 [DMZSMC80R25H501M]  
 Indirizzo: CORSO TRIESTE, 145. 00198 ROMA (RM)

**Area Registro Cronologico**

[Visualizza Registri](#)  
[Nuova Registrazione Cronologica](#)  
[Visualizza Registrazioni Da Firmare](#)

**Area Movimentazione**

[Visualizza schede](#)  
[Schede da collegare al Registro](#)  
[Compila Scheda SISTRI](#)  
[Compila Scheda SISTRI per conto terzi](#)  
[Moduli in bianco per Schede SISTRI](#)

Collegamento per la selezione dell'elenco dei Registri

L'elenco dei Registri assegnati all'Azienda (Figura 25) non è modificabile dall'utente, ossia non è possibile aggiungere nuovi Registri o chiudere e cancellare quelli presenti; l'assegnazione dei Registri viene fatta in maniera automatica dal SISTRI in base alle attività dichiarate nel modulo di iscrizione.

**Figura 25.**



**MINISTERO DELL'AMBIENTE  
E DELLA TUTELA DEL TERRITORIO E DEL MARE**

**Sistema di controllo della Tracciabilità dei Rifiuti** **SISTRI**

Registri Cronologici | Schede | Gestione Trasporti | ?

Utente: **LUCA.BIANCHI9622** - Categorie: **PDRS**

**Elenco Registri Cronologici**

Tasto per la selezione del Registro

Operazioni	Tipologia	Attività / Impianto	Codice Registro
<a href="#">Seleziona</a>	PRODUTTORE/DETENTORE RIFIUTI SPECIALI	PRODUTTORI-DETENTORI DI RIFIUTI SPECIALI	PRD-20430
<a href="#">Seleziona</a>	CONCESSIONARIO/GESTORE CASE COSTRUTTRICI/AUTOMERCATO	PRODUTTORI-DETENTORI DI RIFIUTI SPECIALI	GCC-20429



La “[Nuova Registrazione Cronologica](#)” può essere avviata, dopo aver selezionato dall’elenco il Registro interessato, dalla Lista delle Registrazioni Cronologiche mediante gli appositi tasti (Figura 26)

**Figura 26.**



MINISTERO DELL'AMBIENTE  
E DELLA TUTELA DEL TERRITORIO E DEL MARE

Sistema di controllo della Tracciabilità dei Rifiuti **SISTRI**

Utente: LUCA.BIANCHI9622 - Categorie: PDRS

Registri Cronologici Schede Gestione Trasporti ?

**Lista delle registrazioni cronologiche - PRODUTTORE/DETENTORE RIFIUTI SPECIALI**

[Torna all'elenco dei registri](#) [Cerca in questa lista](#) [Esporta la lista](#) [Nuovo CARICO](#) [Nuovo SCARICO](#)

Dettagli registro cronologico

Tipo:	PRODUTTORE/DETENTORE RIFIUTI SPECIALI
Codice Registro:	PRD-14526

**Nessuna registrazione trovata**

oppure attraverso il percorso avviato dalla homepage, attraverso i due metodi alternativi della voce di menù (Figura 27) e del collegamento (Figura 28), e la successiva selezione del Registro interessato (Figura 29).

**Figura 27.**



MINISTERO DELL'AMBIENTE  
E DELLA TUTELA DEL TERRITORIO E DEL MARE

Sistema di controllo della Tracciabilità dei Rifiuti **SISTRI**

Utente: LUCA.BIANCHI9622 - Categorie: PDRS

Registri Cronologici Schede Gestione Trasporti ?

- Visualizza Registri
- Nuova Registrazione Cronologica**
- Visualizza Registrazioni Da Firmare

Ragione Sociale: DEMO AZIENDA SPA MICRO 1 [DMZSMC80R25H501M]

Indirizzo: CORSO TRIESTE, 145. 00198 ROMA (RM)

LUCA BIANCHI [BNCLCU80R25H501M]

**Area Registro Cronologico**

- Visualizza Registri
- Nuova Registrazione Cronologica
- Visualizza Registrazioni Da Firmare

**Area Movimentazione**

- Visualizza schede
- Schede da collegare al Registro
- Compila Scheda SISTRI
- Compila Scheda SISTRI per conto terzi
- Moduli in bianco per Schede SISTRI

**Area Trasporti**

[Area Conducente](#)





Figura 28.

MINISTERO DELL'AMBIENTE  
E DELLA TUTELA DEL TERRITORIO E DEL MARE

Sistema di controllo  
della Tracciabilità dei Rifiuti **SISTRI**

Registri Cronologici Schede Gestione Trasporti ?

Utente: LUCA.BIANCHI9622 - Categorie: PDRS

Nome utente: LUCA BIANCHI [BNCLCU80R25H501M]  
Ragione Sociale: DEMO AZIENDA SPA MICRO 1 [DMZSMC80R25H501M]  
Indirizzo: CORSO TRIESTE, 145. 00198 ROMA (RM)

Area Registro Cronologico  
Visualizza Registri  
[Nuova Registrazione Cronologica](#)  
Visualizza Registrazioni Da Firmare

Area Movimentazione  
Visualizza schede  
Schede da collegare al Registro  
Compila Scheda SISTRI  
Compila Scheda SISTRI per conto terzi  
Moduli in bianco per Schede SISTRI

Area Trasporti  
[Area Conducente](#)

Figura 29.

MINISTERO DELL'AMBIENTE  
E DELLA TUTELA DEL TERRITORIO E DEL MARE

Sistema di controllo  
della Tracciabilità dei Rifiuti **SISTRI**

Registri Cronologici Schede Gestione Trasporti ?

Utente: LUCA.BIANCHI9622 - Categorie: PDRS

Scelta del registro cronologico

Tasti per la selezione della Registrazione

Operazioni		Tipologia	Attività / Impianto	Codice Registro
<a href="#">Nuovo CARICO</a>	<a href="#">Nuovo SCARICO</a>	PRODUTTORE/DETENTORE RIFIUTI SPECIALI	PRODUTTORI-DETENTORI DI RIFIUTI SPECIALI	PRD-20430
<a href="#">Nuovo CARICO</a>	<a href="#">Nuovo SCARICO</a>	CONCESSIONARIO/GESTORE CASE COSTRUTTRICI/AUTOMERCATO	PRODUTTORI-DETENTORI DI RIFIUTI SPECIALI	GCC-20429

## Compilazione di una nuova Registrazione di carico

Selezionando il tasto “[Nuovo CARICO](#)” si accede alle funzioni per la Registrazione di un nuovo carico nel Registro Cronologico selezionato (Figura 30).

Figura 30.

Registri Cronologici Schede Gestione Trasporti ?

Utente: LUCA.BIANCHI9622 - Categorie: PDRS

**Compilazione guidata registrazione - Produttore / Detentore rifiuti speciali - CARICO**

[Annulla](#) [Salva](#)

Dettagli registro cronologico

Tipo:	PRODUTTORE/DETENTORE RIFIUTI SPECIALI
Attività / Impianto:	PRODUTTORI-DETENTORI DI RIFIUTI SPECIALI
Codice Registro:	PRD-20430

Informazioni rifiuto

Cerca per codice CER (es: 10.01):	<input type="text"/>
Cerca per denominazione CER:	<input type="text"/>
	<a href="#">Ricerca</a>

Tasto per l'esecuzione della ricerca del codice CER

\* Posizione rifiuto

	<a href="#">Ricerca</a> <a href="#">Inserisci posizione</a>
Posizione rifiuto	
Indirizzo:	CORSO TRIESTE
Civico:	145
Provincia:	RM
Comune:	ROMA

Annotazioni

Annotazioni (max. 4000 caratteri):

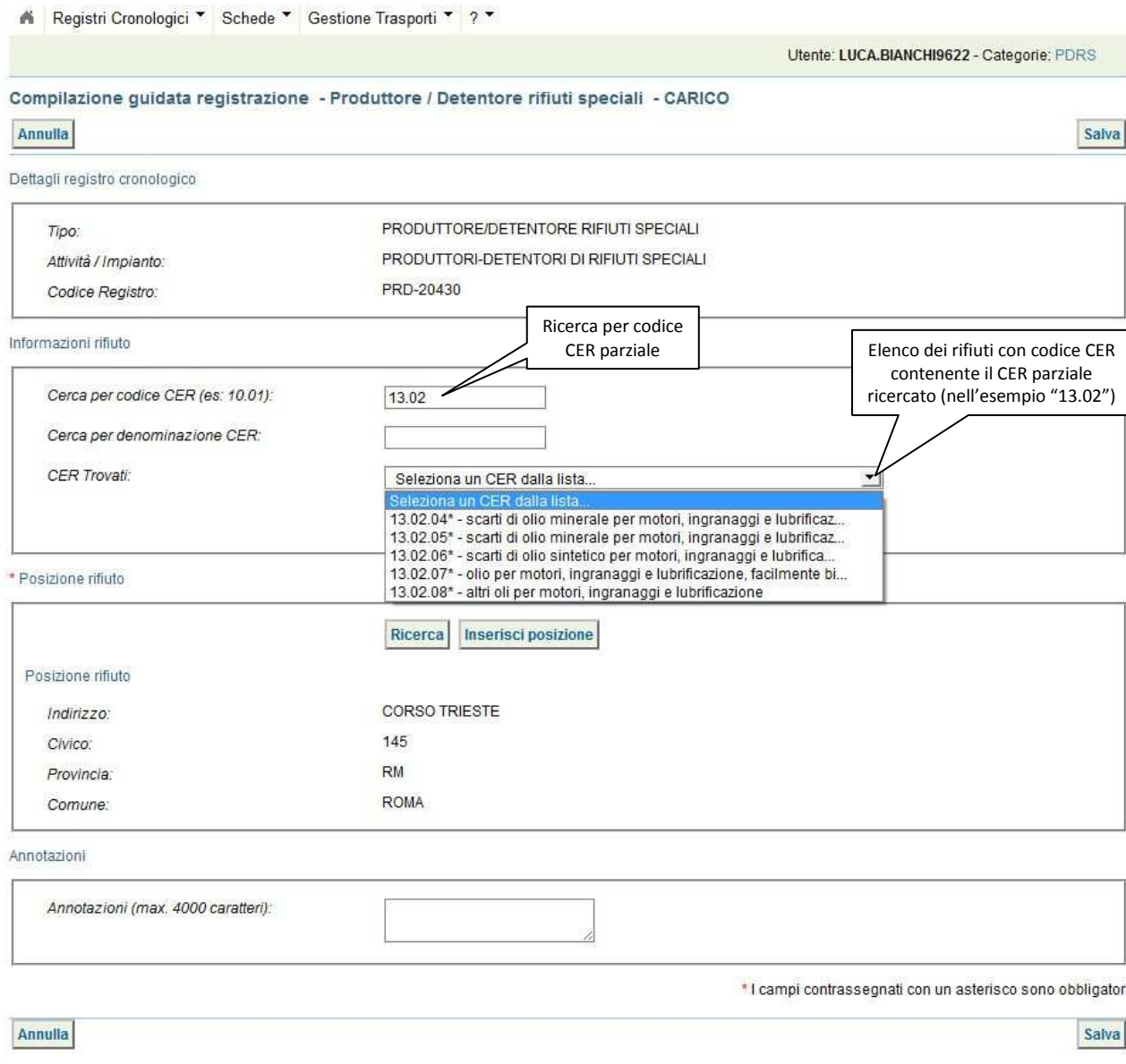
\* I campi contrassegnati con un asterisco sono obbligatori

[Annulla](#) [Salva](#)

L'utente può selezionare il codice CER del rifiuto interessato attraverso due distinte modalità di ricerca:

- mediante l'indicazione di tutto (es. "13.02.04") o parte del codice (es. "13" o "13.02") e successiva selezione dal menù a tendina restituito dalla ricerca (Figura 31)

**Figura 31.**



Registri Cronologici Schede Gestione Trasporti ?

Utente: LUCA.BIANCHI9622 - Categorie: PDRS

**Compilazione guidata registrazione - Produttore / Detentore rifiuti speciali - CARICO**

[Annulla](#) [Salva](#)

Dettagli registro cronologico

Tipo:	PRODUTTORE/DETENTORE RIFIUTI SPECIALI
Attività / Impianto:	PRODUTTORI-DETENTORI DI RIFIUTI SPECIALI
Codice Registro:	PRD-20430

Informazioni rifiuto

Cerca per codice CER (es: 10.01):	13.02
Cerca per denominazione CER:	
CER Trovati:	Selezione un CER dalla lista... Selezione un CER dalla lista... 13.02.04* - scarti di olio minerale per motori, ingranaggi e lubrificaz... 13.02.05* - scarti di olio minerale per motori, ingranaggi e lubrificaz... 13.02.06* - scarti di olio sintetico per motori, ingranaggi e lubrifica... 13.02.07* - olio per motori, ingranaggi e lubrificazione, facilmente bi... 13.02.08* - altri oli per motori, ingranaggi e lubrificazione

\* Posizione rifiuto

[Ricerca](#) [Inserisci posizione](#)

Posizione rifiuto	
Indirizzo:	CORSO TRIESTE
Civico:	145
Provincia:	RM
Comune:	ROMA

Annotazioni

Annotazioni (max. 4000 caratteri):

[Annulla](#) [Salva](#)

\* I campi contrassegnati con un asterisco sono obbligatori



- b) mediante l'indicazione della denominazione del CER (es. "scarti di olio minerale per motori, ingranaggi e lubrificazione") o di una sua parte (es. "scarti di olio", "olio") e successiva selezione dal menù a tendina restituito dalla ricerca (Figura 32)

Figura 32.

Registri Cronologici Schede Gestione Trasporti ?

Utente: LUCA.BIANCHI9622 - Categorie: PDRS

**Compilazione guidata registrazione - Produttore / Detentore rifiuti speciali - CARICO**

[Annulla](#) [Salva](#)

Dettagli registro cronologico

Tipo:	PRODUTTORE/DETENTORE RIFIUTI SPECIALI
Attività / Impianto:	PRODUTTORI-DETENTORI DI RIFIUTI SPECIALI
Codice Registro:	PRD-20430

Informazioni rifiuto

Cerca per codice CER (es. 10.01):	<input type="text"/>
Cerca per denominazione CER:	<input type="text" value="SCARTI DI OLIO"/>
CER Trovati:	<div>Seleziona un CER dalla lista... Seleziona un CER dalla lista... 13.02.04* - scarti di olio minerale per motori, ingranaggi e lubrificaz... 13.02.05* - scarti di olio minerale per motori, ingranaggi e lubrificaz... 13.02.06* - scarti di olio sintetico per motori, ingranaggi e lubrifica...</div>

Ricerca per denominazione CER parziale

Elenco dei rifiuti con denominazione CER contenente la denominazione parziale ricercata (nell'esempio "scarti di olio")

\* Posizione rifiuto

Indirizzo:	CORSO TRIESTE
Civico:	145
Provincia:	RM
Comune:	ROMA

[Ricerca](#) [Inserisci posizione](#)

Annotazioni

Annotazioni (max. 4000 caratteri):

\* I campi contrassegnati con un asterisco sono obbligatori

[Annulla](#) [Salva](#)

Dopo aver confermato, selezionando correttamente il codice CER, è possibile indicare i dati aggiuntivi relativi all'operazione di carico che si intende registrare (Figura 33): nei campi sotto evidenziati vanno indicati descrizione, quantità e stato fisico, quest'ultimo selezionabile con un menù a tendina dagli stati fisici di normativa. I campi obbligatori sono quelli evidenziati da un asterisco.

Le caratteristiche di pericolosità vanno indicate soltanto se il rifiuto è pericoloso, cioè se nella codifica il codice termina con un asterisco (\*).

**Figura 33.**

Utente: LUCA.BIANCHI9622 - Categorie: PDRS

**Compilazione guidata registrazione - Produttore / Detentore rifiuti speciali - CARICO**

**Annulla** **Salva**

Dettagli registro cronologico Tasto per l'annullamento della Registrazione Tasto per il salvataggio della Registrazione

<i>Tipo:</i>	PRODUTTORE/DETENTORE RIFIUTI SPECIALI
<i>Attività / Impianto:</i>	PRODUTTORI-DETENTORI DI RIFIUTI SPECIALI
<i>Codice Registro:</i>	PRD-20430

Informazioni rifiuto

<i>Codice CER:</i>	13.02.04*	<b>Cambia CER</b> <span style="float: right;">Tasto per modificare il codice CER</span>
<i>Denominazione CER:</i>	scarti di olio minerale per motori, ingranaggi e lubrificazione, clor	
<i>Descrizione:</i>	<input type="text"/>	
<i>* Quantità (Kg):</i>	<input type="text" value="500"/>	<span style="float: right;">Elenco per la selezione dello stato fisico del carico</span>
<i>* Stato fisico:</i>	<div>Scegli lo stato fisico del rifiuto...</div> <div>           Scegli lo stato fisico del rifiuto...            1 - In polvere o pulverulenti            2 - Solidi            3 - Visciosi o sciropposi            4 - Fangosi            5 - Liquidi            6 - Gassosi            7 - Altro            H7 - CANCEROGENO            H8 - CORROSIVO            H9 - INFETTIVO         </div>	
<i>* Caratteristiche pericolo:</i>		

\* Posizione rifiuto

<b>Ricerca</b> <b>Inserisci posizione</b>	
Posizione rifiuto	
<i>Indirizzo:</i>	CORSO TRIESTE
<i>Civico:</i>	145
<i>Provincia:</i>	RM
<i>Comune:</i>	ROMA

Come visualizzato nella maschera successiva (Figura 34), le caratteristiche di pericolosità vanno selezionate dall'elenco di sinistra e portate nell'elenco di destra tramite gli appositi tasti funzione, oppure facendo doppio click direttamente sulla voce prescelta.

**Figura 34.**

Utente: **LUCA.BIANCHI9622** - Categorie: **PDRS**

**Compilazione guidata registrazione - Produttore / Detentore rifiuti speciali - CARICO**

[Annulla](#)
[Salva](#)

**Dettagli registro cronologico**

Tipo: PRODUTTORE/DETENTORE RIFIUTI SPECIALI  
 Attività / Impianto: PRODUTTORI-DETENTORI DI RIFIUTI SPECIALI  
 Codice Registro: PRD-20430

**Informazioni rifiuto**

Codice CER: 13.02.04\*  
 Denominazione CER: scarti di olio minerale per motori, ingranaggi e lubrificazione, clorurati  
 Descrizione: [Cambia CER](#)  
 \* Quantità (Kg): 500  
 \* Stato fisico: 5 - Liquidi  
 \* Caratteristiche pericolo:

H1 - ESPLOSIVO  
 H2 - COMBURENTE  
 H3A - FACILMENTE INFIAMMA...  
 H4 - IRRITANTE  
 H5 - NOCIVO  
 H6 - TOSSICO  
 H7 - CANCEROGENO  
 H9 - INFETTIVO  
 H10 - TOSSICO PER LA RIPR...  
 H11 - MUTAGENO

»  
«  
«

H3 - INFIAMMABILE  
 H8 - CORROSIVO

Tasto per la ricerca nell'anagrafica SISTRI di una sede in cui si trova il rifiuto  
 Tasto per selezionare tutte le caratteristiche di pericolosità dell'elenco  
 Tasto per selezionare le caratteristiche di pericolosità evidenziate nell'elenco a sinistra  
 Tasto per deselectare le caratteristiche di pericolosità evidenziate nell'elenco a destra  
 Tasto per deselectare tutte le caratteristiche di pericolosità presenti nell'elenco a destra

**\* Posizione rifiuto**

[Ricerca](#)
[Inserisci posizione](#)

Posizione rifiuto  
 Indirizzo: CORSO TRIESTE  
 Civico: 145  
 Provincia: RM  
 Comune: ROMA

Tasto per l'inserimento della posizione in cui si trova il rifiuto

Mediante i tasti **"RICERCA"** e **"INSERISCI POSIZIONE"** si accede alle due funzioni per l'indicazione della posizione del rifiuto, da compilarsi qualora la presa in consegna del rifiuto avvenga ad un indirizzo (Unità locale) diverso da quello riportato dal sistema (Figura 34).





Selezionando il tasto “[RICERCA](#)” (Figura 34b) viene visualizzata la seguente maschera attraverso la quale è possibile effettuare una ricerca dall’anagrafica SISTRI.

**Figura 34b**

Codice Registro: PRD-20430

Cerca nell'anagrafica SISTRI e tra i tuoi soggetti

Inserisci almeno un parametro di ricerca

Ragione Sociale:

Codice Fiscale:

Provincia:

Tutte

Tipo:

☒ Solo iscritti SISTRI ☐ Solo soggetti non iscritti

Chiudi

Cerca



Selezionando il tasto “[INSERISCI POSIZIONE](#)” (Figura 34c) viene visualizzata la seguente maschera attraverso la quale è possibile inserire la posizione del rifiuto.

**Figura 34c**

Inserisci la posizione del rifiuto

\* Cerca un comune italiano

Seleziona

\* Provincia:

\* Comune:

\* Indirizzo:

\* I campi contrassegnati con un asterisco sono obbligatori

Chiudi

Salva



Al termine della compilazione, con l'inserimento della quantità del carico, l'eventuale descrizione e le possibili annotazioni, premendo il tasto “[Salva](#)”, si confermano le informazioni e il salvataggio della Registrazione (Figura 35).

**Figura 35.**

Utente: LUCA.BIANCHI9622 - Categorie: PDRS

**Compilazione guidata registrazione - Produttore / Detentore rifiuti speciali - CARICO**

[Annulla](#)
[Salva](#)

Dettagli registro cronologico

Tipo:	PRODUTTORE/DETENTORE RIFIUTI SPECIALI
Attività / Impianto:	PRODUTTORI-DETENTORI DI RIFIUTI SPECIALI
Codice Registro:	PRD-20430

Informazioni rifiuto

Codice CER:	13.02.04*
Denominazione CER:	scarti di olio minerale per motori, ingranaggi e lubrificazione, clorurati
	<a href="#">Cambia CER</a>
Descrizione:	<input type="text"/>
* Quantità (Kg):	<input type="text" value="500"/>
* Stato fisico:	<input type="text" value="5 - Liquidi"/>
* Caratteristiche pericolo:	<div> <div>           H1 - ESPLOSIONE            H2 - COMBURENTE            H3A - FACILMENTE INFIAMMA...            H4 - IRRITANTE            H5 - NOCIVO            H6 - TOSSICO            H7 - CANCEROGENO            H9 - INFETTIVO            H10 - TOSSICO PER LA RIPR...            H11 - MUTAGENO         </div> <div>           H3B - INFIAMMABILE            H8 - CORROSIVO         </div> </div>

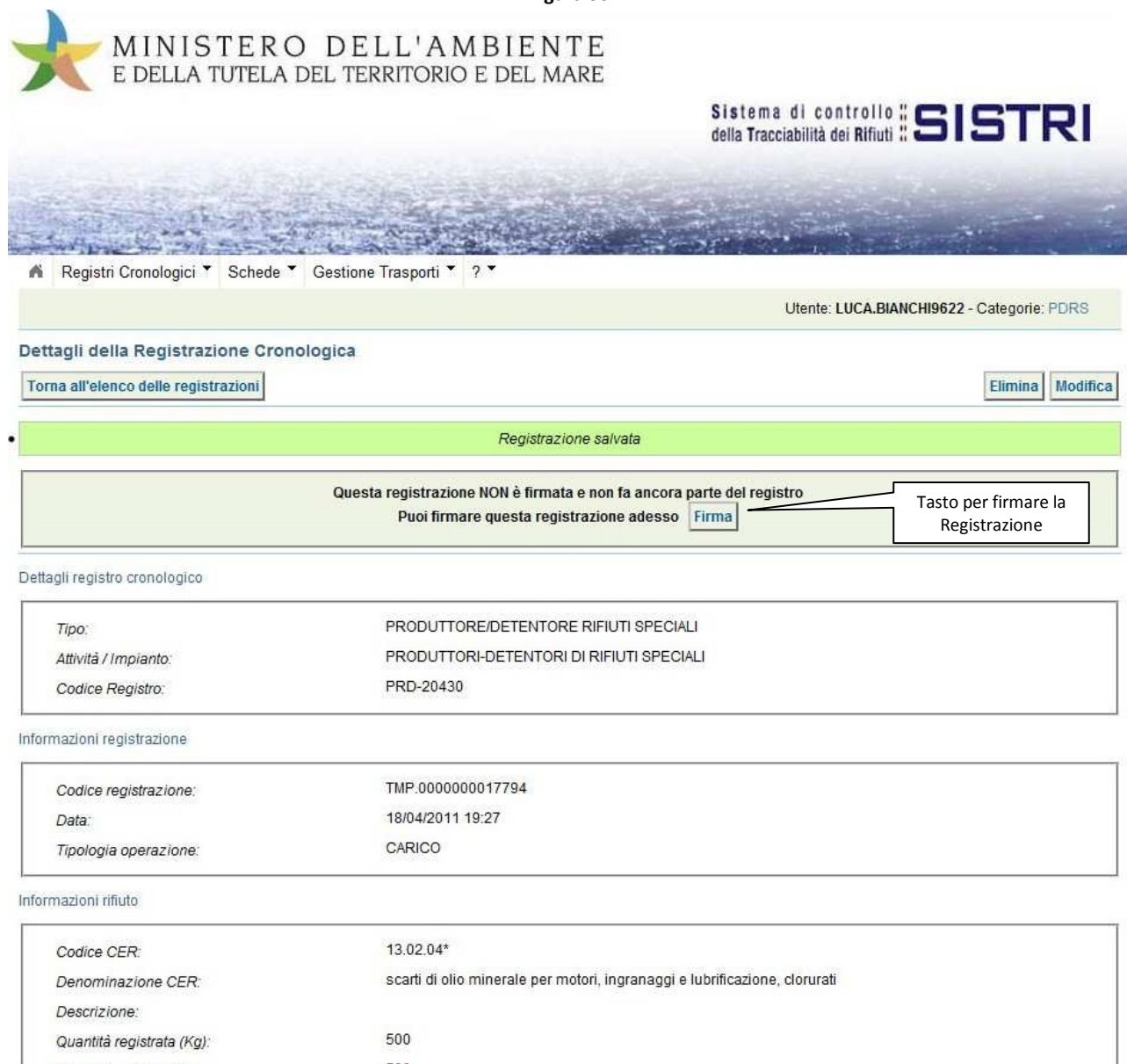
\* Posizione rifiuto

[Ricerca](#)
[Inserisci posizione](#)

Posizione rifiuto	
Indirizzo:	CORSO TRIESTE
Civico:	145
Provincia:	RM
Comune:	ROMA

La Registrazione effettuata non è ancora definitiva, per diventarlo deve essere firmata. La firma può essere apposta immediatamente, tramite il tasto “[Firma](#)” che compare nella maschera successiva (Figura 36), o in un secondo momento, recuperandola tramite l’apposita funzione dall’elenco delle Registrazioni da Firmare (come indicato nel paragrafo [Firma della Registrazione](#)).

Figura 36.



MINISTERO DELL'AMBIENTE  
E DELLA TUTELA DEL TERRITORIO E DEL MARE

Sistema di controllo  
della Tracciabilità dei Rifiuti **SISTRI**

Registri Cronologici ▾ Schede ▾ Gestione Trasporti ▾ ? ▾

Utente: LUCA.BIANCHI9622 - Categorie: PDRS

**Dettagli della Registrazione Cronologica**

[Torna all'elenco delle registrazioni](#) [Elimina](#) [Modifica](#)

• **Registrazione salvata**

Questa registrazione NON è firmata e non fa ancora parte del registro  
Puoi firmare questa registrazione adesso [Firma](#)

Tasto per firmare la  
Registrazione

**Dettagli registro cronologico**

Tipo:	PRODUTTORE/DETENTORE RIFIUTI SPECIALI
Attività / Impianto:	PRODUTTORI-DETENTORI DI RIFIUTI SPECIALI
Codice Registro:	PRD-20430

**Informazioni registrazione**

Codice registrazione:	TMP.0000000017794
Data:	18/04/2011 19:27
Tipologia operazione:	CARICO

**Informazioni rifiuto**

Codice CER:	13.02.04*
Denominazione CER:	scarti di olio minerale per motori, ingranaggi e lubrificazione, clorurati
Descrizione:	
Quantità registrata (Kg):	500
	500

## Compilazione di una nuova Registrazione di scarico

Selezionando il tasto “[Nuovo SCARICO](#)” si accede alle funzioni per la Registrazione di un nuovo scarico nel Registro Cronologico selezionato (Figura 30a).

Figura 30a.

Registri Cronologici

Schede

Gestione Trasporti

?

Utente: LUCA.BIANCHI9622 - Categorie: PDRS

Compilazione guidata registrazione - Produttore / Detentore rifiuti speciali - SCARICO

Annulla

Salva

Dettagli registro cronologico

Tipo:

PRODUTTORE/DETENTORE RIFIUTI SPECIALI

Attività / Impianto:

PRODUTTORI-DETENTORI DI RIFIUTI SPECIALI

Codice Registro:

PRD-20430

Caratteristiche rifiuto

\* CER selezionabili:

Seleziona un CER dalla lista...

Operazione impianto

Rifiuti destinati a:

Scegli un'operazione...

\* Destinatario

Ricerca

Scegli un soggetto non iscritto

Peso verificato a destino

Peso verificato a destino (Kg):

Annotazioni

Annotazioni (max. 4000 caratteri):

\* I campi contrassegnati con un asterisco sono obbligatori

Annulla

Salva



L'utente deve selezionare il codice CER del rifiuto in giacenza che si intende scaricare (Figura 30b):

Figura 30b.

Utente: LUCA.BIANCHI9622 - Categorie: PDRS

Compilazione guidata registrazione - Produttore / Detentore rifiuti speciali - SCARICO

Annulla Salva

Dettagli registro cronologico

Tipo: PRODUTTORE/DETENTORE RIFIUTI SPECIALI

Attività / Impianto: PRODUTTORI-DETENTORI DI RIFIUTI SPECIALI

Codice Registro: PRD-20430

Elenco dei codici CER dei rifiuti in giacenza

Caratteristiche rifiuto

\* CER selezionabili: 13.02.04\* - scarti di olio minerale per motori, ingranaggi e lubrificazione, clorurati

Codice CER: 13.02.04\*

Denominazione CER: scarti di olio minerale per motori, ingranaggi e lubrificazione, clorurati

Descrizione:

\* Registrazioni selezionate: Aggiungi Ricomincia

Operazione impianto

Rifiuti destinati a: Scegli un'operazione...

\* Destinatario

Ricerca Scegli un soggetto non iscritto

Peso verificato a destino

Peso verificato a destino (Kg):

Annotazioni

Annotazioni (max. 4000 caratteri):

\* I campi contrassegnati con un asterisco sono obbligatori

Annulla Salva

Dopo aver confermato, selezionando correttamente il codice CER, viene visualizzata la lista delle RegISTRAZIONI firmate selezionabili e riferibili al CER selezionato (Figura 30c).

**Figura 30c.**

Registrazioni firmate selezionabili								
Operazioni	Codice	Data	CER	Stato fisico	Quantità residua (Kg)	Car. pericolo	Posizione rif.	Note
<a href="#">Aggiungi</a>	R.2011.0000000038	14/04/2011 15:49	13.02.04*	5 - Liquidi	2000	H6,H8	CORSO TRIESTE 145 00198 ROMA (RM)	
<a href="#">Aggiungi</a>	R.2011.0000000036	11/04/2011 10:37	13.02.04*	3 - Visciosi o sciroposi	500	H11,H14,H15,H8	CORSO TRIESTE 145 00198 ROMA (RM)	
<a href="#">Aggiungi</a>	R.2011.0000000033	06/04/2011 11:27	13.02.04*	3 - Visciosi o sciroposi	500	H5,H6,H7	CORSO TRIESTE 145 00198 ROMA (RM)	annotazioni
<a href="#">Aggiungi</a>	R.2011.0000000022	28/02/2011 16:15	13.02.04*	5 - Liquidi	50	H2,H4,H6	CORSO TRIESTE 145 00198 ROMA (RM)	prova
<a href="#">Aggiungi</a>	R.2011.0000000020	25/02/2011 10:26	13.02.04*	5 - Liquidi	1500	H3B,H6,H8	CORSO TRIESTE 145 00198 ROMA (RM)	
<a href="#">Aggiungi</a>	R.2011.0000000018	23/02/2011 10:02	13.02.04*	5 - Liquidi	500	H2,H3B,H7	CORSO TRIESTE 145 00198 ROMA (RM)	
<a href="#">Aggiungi</a>	R.2011.0000000016	18/02/2011 10:05	13.02.04*	5 - Liquidi	450	H2,H3A,H4	CORSO TRIESTE 145 00198 ROMA (RM)	Quantità non determinata in modo puntuale
<a href="#">Aggiungi</a>	R.2011.0000000012	15/02/2011 15:07	13.02.04*	5 - Liquidi	2000	H2,H3B,H7	CORSO TRIESTE 145 00198 ROMA (RM)	
<a href="#">Aggiungi</a>	R.2011.0000000003	08/02/2011 11:20	13.02.04*	5 - Liquidi	1470	H2,H3B,H7	CORSO TRIESTE 145 00198 ROMA (RM)	

Trovati 9 risultati, tutti mostrati in elenco.

[Chiudi](#)

Tramite il tasto “[Aggiungi](#)” è possibile selezionare la/le RegISTRAZIONI interessate.



Dopo aver selezionato le RegISTRAZIONI interessate ed aver indicato la quantità di rifiuto che si intende scaricare (Figura 30d)

Figura 30d.

Registri Cronologici Schede Gestione Trasporti ?

Utente: LUCA.BIANCHI9622 - Categorie: PDRS

**Compilazione guidata registrazione - Produttore / Detentore rifiuti speciali - SCARICO**

[Annulla](#) [Salva](#)

Dettagli registro cronologico

Tipo: PRODUTTORE/DETENTORE RIFIUTI SPECIALI  
Attività / Impianto: PRODUTTORI-DETENTORI DI RIFIUTI SPECIALI  
Codice Registro: PRD-20430

Caratteristiche rifiuto

\* CER selezionabili: 13.02.04\* - scarti di olio minerale per motori, ingranaggi e lubrificazione, clorurati

Codice CER: 13.02.04\*

Denominazione CER: scarti di olio minerale per motori, ingranaggi e lubrificazione, clorurati

Descrizione:

Stato fisico: 3 - Visciosi o sciropposi

Caratteristiche di pericolo

- H11 - MUTAGENO
- H14 - ECOTOSSICO
- H15 - RIFIUTI SUSCETTIBILI, DOPO ELIMINAZIONE, DI DARE ORIGINE IN QUALCHE MODO AD UN'ALTRA SOSTANZA, AD ESEMPIO A UN PRODOTTO DI LISCIVIAZIONE AVENTE UNA DELLE CARATTERISTICHE SOPRA ELENCATE
- H8 - CORROSIVO

\* RegISTRAZIONI selezionate: [Ricomincia](#)

RegISTRAZIONI selezionate:

Codice	Data	Quantità residua (Kg)	Quantità movimentata (Kg)
R.2011.0000000036	11/04/2011	500	500

La quantità dello scarico sarà uguale alla somma delle quantità movimentate delle regISTRAZIONI di carico selezionate

RegISTRAZIONI selezionate

Quantità di rifiuto da scaricare



occorre indicare l'operazione da effettuarsi in impianto (Figure 30e e 30f)

**Figura 30e.**

La quantità dello scarico sarà uguale alla somma delle quantità movimentate delle registrazioni di carico selezionate

Operazione impianto

Rifiuti destinati a:

\* Destinatario

Peso verificato a destino

Peso verificato a destino (Kg):

Annotazioni

Annotazioni (max. 4000 caratteri):

\* I campi contrassegnati con un asterisco sono obbligatori

**Seleziona operazione impianto**

Scegli un'operazione...

Scegli un'operazione...

R1 - UTILIZZAZIONE PRINCIPALE COME COMBUSTIBILE O COME ALTRO MEZZO PER PRO...

R2 - RIGENERAZIONE/RECUPERO DI SOLVENTI

R3 - RICICLO/RECUPERO DELLE SOSTANZE ORGANICHE NON UTILIZZATE COME SOLVENT...

R4 - RICICLO/RECUPERO DEI METALLI E DEI COMPOSTI METALLICI

R5 - RICICLO/RECUPERO DI ALTRE SOSTANZE INORGANICHE

R6 - RIGENERAZIONE DEGLI ACIDI O DELLE BASI

R7 - RECUPERO DEI PRODOTTI CHE SERVONO A CATTARE GLI INQUINANTI

R8 - RECUPERO DEI PRODOTTI PROVENIENTI DAI CATALIZZATORI

R9 - RIGENERAZIONE O ALTRI REIMPIEGHI DEGLI OLI

**Annula** **Salva**

**Figura 30f.**

La quantità dello scarico sarà uguale alla somma delle quantità movimentate delle registrazioni di carico selezionate

Operazione impianto

Rifiuti destinati a:

\* Destinatario

Peso verificato a destino

Peso verificato a destino (Kg):

Annotazioni

Annotazioni (max. 4000 caratteri):

\* I campi contrassegnati con un asterisco sono obbligatori

**Operazione impianto selezionata**

R9 - RIGENERAZIONE O ALTRI REIMPIEGHI DEGLI OLI

**Ricerca** **Scegli un soggetto non iscritto**

**Opzione di scelta di un Destinatario non iscritto**

**Opzione di scelta dall'anagrafica SISTRI**

**Annula** **Salva**

e selezionare il Destinatario tramite i tasto **"Ricerca"** o **"Scegli un soggetto non iscritto"** (Figura 30f) a seconda che si intenda:

1. effettuare la ricerca nell'anagrafica SISTRI: premendo il tasto **"Ricerca"** compare una maschera in cui è possibile indicare i parametri di ricerca scegliendo tra la ragione sociale, il codice fiscale o la provincia. Nell'esempio ricerchiamo i Destinatari la cui ragione sociale contiene "DEMO AZIENDA SPA" (Figura 30g).

Figura 30g.

Premendo il tasto “[Cerca](#)” compare la lista dei soggetti rispondenti ai parametri indicati. Dal risultato della ricerca è possibile scegliere, tramite il tasto “[Selezione](#)”, il Destinatario che si intende utilizzare (Figura 30h).

Figura 30h.

Operazioni	Ragione Sociale	Codice Fiscale	Indirizzo	Categorie
<a href="#">Selezione</a>	DEMO AZIENDA SPA	DM.ZSPA80R25H501V	VIA CASSIA 1400 00123 ROMA (RM)	CONSORZI CENTRO RACCOLTA-PIATTAFORMA INTERMEDIARI TERMINALISTI, OPERATORI LOGISTICI E RACCOMANDATARI MARITTIMI ATTIVITA' DI RECUPERO (R5) IMPIANTI DI COINCENERIMENTO (R1) DISCARICHE (D1.D5.D12) RIFIUTI SPECIALI NON PERICOLOSI DISCARICHE (D1.D5.D12) RIFIUTI INERTI DEMOLITORI-ROTTAMATORI DISCARICHE (D1.D5.D12) RIFIUTI SPECIALI PERICOLOSI FRANTUMATORI INCENERITORI (D10) ATTIVITA' DI RECUPERO (R10) ATTIVITA' DI RECUPERO (R11) ATTIVITA' DI RECUPERO (R12) ATTIVITA' DI RECUPERO (R13) IMPIANTI DI RECUPERO DI MATERIA (R2.R3.R4.R6.R7.R8.R9) ATTIVITA' DI SMALTIMENTO (D13) ATTIVITA' DI SMALTIMENTO (D14) ATTIVITA' DI SMALTIMENTO (D15) ATTIVITA' DI SMALTIMENTO (D2) ATTIVITA' DI SMALTIMENTO (D3) ATTIVITA' DI SMALTIMENTO (D4) ATTIVITA' DI SMALTIMENTO (D6) ATTIVITA' DI SMALTIMENTO (D7) IMPIANTI DI TRATTAMENTO CHIMICO FISICO E BIOLOGICO (D8.D9) IMPIANTI DI COMPOSTAGGIO E DI DIGESTIONE ANAEROBICA (R3) IMPRENDITORI AGRICOLI COMUNI CON MENO DI 5000 ABITANTI COMUNI DELLA REGIONE CAMPANIA PRODUTTORI-DETTENTORI DI RIFIUTI SPECIALI ENTI E IMPRESE PRODUTTORI / DETENTORI DI RIFIUTI PERICOLOSI





- premetto il tasto “[Scegli un soggetto non iscritto](#)” compare una maschera in cui è possibile indicare i dati di un Destinatario non iscritto e salvare le informazioni tramite il tasto “[Salva](#)” (Figura 30i).

Figura 30i.

The screenshot shows a web form titled "Aggiungi una sede soggetto non iscritto" with a close button (X) in the top right corner. The form contains the following fields and controls:

- \* Nome o ragione sociale: [Text input field]
- \* Codice fiscale o codice europeo: [Text input field]
- \* Cerca una nazione: [Text input field] with a "Seleziona" button to its right.
- \* Nazione: [Text input field]
- \* Indirizzo: [Text input field]

Below the fields, a note states: "\* I campi contrassegnati con un asterisco sono obbligatori". At the bottom right of the form, there are two buttons: "Chiudi" and "Salva".



In entrambi i casi, selezionato il Destinatario, nella maschera viene presentato il riepilogo dei dati del Destinatario scelto (Figura 30j).

Figura 30j.

La quantità dello scarico sarà uguale alla somma delle quantità inviate alle registrazioni di carico selezionate

Operazione impianto

Rifiuti destinati a: R9 - RIGENERAZIONE O ALTRI REIMPIEGHI DEGLI OLI

\* Destinatario

Ricerca Scegli un soggetto non iscritto

Informazioni Destinatario

Ragione Sociale:	DEMO AZIENDA SPA
Indirizzo:	VIA CASSIA
Civico:	1400
Provincia:	RM
Comune:	ROMA
Cap:	00123

Peso verificato a destino

Peso verificato a destino (Kg):

Annotazioni

Annotazioni (max. 4000 caratteri):

\* I campi contrassegnati con un asterisco sono obbligatori

Annulla Salva

Dati del destinatario

Spazio per eventuali annotazioni

Tasto per il salvataggio della Registrazione

Dopo aver inserito eventuali annotazioni è possibile procedere al salvataggio della Registrazione di scarico tramite il tasto ["Salva"](#) (Figura 30j).



La Registrazione effettuata non è ancora definitiva, per diventarlo deve essere firmata. La firma può essere apposta immediatamente, tramite il tasto “[Firma](#)” che compare nella maschera successiva (Figura 30k) o, in un secondo momento, recuperandola tramite l’apposita funzione dall’elenco delle Registrazioni da Firmare (come indicato nel paragrafo Firma della Registrazione).

Figura 30k.

Utente: LUCA.BIANCHI9622 - Categorie: PDRS

**Dettagli della Registrazione Cronologica**

[Torna all'elenco delle registrazioni](#) [Elimina](#) [Modifica](#)

Registrazione salvata

Questa registrazione NON è firmata e non fa ancora parte del registro  
Puoi firmare questa registrazione adesso [Firma](#) Tasto per firmare la Registrazione

Dettagli registro cronologico

Tipo: PRODUTTORE/DETENTORE RIFIUTI SPECIALI

Attività / Impianto: PRODUTTORI-DETENTORI DI RIFIUTI SPECIALI

Codice Registro: PRD-20430

Informazioni registrazione

Codice registrazione: TMP.0000000017934

Data: 20/04/2011 18:16

Tipologia operazione: SCARICO

Informazioni rifiuto

Denominazione CER: 13.02.04\*

Codice CER: scarti di olio minerale per motori, ingranaggi e lubrificazione, clorurati

Descrizione:

Quantità registrata (Kg): 500

Stato fisico: 3 - Visciosi o sciropposi

Caratteristiche di pericolo

- H11 - MUTAGENO
- H14 - ECOTOSSICO
- H15 - RIFIUTI SUSCETTIBILI, DOPO ELIMINAZIONE, DI DARE ORIGINE IN QUALCHE MODO AD UN'ALTRA SOSTANZA, AD ESEMPIO A UN PRODOTTO DI LISCIVIAZIONE AVENTE UNA DELLE CARATTERISTICHE SOPRA ELENCAE
- H8 - CORROSIVO

Registrazioni selezionate:

Codice	Data	Quantità residua (Kg)	Quantità movimentata (Kg)
R.2011.0000000036	11/04/2011	0	500

Operazione impianto

## Firma della Registrazione

È possibile procedere con la firma delle Registrazioni al termine della compilazione della singola Registrazione tramite il tasto “[Firma](#)” oppure, in un secondo momento, selezionando la Registrazione dalla apposita lista (Figura 39) alla quale si accede sempre attraverso i due metodi alternativi della voce di menù (Figura 37) e del collegamento (Figura 38).

Figura 37.



MINISTERO DELL'AMBIENTE  
E DELLA TUTELA DEL TERRITORIO E DEL MARE

Sistema di controllo  
della Tracciabilità dei Rifiuti **SISTRI**

Registri Cronologici Schede Gestione Trasporti ?

Visualizza Registri  
Nuova Registrazione Cronologica  
**Visualizza Registrazioni Da Firmare**

Utente: LUCA.BIANCHI9622 - Categorie: PDRS

LUCA BIANCHI [BNCLCU80R25H501M]  
DEMO AZIENDA SPA MICRO 1 [DMZSMC80R25H501M]  
CORSO TRIESTE, 145. 00198 ROMA (RM)

Ragione Sociale:  
Indirizzo:

Area Registro Cronologico  
Visualizza Registri  
Nuova Registrazione Cronologica  
Visualizza Registrazioni Da Firmare

Area Movimentazione  
Visualizza schede  
Schede da collegare al Registro  
Compila Scheda SISTRI  
Compila Scheda SISTRI per conto terzi  
Moduli in bianco per Schede SISTRI

Area Trasporti  
Area Conducente

Figura 38.



MINISTERO DELL'AMBIENTE  
E DELLA TUTELA DEL TERRITORIO E DEL MARE

Sistema di controllo  
della Tracciabilità dei Rifiuti **SISTRI**

Registri Cronologici Schede Gestione Trasporti ?

Utente: LUCA.BIANCHI9622 - Categorie: PDRS

Nome utente: LUCA BIANCHI [BNCLCU80R25H501M]  
Ragione Sociale: DEMO AZIENDA SPA MICRO 1 [DMZSMC80R25H501M]  
Indirizzo: CORSO TRIESTE, 145. 00198 ROMA (RM)

Area Registro Cronologico  
Visualizza Registri  
Nuova Registrazione Cronologica  
[Visualizza Registrazioni Da Firmare](#)

Area Movimentazione  
Visualizza schede  
Schede da collegare al Registro  
Compila Scheda SISTRI  
Compila Scheda SISTRI per conto terzi  
Moduli in bianco per Schede SISTRI

Area Trasporti  
Area Conducente

**Figura 39.**



MINISTERO DELL'AMBIENTE  
E DELLA TUTELA DEL TERRITORIO E DEL MARE

Sistema di controllo  **SISTRI**  
della Tracciabilità dei Rifiuti

Registri Cronologici Schede Gestione Trasporti ?

Utente: LUCA.BIANCHI9622 - Categorie: PDRS

Lista delle registrazioni cronologiche - In attesa di firma

Cerca in questa lista

Tasto per la ricerca nella lista delle Registrazioni da firmare

Tasto per la visualizzazione e la firma delle Registrazioni

Crea una nuova registrazione

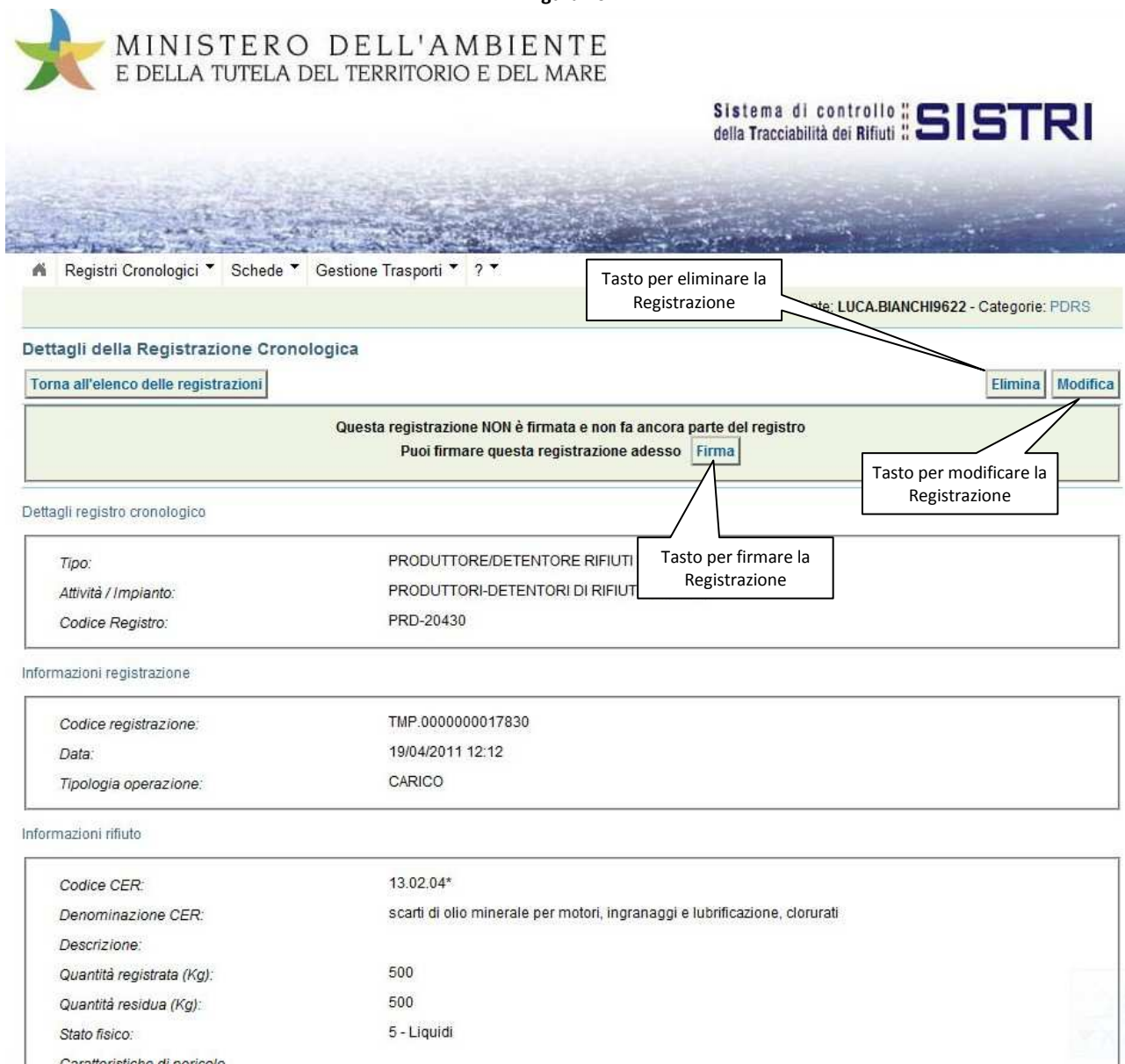
Operazioni	Codice	Data	Stato	CER	Quantità (Kg)	Tipologia	Note
<a href="#">Visualizza</a>	TMP.0000000017830	19/04/2011 12:12	CREATA	13.02.04*	500	PRODUTTORE/DETENTORE RIFIUTI SPECIALI	
<a href="#">Visualizza</a>	TMP.0000000015632	28/02/2011 17:31	CREATA	10.01.01	1000	PRODUTTORE/DETENTORE RIFIUTI SPECIALI	PROVA
<a href="#">Visualizza</a>	TMP.0000000015499	23/02/2011 10:06	CREATA	13.02.04*	60	PRODUTTORE/DETENTORE RIFIUTI SPECIALI	


Trovati 3 risultati, tutti mostrati in elenco.


È anche possibile selezionare opportunamente le Registrazioni visualizzate nella lista tramite il tasto “[Cerca in questa lista](#)”, in maniera analoga a quanto spiegato successivamente, nella lista delle Registrazioni firmate. Dopo aver selezionato, tramite il tasto “[Visualizza](#)”, la Registrazione che si intende firmare, ne viene mostrato il dettaglio per verificarne i dati (Figura 40). In questa fase è ancora possibile modificare o eliminare la Registrazione tramite gli appositi tasti.

Procediamo invece con la firma: nell’esempio viene utilizzata una Registrazione di carico, peraltro, il procedimento è il medesimo anche nel caso di Registrazioni di scarico.

**Figura 40.**




**MINISTERO DELL'AMBIENTE  
E DELLA TUTELA DEL TERRITORIO E DEL MARE**

**Sistema di controllo  
della Tracciabilità dei Rifiuti**


Registri Cronologici ▾ Schede ▾ Gestione Trasporti ▾ ? ▾

Tasto per eliminare la Registrazione

nome: LUCA.BIANCHI9622 - Categorie: PDRS

**Dettagli della Registrazione Cronologica**

[Torna all'elenco delle registrazioni](#)

[Elimina](#) [Modifica](#)

Questa registrazione NON è firmata e non fa ancora parte del registro  
 Puoi firmare questa registrazione adesso [Firma](#)

Tasto per modificare la Registrazione

Tasto per firmare la Registrazione

**Dettagli registro cronologico**

Tipo:	PRODUTTORE/DETENTORE RIFIUTI
Attività / Impianto:	PRODUTTORI-DETENTORI DI RIFIUTI
Codice Registro:	PRD-20430

**Informazioni registrazione**

Codice registrazione:	TMP.0000000017830
Data:	19/04/2011 12:12
Tipologia operazione:	CARICO

**Informazioni rifiuto**

Codice CER:	13.02.04*
Denominazione CER:	scarti di olio minerale per motori, ingranaggi e lubrificazione, clorurati
Descrizione:	
Quantità registrata (Kg):	500
Quantità residua (Kg):	500
Stato fisico:	5 - Liquidi
Caratteristica di pericolo:	

Dopo aver attivato la funzione con il tasto “[Firma](#)”, compare una ulteriore maschera di conferma (Figura 41) a cui rispondere positivamente per validare la procedura.



**Figura 41.**

Sei sicuro di voler firmare questa registrazione ? ✕

Informazioni registrazione

Codice registrazione:	TMP.0000000017830
Data:	19/04/2011 12:12
Tipologia operazione:	CARICO

Informazioni rifiuto

Codice CER:	13.02.04*
Denominazione CER:	scarti di olio minerale per motori, ingranaggi e lubrificazione, clorurati
Descrizione:	
Quantità registrata (Kg):	500
Stato fisico:	5 - Liquidi
Caratteristiche di pericolo	<ul style="list-style-type: none"> <li>• H3B - INFIAMMABILE</li> <li>• H8 - CORROSIVO</li> </ul>

Posizione rifiuto

Indirizzo:	CORSO TRIESTE
Civico:	145
Provincia:	RM
Comune:	ROMA

Annotazioni

Annotazioni:	<div style="border: 1px solid black; padding: 2px; display: inline-block;">Tasto per la conferma della firma</div>
--------------	--

Dopo quest'ulteriore conferma, inizia il processo di firma della Registrazione per la quale è obbligatorio che il dispositivo USB sia collegato al computer su cui si sta operando. Nella maschera che compare (Figura 42) va indicato il PIN del dispositivo e successivamente il nome utente (UID) del delegato che sta operando, richiesto solo nel caso in cui il dispositivo sia intestato a più di un delegato.

**Figura 42.**

Avviso ✕

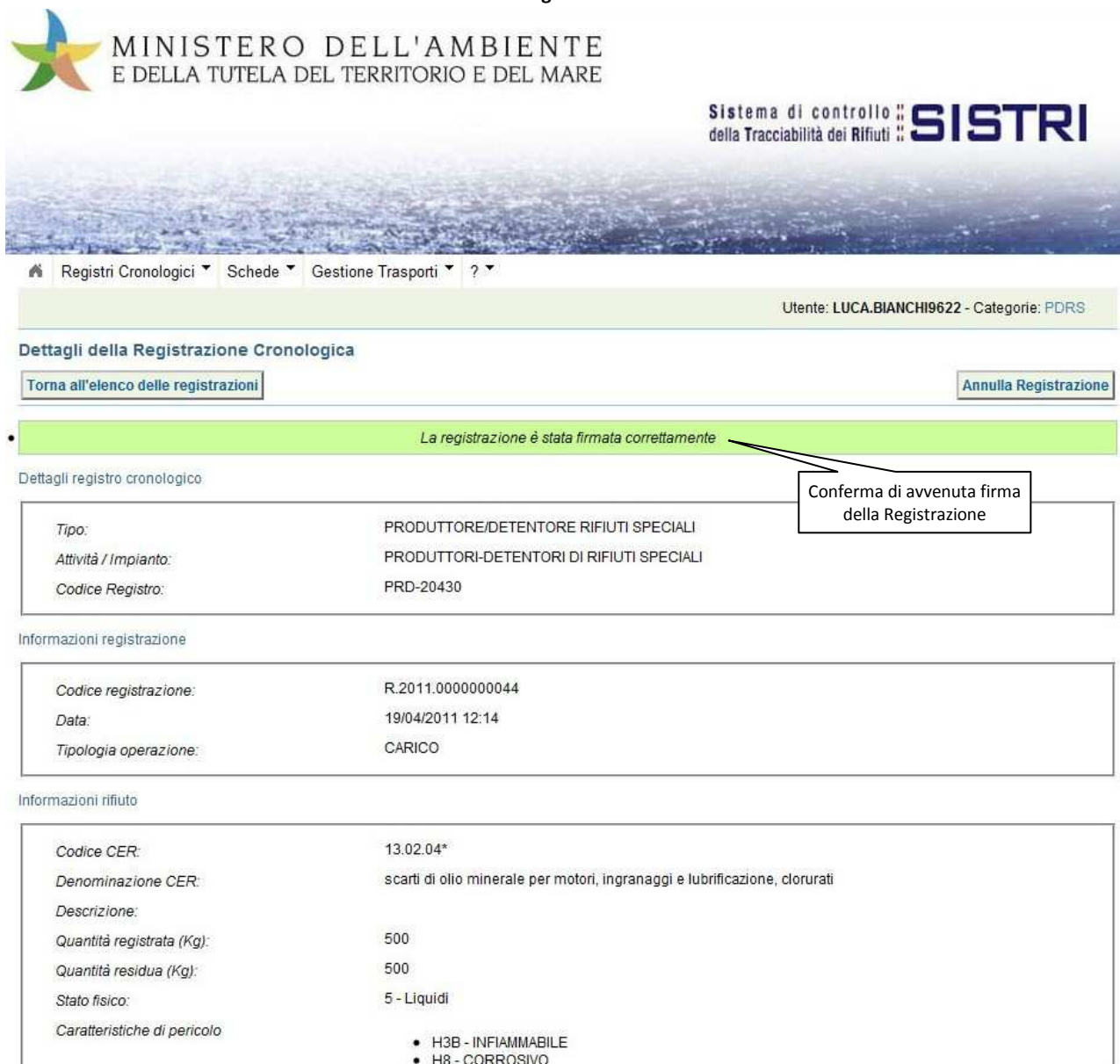
**Inserire il PIN**

Tasto per la conferma del PIN

Campo per l'indicazione del PIN

Dopo aver dato conferma mediante il tasto “[Firma](#)” compare una maschera di segnalazione dell’avvenuta firma (Figura 43), con un riepilogo della Registrazione appena firmata.

Figura 43.



The screenshot displays the SISTRI web application interface. At the top, there is a header with the logo of the Ministero dell'Ambiente e della Tutela del Territorio e del Mare and the SISTRI logo. Below the header, there is a navigation bar with links to 'Registri Cronologici', 'Schede', 'Gestione Trasporti', and a help icon. A user information bar shows 'Utente: LUCA.BIANCHI9622 - Categorie: PDRS'. The main section is titled 'Dettagli della Registrazione Cronologica' and contains a button 'Torna all'elenco delle registrazioni' and an 'Annulla Registrazione' button. A green banner message states 'La registrazione è stata firmata correttamente'. A callout box points to this message with the text 'Conferma di avvenuta firma della Registrazione'. Below the banner, there are three sections: 'Dettagli registro cronologico' showing 'Tipo: PRODUTTORE/DETENTORE RIFIUTI SPECIALI', 'Attività / Impianto: PRODUTTORI-DETENTORI DI RIFIUTI SPECIALI', and 'Codice Registro: PRD-20430'; 'Informazioni registrazione' showing 'Codice registrazione: R.2011.0000000044', 'Data: 19/04/2011 12:14', and 'Tipologia operazione: CARICO'; and 'Informazioni rifiuto' showing 'Codice CER: 13.02.04\*', 'Denominazione CER: scarti di olio minerale per motori, ingranaggi e lubrificazione, clorurati', 'Descrizione:', 'Quantità registrata (Kg): 500', 'Quantità residua (Kg): 500', 'Stato fisico: 5 - Liquidi', and 'Caratteristiche di pericolo' including 'H3B - INFIAMMABILE' and 'H8 - CORROSIVO'.

MINISTERO DELL'AMBIENTE  
E DELLA TUTELA DEL TERRITORIO E DEL MARE

Sistema di controllo  
della Tracciabilità dei Rifiuti **SISTRI**

Registri Cronologici Schede Gestione Trasporti ?

Utente: LUCA.BIANCHI9622 - Categorie: PDRS

**Dettagli della Registrazione Cronologica**

[Torna all'elenco delle registrazioni](#) [Annulla Registrazione](#)

La registrazione è stata firmata correttamente

Conferma di avvenuta firma  
della Registrazione

**Dettagli registro cronologico**

Tipo:	PRODUTTORE/DETENTORE RIFIUTI SPECIALI
Attività / Impianto:	PRODUTTORI-DETENTORI DI RIFIUTI SPECIALI
Codice Registro:	PRD-20430

**Informazioni registrazione**

Codice registrazione:	R.2011.0000000044
Data:	19/04/2011 12:14
Tipologia operazione:	CARICO

**Informazioni rifiuto**

Codice CER:	13.02.04*
Denominazione CER:	scarti di olio minerale per motori, ingranaggi e lubrificazione, clorurati
Descrizione:	
Quantità registrata (Kg):	500
Quantità residua (Kg):	500
Stato fisico:	5 - Liquidi
Caratteristiche di pericolo	<ul style="list-style-type: none"> <li>H3B - INFIAMMABILE</li> <li>H8 - CORROSIVO</li> </ul>



## Gestione della Registrazione

È possibile visualizzare l'elenco delle Registrazioni effettuate, firmate e non, selezionando il Registro di riferimento dall'Elenco dei Registri Cronologici accessibile dalla homepage attraverso i due metodi della voce di menù (Figura 23) e del collegamento (Figura 24): dopo aver opportunamente selezionato il Registro di riferimento (Figura 25) compare la lista delle Registrazioni (Figura 44) ciascuna individuata dal proprio codice identificativo SISTRI. Le Registrazioni sono presentate in ordine decrescente per data di inserimento; è peraltro possibile personalizzare l'ordinamento selezionando la testata della colonna rispetto a cui si intende ordinare.

Figura 44.

MINISTERO DELL'AMBIENTE  
E DELLA TUTELA DEL TERRITORIO E DEL MARE

Sistema di controllo  
della Tracciabilità dei Rifiuti **SISTRI**

Registri Cronologici Schede Gestione Trasporti ?

Utente: LUCA.BIANCHI9622 - Categorie: PDRS

Lista delle registrazioni cronologiche - PRODUTTORE/DETENTORE RIFIUTI SPECIALI

Torna all'elenco dei registri Cerca in questa lista Esporta la lista Nuovo CARICO Nuovo SCARICO

Dettagli registro cronologico

Tipo: PRODUTTORE/DETENTORE RIFIUTI SPECIALI  
Attività / I PRODUTTORI-DETENTORI DI RIFIUTI SPECIALI  
Codice Registro: PRD-20430

Tasto per la ricerca tra le Registrazioni

Tasto per modificare l'ordinamento delle Registrazioni

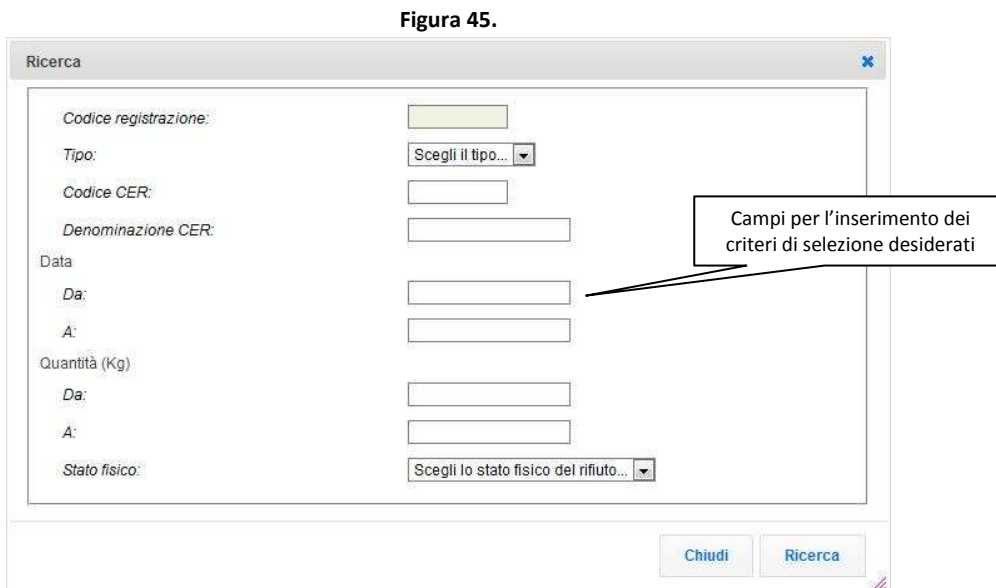
Operazioni	Codice	Data	Stato	Tipo	CER	Stato fisico	Quantità (Kg)	Scheda	Note
<a href="#">Visualizza</a>	R.2011.0000000044	19/04/2011 12:14	FIRMATA	CARICO	13.02.04*	5 - Liquidi	500		
<a href="#">Visualizza</a>	R.2011.0000000043	19/04/2011 12:06	FIRMATA	SCARICO	13.02.04*	5 - Liquidi	500	<a href="#">Apri</a>	
<a href="#">Visualizza</a>	R.2011.0000000042	18/04/2011 19:30	FIRMATA	CARICO	13.02.04*	5 - Liquidi	500		
<a href="#">Visualizza</a>	R.2011.0000000041	18/04/2011 19:07	FIRMATA	SCARICO	10.01.02	1 - In polvere o pulverulenti	696	<a href="#">Apri</a>	
<a href="#">Visualizza</a>	R.2011.0000000040	18/04/2011 18:58	FIRMATA	CARICO	10.01.02	1 - In polvere o pulverulenti	696		
<a href="#">Visualizza</a>	R.2011.0000000039	14/04/2011 17:40	FIRMATA	SCARICO	13.02.04*	5 - Liquidi	3000	<a href="#">Apri</a>	
<a href="#">Visualizza</a>	R.2011.0000000038	14/04/2011 15:49	FIRMATA	CARICO	13.02.04*	5 - Liquidi	5000		
<a href="#">Visualizza</a>	R.2011.0000000037	11/04/2011 13:16	FIRMATA	SCARICO	13.02.04*	3 - Visciosi o sciropposi	500	<a href="#">Apri</a>	
<a href="#">Visualizza</a>	R.2011.0000000036	11/04/2011 10:37	FIRMATA	CARICO	13.02.04*	3 - Visciosi o sciropposi	1000		
<a href="#">Visualizza</a>	R.2011.0000000035	07/04/2011 22:34	FIRMATA	CARICO	05.01.16	5 - Liquidi	2300		

Trovati 44 risultati, mostrati in elenco dal 1 al 10.

[Primo] [Prec.] 1 • 2 • 3 • 4 • 5 [Succ.] [Ultimo]

È altresì possibile selezionare opportunamente le RegISTRAZIONI visualizzate nella lista tramite il tasto “[Cerca in questa lista](#)”: la funzione consente l’inserimento dei criteri di selezione delle RegISTRAZIONI per visualizzare la lista desiderata (Figura 45).

**Figura 45.**



Ricerca

Codice registrazione:

Tipo: Scegli il tipo...

Codice CER:

Denominazione CER:

Data

Da:

A:

Quantità (Kg)

Da:

A:

Stato fisico: Scegli lo stato fisico del rifiuto...

Campi per l'inserimento dei criteri di selezione desiderati

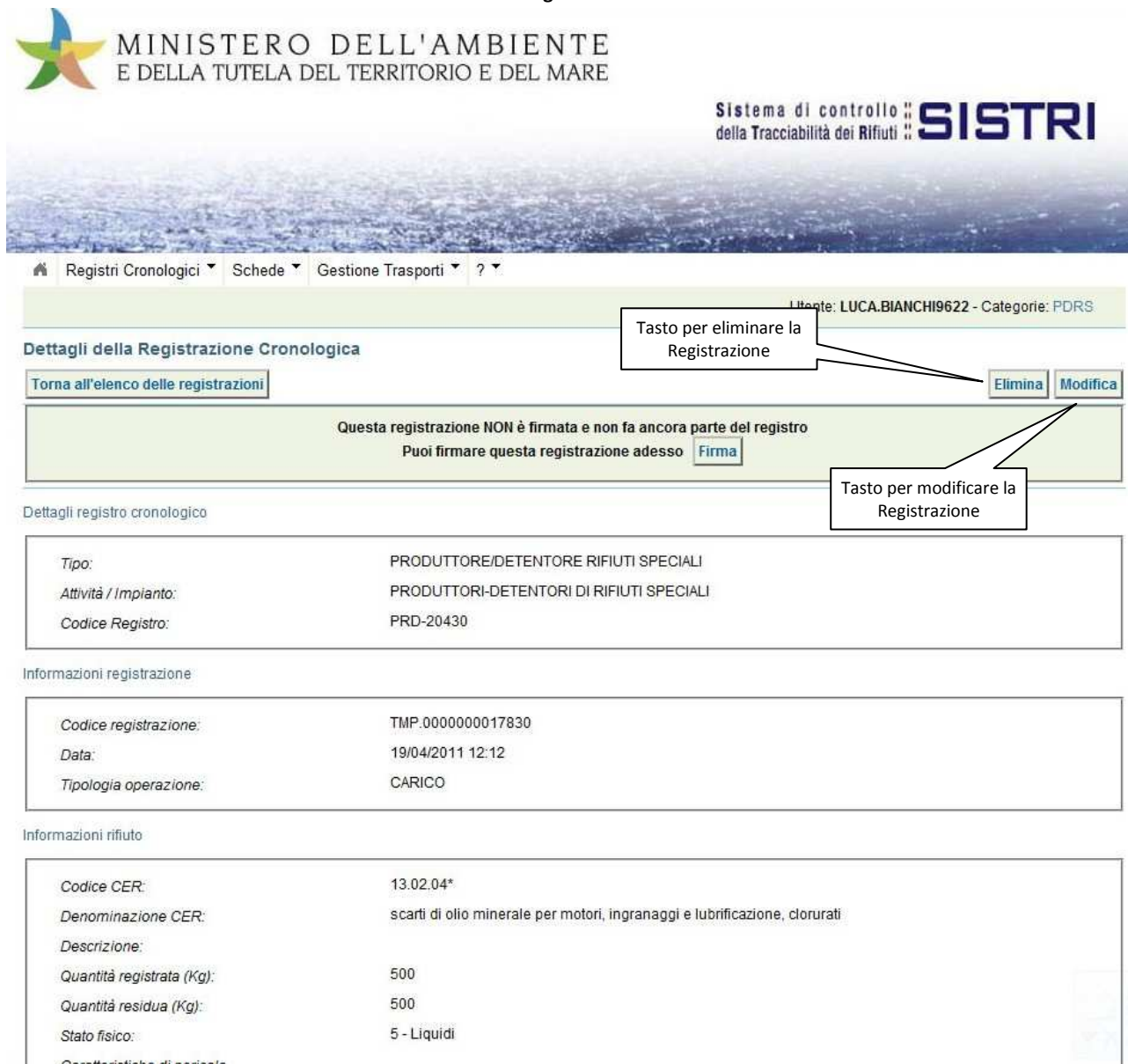
Chiudi Ricerca


Ad esempio per ricercare le RegISTRAZIONI con un dato codice CER, tale codice va indicato nell’apposito campo: premendo il tasto “[Ricerca](#)” la lista mostrerà solo le RegISTRAZIONI relative al codice CER indicato.


## Modifica della Registrazione di carico o scarico in bozza

Prima che le Registrazioni siano firmate è possibile procedere, tramite il tasto “[Modifica](#)”, alla rettifica di alcuni dei dati inseriti: descrizione, quantità, stato fisico, caratteristiche di pericolosità e annotazioni (Figure 46 e 47).

Figura 46.




**MINISTERO DELL'AMBIENTE  
E DELLA TUTELA DEL TERRITORIO E DEL MARE**

**Sistema di controllo  
della Tracciabilità dei Rifiuti**


Registri Cronologici | Schede | Gestione Trasporti | ?

Utente: LUCA.BIANCHI9622 - Categorie: PDRS

### Dettagli della Registrazione Cronologica

[Torna all'elenco delle registrazioni](#)

Questa registrazione NON è firmata e non fa ancora parte del registro  
 Puoi firmare questa registrazione adesso [Firma](#)

Tasto per eliminare la Registrazione (pointing to [Elimina](#))

Tasto per modificare la Registrazione (pointing to [Modifica](#))

#### Dettagli registro cronologico

Tipo:	PRODUTTORE/DETENTORE RIFIUTI SPECIALI
Attività / Impianto:	PRODUTTORI-DETENTORI DI RIFIUTI SPECIALI
Codice Registro:	PRD-20430

#### Informazioni registrazione

Codice registrazione:	TMP.0000000017830
Data:	19/04/2011 12:12
Tipologia operazione:	CARICO

#### Informazioni rifiuto

Codice CER:	13.02.04*
Denominazione CER:	scarti di olio minerale per motori, ingranaggi e lubrificazione, clorurati
Descrizione:	
Quantità registrata (Kg):	500
Quantità residua (Kg):	500
Stato fisico:	5 - Liquidi
Caratteristica di pericolo:	

**Figura 47.**

Utente: LUCA.BIANCHI9622 - Categorie: PDRS

### Compilazione guidata registrazione - Produttore / Detentore rifiuti speciali - CARICO

Dettagli registro cronologico

Tipo:	PRODUTTORE/DETENTORE RIFIUTI SPECIALI
Attività / Impianto:	PRODUTTORI-DETENTORI DI RIFIUTI SPECIALI
Codice Registro:	PRD-20430

Informazioni rifiuto

Codice CER:	13.02.04*
Denominazione CER:	scarti di olio minerale per motori, ingranaggi e lubrificazione, clorurati
	<input type="button" value="Cambia CER"/>
Descrizione:	<input type="text"/>

* Quantità (Kg):	<input type="text" value="500"/>
* Stato fisico:	<input type="text" value="5 - Liquidi"/>
* Caratteristiche pericolo:	<div> <div> H1 - ESPLOSIVO H2 - COMBURENTE H3A - FACILMENTE INFIAMMA... H4 - IRRITANTE H5 - NOCIVO H6 - TOSSICO H7 - CANCEROGENO H9 - INFETTIVO H10 - TOSSICO PER LA RIPR... H11 - MUTAGENO </div> <div> <input type="button" value="»"/> <input type="button" value="«"/> <input type="button" value="««"/> <input type="button" value="»»"/> </div> <div> H3B - INFIAMMABILE H8 - CORROSIVO </div> </div>

\* Posizione rifiuto

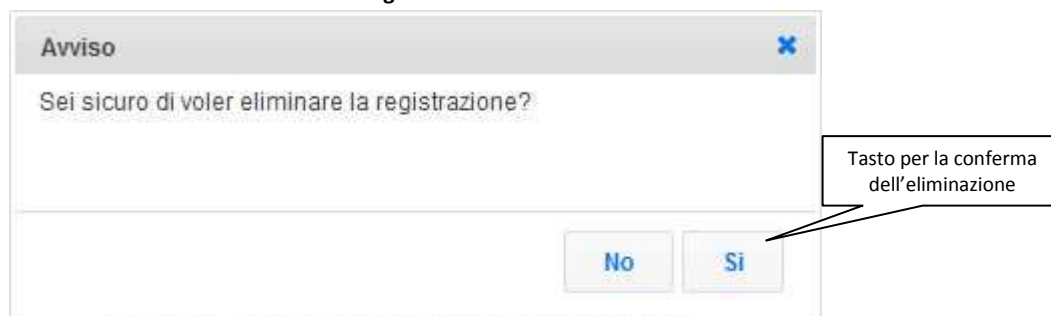
Posizione rifiuto	
Indirizzo:	CORSO TRIESTE
Civico:	145
Provincia:	RM
Comune:	ROMA

Tasto per salvare la  
modifica della  
Registrazione

Al termine delle modifiche è necessario confermare l'operazione tramite il tasto “[Salva](#)” (Figura 47).

È anche possibile eliminare una Registrazione non ancora firmata tramite il tasto “[Elimina](#)” (Figura 46), l’operazione va opportunamente confermata (Figura 48).

**Figura 48.**



Al termine dell’operazione un’opportuna segnalazione sulla lista delle Registrazioni segnala l’avvenuta cancellazione (Figura 49).

**Figura 49.**





## Annullamento della Registrazione di carico o scarico firmata

Tramite il tasto “[Visualizza](#)” (Figura 44) è possibile selezionare la Registrazione interessata dall’elenco delle Registrazioni firmate: la maschera che compare consente l’eventuale annullamento della Registrazione visualizzata (Figura 50).

Figura 50.

MINISTERO DELL'AMBIENTE  
E DELLA TUTELA DEL TERRITORIO E DEL MARE

Sistema di controllo  
della Tracciabilità dei Rifiuti **SISTRI**

Registri Cronologici Schede Gestione Trasporti ?

Utente: LUCA.BIANCHI9622 - Categorie: PDRS

**Dettagli della Registrazione Cronologica**

[Torna all'elenco delle registrazioni](#)

Tasto per l'annullamento della  
Registrazione visualizzata

**Annulla Registrazione**

Dettagli registro cronologico

Tipo:	PRODUTTORE/DETENTORE RIFIUTI SPECIALI
Attività / Impianto:	PRODUTTORI-DETENTORI DI RIFIUTI SPECIALI
Codice Registro:	PRD-14526

Informazioni registrazione

Codice registrazione:	R.2011.0000000006
Data:	18/01/2011 15:50
Tipologia operazione:	CARICO

Informazioni rifiuto

Codice CER:	13.02.04*
Denominazione CER:	scarti di olio minerale per motori, ingranaggi e lubrificazione, clorurati
Descrizione:	
Quantità registrata (Kg):	50
Quantità residua (Kg):	50
Stato fisico:	5 - Liquidi
Caratteristiche di pericolo	<ul style="list-style-type: none"> <li>H2 - COMBURENTE</li> <li>H3B - INFIAMMABILE</li> <li>H7 - CANCEROGENO</li> </ul>

L’annullamento di una Registrazione firmata prevede l’indicazione della causale di annullamento (Figura 51).

Figura 51.

Sei sicuro di voler annullare la registrazione?

\* Causale annullamento:

errore di compilazione

Causale dell'annullamento  
della Registrazione

Chiudi Conferma e firma

Tasto per la conferma  
dell'annullamento

Al termine dell'operazione, dopo aver premuto il tasto “[Conferma e firma](#)” e inserito il PIN nell'apposita maschera (Figura 51a), un'opportuna segnalazione evidenzia l'avvenuto annullamento (Figura 52).

Figura 51a.



Figura 52.



**MINISTERO DELL'AMBIENTE  
E DELLA TUTELA DEL TERRITORIO E DEL MARE**

Sistema di controllo  
della Tracciabilità dei Rifiuti **SISTRI**

Registri Cronologici Schede Gestione Trasporti ?

Utente: LUCA.BIANCHI9622 - Categorie: PDRS

**Dettagli della Registrazione Cronologica**

[Torna all'elenco delle registrazioni](#)

• Registrazione annullata

Questa registrazione è annullata

Conferma dell'annullamento della Registrazione

**Dettagli registro cronologico**

Tipo:	PRODUTTORE/DETENTORE RIFIUTI SPECIALI
Attività / Impianto:	PRODUTTORI-DETENTORI DI RIFIUTI SPECIALI
Codice Registro:	PRD-14526

**Informazioni registrazione**

Codice registrazione:	R.2011.0000000006
Data:	18/01/2011 15:50
Tipologia operazione:	CARICO

**Informazioni rifiuto**

Codice CER:	13.02.04*
Denominazione CER:	scarti di olio minerale per motori, ingranaggi e lubrificazione, clorurati
Descrizione:	
Quantità registrata (Kg):	50
Quantità residua (Kg):	50
Stato fisico:	5 - Liquidi
Caratteristiche di pericolo	<ul style="list-style-type: none"> <li>H2 - COMBURENTE</li> <li>H3B - INFIAMMABILE</li> <li>H7 - CANCEROGENO</li> </ul>

**Annotazioni**

Annotazioni:	Registrazione annullata - note: causale
--------------	---

Le RegISTRAZIONI annullate dopo la firma compaiono nel Registro Cronologico con l'indicazione "Annullata" (Figura 53).

**Figura 53.**


**MINISTERO DELL'AMBIENTE  
E DELLA TUTELA DEL TERRITORIO E DEL MARE**

**Sistema di controllo  
della Tracciabilità dei Rifiuti**


Registri Cronologici ▾ Schede ▾ Gestione Trasporti ▾ ? ▾

Utente: LUCA.BIANCHI9622 - Categorie: PDRS

**Lista delle registrazioni cronologiche - PRODUTTORE/DETENTORE RIFIUTI SPECIALI**

[Torna all'elenco dei registri](#)
[Cerca in questa lista](#)
[Esporta la lista](#)
[Nuovo CARICO](#)
[Nuovo SCARICO](#)

**Dettagli registro cronologico**

Tipo:  
Codice Registro:

PRODUTTORE/DETENTORE RIFIUTI SPECIALI  
PRD-14526

Registrazione annullata dopo la firma

Operazioni	Codice	Data	Stato	Tipo	CER	Stato fisico	Quantità (Kg)	Scheda	Note
<a href="#">Visualizza</a>	R.2011.0000000007	21/01/2011 11:26	FIRMATA	SCARICO	13.02.04*	5 - Liquidi	70	<a href="#">Apri</a>	
<a href="#">Visualizza</a>	R.2011.0000000006	18/01/2011 15:50	ANNULLATA	CARICO	13.02.04*	5 - Liquidi	50		Registrazione annull...
<a href="#">Visualizza</a>	R.2011.0000000005	18/01/2011 15:43	FIRMATA	CARICO	13.02.04*	5 - Liquidi	39		
<a href="#">Visualizza</a>	R.2011.0000000004	18/01/2011 15:41	FIRMATA	CARICO	13.02.04*	5 - Liquidi	50		annotazioni
<a href="#">Visualizza</a>	R.2011.0000000003	18/01/2011 13:00	FIRMATA	CARICO	10.01.23	4 - Fangosi	21		
<a href="#">Visualizza</a>	R.2011.0000000002	18/01/2011 12:57	FIRMATA	CARICO	12.01.01	1 - In polvere o polverulenti	33		
<a href="#">Visualizza</a>	R.2011.0000000001	18/01/2011 12:55	FIRMATA	CARICO	12.01.01	1 - In polvere o polverulenti	50		inserire eventuali a...

Trovati 7 risultati, tutti mostrati in elenco.





## Annullamento parziale della Registrazione di carico

La modifica delle quantità di rifiuto in giacenza (annullamento parziale) delle Registrazioni di carico firmate e già in parte movimentate si avvia tramite il tasto [“Visualizza”](#) (Figura 44) con il quale è possibile selezionare la Registrazione interessata: la maschera che compare (Figura 53a) consente, tramite il tasto [“Modifica”](#), di procedere con l’annullamento parziale della Registrazione di carico.

Figura 53a.

**MINISTERO DELL'AMBIENTE  
E DELLA TUTELA DEL TERRITORIO E DEL MARE**

Sistema di controllo  
della Tracciabilità dei Rifiuti **SISTRI**

Registri Cronologici Schede Gestione Trasporti ?

Utente: LUCA.BIANCHI9622 - Categorie: PDRS

**Dettagli della Registrazione Cronologica**

[Torna all'elenco delle registrazioni](#)

Tasto per la modifica  
(annullamento parziale) della  
Registrazione di carico

**Modifica**

**Dettagli registro cronologico**

Tipo: PRODUTTORE/DETENTORE RIFIUTI SPECIALI  
Attività / Impianto: PRODUTTORI-DETENTORI DI RIFIUTI SPECIALI  
Codice Registro: PRD-20430

**Informazioni registrazione**

Codice registrazione: R.2011.0000000038  
Data: 14/04/2011 15:49  
Tipologia operazione: CARICO

**Informazioni rifiuto**

Codice CER: 13.02.04\*  
Denominazione CER: scarti di olio minerale per motori, ingranaggi e lubrificazione, clorurati  
Descrizione:  
Quantità registrata (Kg): 5000  
Quantità residua (Kg): 2000  
Stato fisico: 5 - Liquidi  
Caratteristiche di pericolo:  
• H6 - TOSSICO  
• H8 - CORROSIVO

**Posizione rifiuto**

Indirizzo: CORSO TRIESTE  
Civico: 145  
Provincia: RM  
Comune: ROMA

**Annotazioni**

Annotazioni:

Nella maschera presentata (Figura 53b) è possibile effettuare la modifica della quantità ed inserire le opportune annotazioni relative alla causale della modifica.

Figura 53b.



**N.B. E' possibile diminuire il peso di una registrazione di carico parzialmente movimentata solamente di una quantità non superiore a quella residua.**

Al termine dell'operazione, premendo il tasto "[Salva e firma](#)", dopo aver indicato il PIN del dispositivo (Figura 53c), viene visualizzata una maschera di segnalazione dell'avvenuta modifica (Figura 53d).

Figura 53c.





Figura 53d.

MINISTERO DELL'AMBIENTE  
E DELLA TUTELA DEL TERRITORIO E DEL MARE

Sistema di controllo  
della Tracciabilità dei Rifiuti **SISTRI**

Registri Cronologici Schede Gestione Trasporti ?

Utente: LUCA.BIANCHI9622 - Categorie: PDRS

**Dettagli della Registrazione Cronologica**

[Torna all'elenco delle registrazioni](#)

La registrazione è stata aggiornata

Segnalazione di  
avvenuto salvataggio  
della modifica

Dettagli registro cronologico

Tipo:	PRODUTTORE/DETENTORE RIFIUTI SPECIALI
Attività / Impianto:	PRODUTTORI-DETENTORI DI RIFIUTI SPECIALI
Codice Registro:	PRD-20430

Informazioni registrazione

Codice registrazione:	R.2011.0000000038
Data:	14/04/2011 15:49
Tipologia operazione:	CARICO

Informazioni rifiuto

Codice CER:	13.02.04*
Denominazione CER:	scarti di olio minerale per motori, ingranaggi e lubrificazione, clorurati
Descrizione:	
Quantità registrata (Kg):	3000
Quantità residua (Kg):	0
Stato fisico:	5 - Liquidi
Caratteristiche di pericolo	<ul style="list-style-type: none"><li>H6 - TOSSICO</li><li>H8 - CORROSIVO</li></ul>

## Modifica Registrazione di scarico

Tramite il tasto “[Visualizza](#)” (Figura 44) è possibile selezionare la Registrazione interessata dall’elenco delle Registrazioni firmate: la maschera che compare consente l’eventuale modifica della Registrazione di scarico visualizzata (Figura 53e).

Figura 53e.

Registri Cronologici
Schede
Gestione Trasporti
?

Utente: LUCA.BIANCHI9622 - Categorie: PDRS

### Dettagli della Registrazione Cronologica

Torna all'elenco delle registrazioni
Modifica
Annulla Registrazione

Dettagli registro cronologico

Tipo: PRODUTTORE/DETENTORE RIFIUTI SPECIALI  
Attività / Impianto: PRODUTTORI-DETENTORI DI RIFIUTI SPECIALI  
Codice Registro: PRD-20430

Informazioni registrazione

Codice registrazione: R.2011.0000000047  
Data: 20/04/2011 18:41  
Tipologia operazione: SCARICO

Informazioni rifiuto

Denominazione CER: 13.02.04\*  
Codice CER: scarti di olio minerale per motori, ingranaggi e lubrificazione, clorurati  
Descrizione:  
Quantità registrata (Kg): 500  
Stato fisico: 5 - Liquidi  
Caratteristiche di pericolo:

- H6 - TOSSICO
- H8 - CORROSIVO

Registrazioni selezionate:

Codice	Data	Quantità residua (Kg)	Quantità movimentata (Kg)
R.2011.0000000038	14/04/2011	1500	500

Operazione impianto

Rifiuti destinati a: R1

Destinatario

Ragione Sociale: DEMO AZIENDA ALEX  
Indirizzo: VIA DI CASALE ROCCHI  
Civico: 36  
Provincia: RM  
Comune: ROMA  
Cap: 00144

Peso verificato a destino

Peso verificato a destino (Kg):

Annotazioni

Annotazioni:



Nella maschera presentata (Figura 53f) è possibile effettuare la modifica delle operazioni di trattamento da effettuarsi in impianto ed inserire le opportune annotazioni (Figura 53g).

**Figura 53f.**



The screenshot shows the SISTRI web interface. At the top, there is a header with the logo of the Ministero dell'Ambiente e della Tutela del Territorio e del Mare and the SISTRI logo. Below the header, there is a navigation bar with links: Registri Cronologici, Schede, Gestione Trasporti, and a help icon. The user information bar shows 'Utente: LUCA.BIANCHI9622 - Categorie: PDRS'. The main section is titled 'Compilazione guidata registrazione - Modifica registrazione firmata - Produttore / Detentore rifiuti speciali'. There are two buttons: 'Annulla' and 'Salva e Firma'. The 'Operazione impianto' section has a dropdown menu for 'Rifiuti destinati a:'. The dropdown menu is open, showing a list of operations: R1 - UTILIZZAZIONE PRINCIPALE COME COMBUSTIBILE O COME ALTRO MEZZO PER PRO..., R2 - RIGENERAZIONE/RECUPERO DI SOLVENTI, R3 - RICICLO/RECUPERO DELLE SOSTANZE ORGANICHE NON UTILIZZATE COME SOLVENTI..., R4 - RICICLO/RECUPERO DEI METALLI E DEI COMPOSTI METALLICI, R5 - RICICLO/RECUPERO DI ALTRE SOSTANZE INORGANICHE, R6 - RIGENERAZIONE DEGLI ACIDI O DELLE BASI, R7 - RECUPERO DEI PRODOTTI CHE SERVONO A CAPTARE GLI INQUINANTI, R8 - RECUPERO DEI PRODOTTI PROVENIENTI DAI CATALIZZATORI, and R9 - RIGENERAZIONE O ALTRI REIMPIEGHI DEGLI OLI. A callout box points to the dropdown menu with the text 'Selezione operazione impianto'.

**Figura 53g.**



The screenshot shows the same SISTRI web interface as Figure 53f, but with the 'Salva e Firma' button highlighted with a red rectangle. The 'Operazione impianto' section now shows 'R9 - RIGENERAZIONE O ALTRI REIMPIEGHI DEGLI OLI' selected in the 'Rifiuti destinati a:' dropdown menu. The 'Annotazioni' section has a text area for 'Annotazioni (max. 4000 caratteri):'.

Al termine dell'operazione, premendo il tasto [“Salva e Firma”](#), dopo aver indicato il PIN del dispositivo (Figura 53h), viene visualizzata una maschera di segnalazione dell'avvenuta modifica (Figura 53i).



Figura 53h.

Avviso

Inserire il PIN

Campo per l'indicazione del PIN

Annulla Firma

Tasto per la conferma del PIN

Figura 53i.

MINISTERO DELL'AMBIENTE  
E DELLA TUTELA DEL TERRITORIO E DEL MARE

Sistema di controllo  
della Tracciabilità dei Rifiuti **SISTRI**

Registri Cronologici Schede Gestione Trasporti ?

Utente: LUCA.BIANCHI9622 - Categorie: PDRS

**Dettagli della Registrazione Cronologica**

[Torna all'elenco delle registrazioni](#) [Modifica](#) [Annulla Registrazione](#)

La registrazione è stata aggiornata

Segnalazione di avvenuto salvataggio della modifica

Dettagli registro cronologico

Tipo: PRODUTTORE/DETTENTORE RIFIUTI SPECIALI  
Attività / Impianto: PRODUTTORI-DETTENTORI DI RIFIUTI SPECIALI  
Codice Registro: PRD-20430

Informazioni registrazione

Codice registrazione: R.2011.0000000047  
Data: 20/04/2011 18:41  
Tipologia operazione: SCARICO

Informazioni rifiuto

Denominazione CER: 13.02.04\*  
Codice CER: scarti di olio minerale per motori, ingranaggi e lubrificazione, clorurati  
Descrizione:  
Quantità registrata (Kg): 500  
Stato fisico: 5 - Liquidi  
Caratteristiche di pericolo:  
• H6 - TOSSICO  
• H8 - CORROSIVO

Registrazioni selezionate:

Codice	Data	Quantità residua (Kg)	Quantità movimentata (Kg)
R.2011.0000000038	14/04/2011	1500	500

Operazione impianto

Rifiuti destinati a: R9

Destinatario

Ragione Sociale: DEMO AZIENDA ALEX  
Indirizzo: VIA DI CASALE ROCCHI  
Civico: 36  
Provincia: RM  
Comune: ROMA  
Cap: 00144

Peso verificato a destino

Peso verificato a destino (Kg):

Annotazioni

Annotazioni:

## COMPILAZIONE DELLA SCHEDA SISTRI AREA MOVIMENTAZIONE

### Compilazione della Scheda SISTRI - Produttore

Descriviamo ora la compilazione della Scheda SISTRI.

Dal menù “[Compila Scheda SISTRI](#)” (Figura 56), accessibile dalla homepage attraverso i due metodi della voce di menù (Figura 54) e del collegamento (Figura 55), il sistema permette la selezione del Registro cui associare la Scheda in base alle attività dichiarate nel modulo di iscrizione.

Figura 54.



The screenshot displays the SISTRI web application interface. At the top, the header includes the logo of the Ministero dell'Ambiente e della Tutela del Territorio e del Mare and the SISTRI logo. Below the header, a navigation bar contains the following menu items: Registri Cronologici, Schede, Gestione Trasporti, and a help icon. The 'Schede' menu is currently open, showing a list of options: Visualizza schede, Schede da collegare al Registro, Compila Scheda SISTRI (highlighted), Compila Scheda SISTRI per conto terzi, and Moduli in bianco per Schede SISTRI. To the right of the menu, the user's name and category are displayed: Utente: LUCA.BIANCHI9622 - Categorie: PDRS. Below the navigation bar, the main content area is divided into three sections: Area Registro Cronologico, Area Movimentazione, and Area Trasporti. The Area Registro Cronologico section contains links for Visualizza Registri, Nuova Registrazione Cronologica, and Visualizza Registrazioni Da Firmare. The Area Movimentazione section contains links for Visualizza schede, Schede da collegare al Registro, Compila Scheda SISTRI (highlighted), Compila Scheda SISTRI per conto terzi, and Moduli in bianco per Schede SISTRI. The Area Trasporti section contains a link for Area Conducente.

Figura 55.



**MINISTERO DELL'AMBIENTE  
E DELLA TUTELA DEL TERRITORIO E DEL MARE**

**Sistema di controllo** :: **SISTRI**  
 della Tracciabilità dei Rifiuti ::

Registri Cronologici ▾ Schede ▾ Gestione Trasporti ▾ ? ▾

Utente: **LUCA.BIANCHI9622** - Categorie: **PDRS**

Nome utente: LUCA BIANCHI [BNCLCU80R25H501M]  
 Ragione Sociale: DEMO AZIENDA SPA MICRO 1 [DMZSMC80R25H501M]  
 Indirizzo: CORSO TRIESTE, 145. 00198 ROMA (RM)

**Area Registro Cronologico**

[Visualizza Registri](#)  
[Nuova Registrazione Cronologica](#)  
[Visualizza Registrazioni Da Firmare](#)

**Area Movimentazione**

[Visualizza schede](#)  
[Schede da collegare al Registro](#)  
[Compila Scheda SISTRI](#)  
 Compila Scheda SISTRI per conto terzi  
 Moduli in bianco per Scheda SISTRI

**Area Trasporti**

[Area Conducente](#)

Figura 56.



**MINISTERO DELL'AMBIENTE  
E DELLA TUTELA DEL TERRITORIO E DEL MARE**

**Sistema di controllo** :: **SISTRI**  
 della Tracciabilità dei Rifiuti ::

Registri Cronologici ▾ Schede ▾ Gestione Trasporti ▾ ? ▾

Utente: **LUCA.BIANCHI9622** - Categorie: **PDRS**

**Compila una scheda**

Operazioni	Tipo
<a href="#">Nuova scheda</a>	CONCESSIONARIO/GESTORE CASE COSTRUTTRICI/AUTOMERCATO
<a href="#">Nuova scheda</a>	PRODUTTORE/DETENTORE RIFIUTI SPECIALI

Elenco dei Registri cui poter associare la Scheda SISTRI da compilare

Ad esempio il Produttore può emettere Schede Produttore/Detentore rifiuti speciali generiche o, in caso sia un concessionario, un gestore di case costruttrici o un automercato, Schede specifiche per il recupero delle auto in demolizione/rottamazione; scegliamo di compilare una Scheda per lo scarico di un rifiuto speciale tramite l'apposito tasto "[Nuova Scheda](#)" di fianco alla tipologia scelta.



Si accede a questo punto alla procedura di compilazione guidata della Scheda (Figura 57): il primo passo consiste nella visualizzazione dei dati del Produttore, allo scopo di controllare i dati anagrafici dell'Azienda per cui si sta operando.

**Figura 57.**

Sequenza di passi per la compilazione della scheda - evidenziato il passo corrente

**Compilazione Guidata Schede SISTRI - Produttore / Detentore rifiuti speciali**

Anagrafica Produttore    Informazioni rifiuto    Altre informazioni sul rifiuto    Intermediario / Commerciante senza detenzione    Consorzio per il riciclaggio ed il recupero    Trasportatore    Destinatarario    Annotazioni    Riepilogo

**Annula**    Tasto per l'annullamento della compilazione    Tasto per avanzare al passo successivo della compilazione    **Avanti**

Azienda

Ragione Sociale: DEMO AZIENDA SPA MICRO 1  
Codice ISTAT attività:  
Codice Fiscale: DMZSMC80R25H501M  
Rappresentante legale: BIANCHI LUCA

Sede Legale

Indirizzo: CORSO TRIESTE  
N°Civico: 145  
Provincia: RM  
Rag.Sociale / Comune: ROMA  
CAP: 00198

Unità Locale

Indirizzo: CORSO TRIESTE  
N°Civico: 145  
Provincia: RM  
Comune: ROMA  
CAP: 00198  
Numero addetti: 1


Persona Da Contattare


\* Cognome: BIANCHI  
\* Nome: LUCA  
Telefono:  
Email:

Mediante il tasto “[Avanti](#)” si passa all’indicazione del rifiuto da conferire. La scelta può essere fatta tramite il menù a tendina (Figura 58), che presenta l’elenco dei rifiuti in giacenza, evidenziandone anche lo stato fisico, le eventuali caratteristiche di pericolosità e la quantità residua.

**Figura 58.**




**MINISTERO DELL'AMBIENTE  
E DELLA TUTELA DEL TERRITORIO E DEL MARE**

**Sistema di controllo  
della Tracciabilità dei Rifiuti**


Registri Cronologici Schede Gestione Trasporti ?

Utente: LUCA.BIANCHI9622 - Categorie: PDRS

**Compilazione Guidata Schede SISTRI - Produttore / Detentore rifiuti speciali**

Anagrafica Produttore **Informazioni rifiuto** Altre informazioni sul rifiuto Intermediario / Commerciante senza detenzione Consorzio per il riciclaggio ed il recupero Trasportatore Destinataria Annotazioni Riepilogo

Annulla Indietro Avanti

Selezionare il rifiuto tra quelli risultanti in giacenza

Oppure compila manualmente  
Informazioni rifiuto

Cerca per codice CER (es:  
Cerca per denominazione

Ricerca

\* I campi contrassegnati con un asterisco sono obbligatori

Annulla Indietro Avanti

È altresì possibile, analogamente a quanto descritto per la Registrazione di carico, selezionare il rifiuto dall'elenco risultante dalla ricerca effettuata mediante l'indicazione di tutto o parte del codice (Figura 59 - nell'esempio "13.02") o della denominazione del CER (Figura 60 - nell'esempio "scarti di olio"); in questo modo non si è vincolati all'esistenza del carico nel Registro Cronologico nel momento in cui si compila la Scheda SISTRI.



Figura 59.

MINISTERO DELL'AMBIENTE  
E DELLA TUTELA DEL TERRITORIO E DEL MARE

Sistema di controllo  
della Tracciabilità dei Rifiuti **SISTRI**

Registri Cronologici Schede Gestione Trasporti ?

Utente: LUCA.BIANCHI9622 - Categorie: PDRS

Compilazione Guidata Schede SISTRI - Produttore / Detentore rifiuti speciali

Anagrafica Produttore **Informazioni rifiuto** Altre informazioni sul rifiuto Intermediario / Commerciante senza detenzione Consorzio per il riciclaggio ed il recupero Trasportatore Destinataria Annotazioni Riepilogo

Selezionare il rifiuto tra quelli risultanti in giacenza

Seleziona

Oppure compila manualmente

Informazioni rifiuto

Cerca per codice CER (es: 10.01): 13.02

Cerca per denominazione CER:

CER Trovati:

13.02.04\* - scarti di olio minerale per motori, ingranaggi e lubrificaz...  
Seleziona un CER dalla lista...  
13.02.04\* - scarti di olio minerale per motori, ingranaggi e lubrificaz...  
13.02.05\* - scarti di olio minerale per motori, ingranaggi e lubrificaz...  
13.02.06\* - scarti di olio sintetico per motori, ingranaggi e lubrificaz...  
13.02.07\* - olio per motori, ingranaggi e lubrificazione, facilmente bi...  
13.02.08\* - altri oli per motori, ingranaggi e lubrificazione

con un asterisco sono obbligatori

Figura 60.

MINISTERO DELL'AMBIENTE  
E DELLA TUTELA DEL TERRITORIO E DEL MARE

Sistema di controllo  
della Tracciabilità dei Rifiuti **SISTRI**

Registri Cronologici Schede Gestione Trasporti ?

Utente: LUCA.BIANCHI9622 - Categorie: PDRS

Compilazione Guidata Schede SISTRI - Produttore / Detentore rifiuti speciali

Anagrafica Produttore **Informazioni rifiuto** Altre informazioni sul rifiuto Intermediario / Commerciante senza detenzione Consorzio per il riciclaggio ed il recupero Trasportatore Destinataria Annotazioni Riepilogo

Selezionare il rifiuto tra quelli risultanti in giacenza

Seleziona

Oppure compila manualmente

Informazioni rifiuto

Cerca per codice CER (es: 10.01):

Cerca per denominazione CER: scarti di olio

CER Trovati:

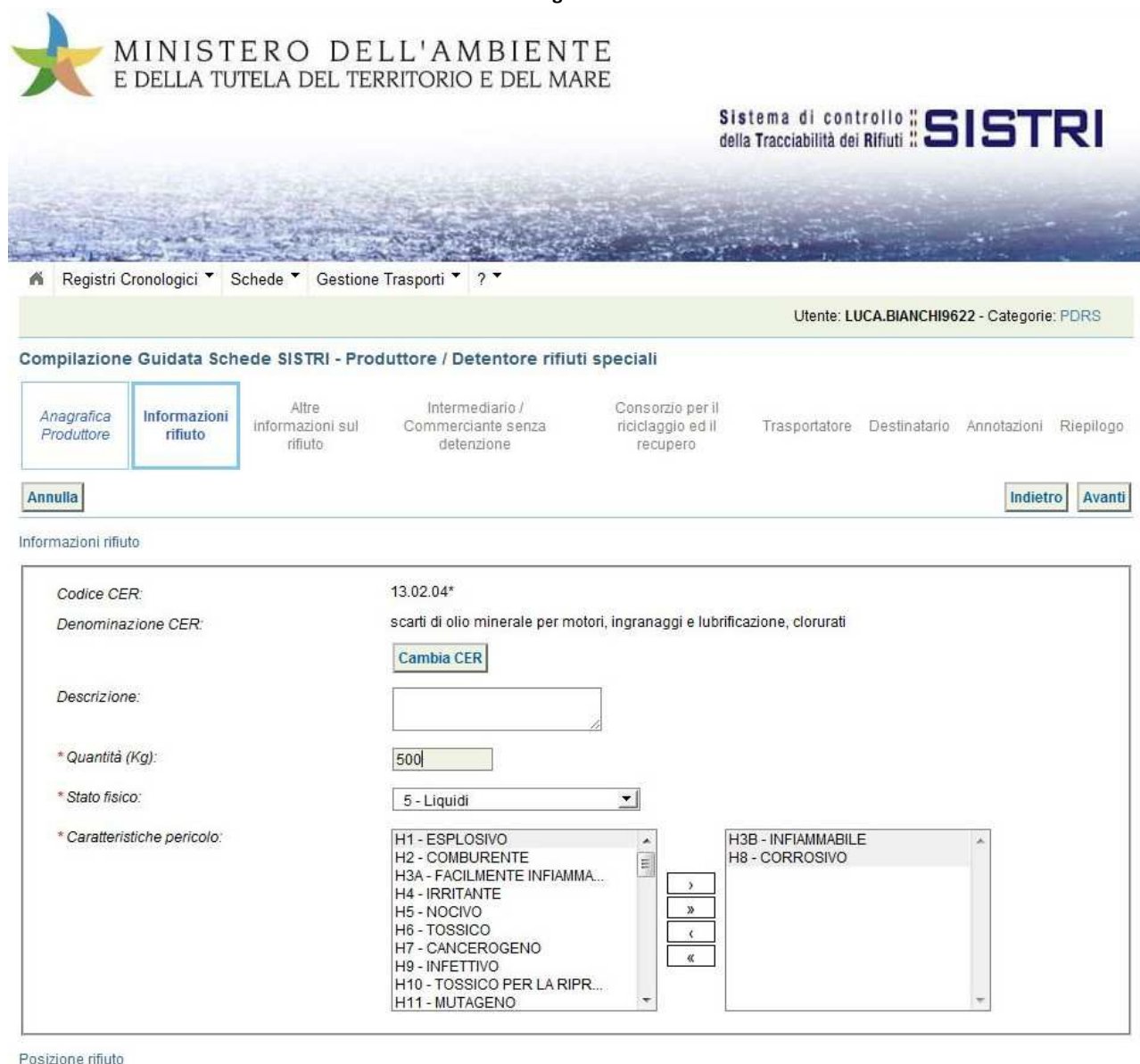
Seleziona un CER dalla lista...  
Seleziona un CER dalla lista...  
13.02.04\* - scarti di olio minerale per motori, ingranaggi e lubrificaz...  
13.02.05\* - scarti di olio minerale per motori, ingranaggi e lubrificaz...  
13.02.06\* - scarti di olio sintetico per motori, ingranaggi e lubrificaz...

\* I campi contrassegnati con un asterisco sono obbligatori

Una volta selezionato il codice CER la maschera deve essere obbligatoriamente completata (Figura 61) con le informazioni relative alla quantità e allo stato fisico del rifiuto, necessarie al Trasportatore per decidere il mezzo da utilizzare per la raccolta e il trasporto. È ancora possibile, tramite il tasto “[Cambia CER](#)”, modificare il codice CER precedentemente scelto.

Nel caso in cui il rifiuto scelto sia pericoloso, andranno indicate anche le caratteristiche di pericolosità in maniera analoga a quanto descritto in precedenza per la Registrazione di carico.

Figura 61.



MINISTERO DELL'AMBIENTE  
E DELLA TUTELA DEL TERRITORIO E DEL MARE

Sistema di controllo  
della Tracciabilità dei Rifiuti **SISTRI**

Registri Cronologici Schede Gestione Trasporti ?

Utente: LUCA.BIANCHI9622 - Categorie: PDRS

Compilazione Guidata Schede SISTRI - Produttore / Detentore rifiuti speciali

Anagrafica Produttore **Informazioni rifiuto** Altre informazioni sul rifiuto Intermediario / Commerciante senza detenzione Consorzio per il riciclaggio ed il recupero Trasportatore Destinataria Annotazioni Riepilogo

Annulla Indietro Avanti

Informazioni rifiuto

Codice CER: 13.02.04\*

Denominazione CER: scarti di olio minerale per motori, ingranaggi e lubrificazione, clorurati

Cambia CER

Descrizione:

\* Quantità (Kg): 500

\* Stato fisico: 5 - Liquidi

\* Caratteristiche pericolo:

H1 - ESPLOSIVO  
H2 - COMBURENTE  
H3A - FACILMENTE INFIAMMA...  
H4 - IRRITANTE  
H5 - NOCIVO  
H6 - TOSSICO  
H7 - CANCEROGENO  
H9 - INFETTIVO  
H10 - TOSSICO PER LA RIPR...  
H11 - MUTAGENO

H3B - INFIAMMABILE  
H8 - CORROSIVO

Posizione rifiuto





Il passo “Altre informazioni sul rifiuto” consente l’indicazione dei dati aggiuntivi relativi al trasporto: il numero dei colli, la tipologia di imballo (Figura 62), la necessità o meno di verificare il peso a destino, l’operazione da effettuarsi in impianto (Figura 63).

Figura 62.

Registri Cronologici Schede Gestione Trasporti ?

Utente: LUCA.BIANCHI9622 - Categorie: PDRS

Compilazione Guidata Schede SISTRI - Produttore / Detentore rifiuti speciali

Anagrafica Produttore Informazioni rifiuto **Altre informazioni sul rifiuto** Intermediario / Commerciante senza detenzione Consorzio per il riciclaggio ed il recupero Trasportatore Destinataria Annotazioni Riepilogo

Annulla Indietro Avanti

Altre informazioni

\* Numero colli: 5

\* Tipo imballaggio: Scegli...  
Scegli...  
1 - FUSTO  
2 - BARILE DI LEGNO  
3 - TANICA  
4 - RIQUADRO  
5 - SACCO  
6 - IMBALLAGGIO COMPOSITO  
7 - CONTENITORE A PRESSIONE  
8 - ALLA RINFUSA  
9 - ALTRO (SPECIFICARE)

Verifica il peso a destino?

\* Operazioni impianto:

Prescrizioni particolari ?

Trasporto sottoposto a norma ADR?

Informazioni certificato analitico

Allega Documento Aggiungi un file

Documenti allegati Nessun documento allegato

\* I campi contrassegnati con un asterisco sono obbligatori

Annulla Indietro Avanti

Figura 63.

Registri Cronologici Schede Gestione Trasporti ?

Utente: LUCA.BIANCHI9622 - Categorie: PDRS

Compilazione Guidata Schede SISTRI - Produttore / Detentore rifiuti speciali

Anagrafica Produttore Informazioni rifiuto **Altre informazioni sul rifiuto** Intermediario / Commerciante senza detenzione Consorzio per il riciclaggio ed il recupero Trasportatore Destinataria Annotazioni Riepilogo

Annulla Indietro Avanti

Altre informazioni

\* Numero colli: 5

\* Tipo imballaggio: 1 - FUSTO

Verifica il peso a destino? ☒

\* Operazioni impianto: Scegli un'operazione...  
Scegli un'operazione...  
R1 - UTILIZZAZIONE PRINCIPALE COME COMBUSTIBILE O COME ALTRO MEZZO PER PRO...  
R2 - RIGENERAZIONE/RECUPERO DI SOLVENTI  
R3 - RICICLO/RECUPERO DELLE SOSTANZE ORGANICHE NON UTILIZZATE COME SOLVENT...  
R4 - RICICLO/RECUPERO DEI METALLI E DEI COMPOSTI METALLICI  
R5 - RICICLO/RECUPERO DI ALTRE SOSTANZE INORGANICHE  
R6 - RIGENERAZIONE DEGLI ACIDI O DELLE BASI  
R7 - RECUPERO DEI PRODOTTI CHE SERVONO A CATTARE GLI INQUINANTI  
R8 - RECUPERO DEI PRODOTTI PROVENIENTI DAI CATALIZZATORI  
R9 - RIGENERAZIONE O ALTRI REIMPIEGHI DEGLI OLI

Prescrizioni particolari ?

Trasporto sottoposto a norma ADR?

Informazioni certificato analitico

Allega Documento

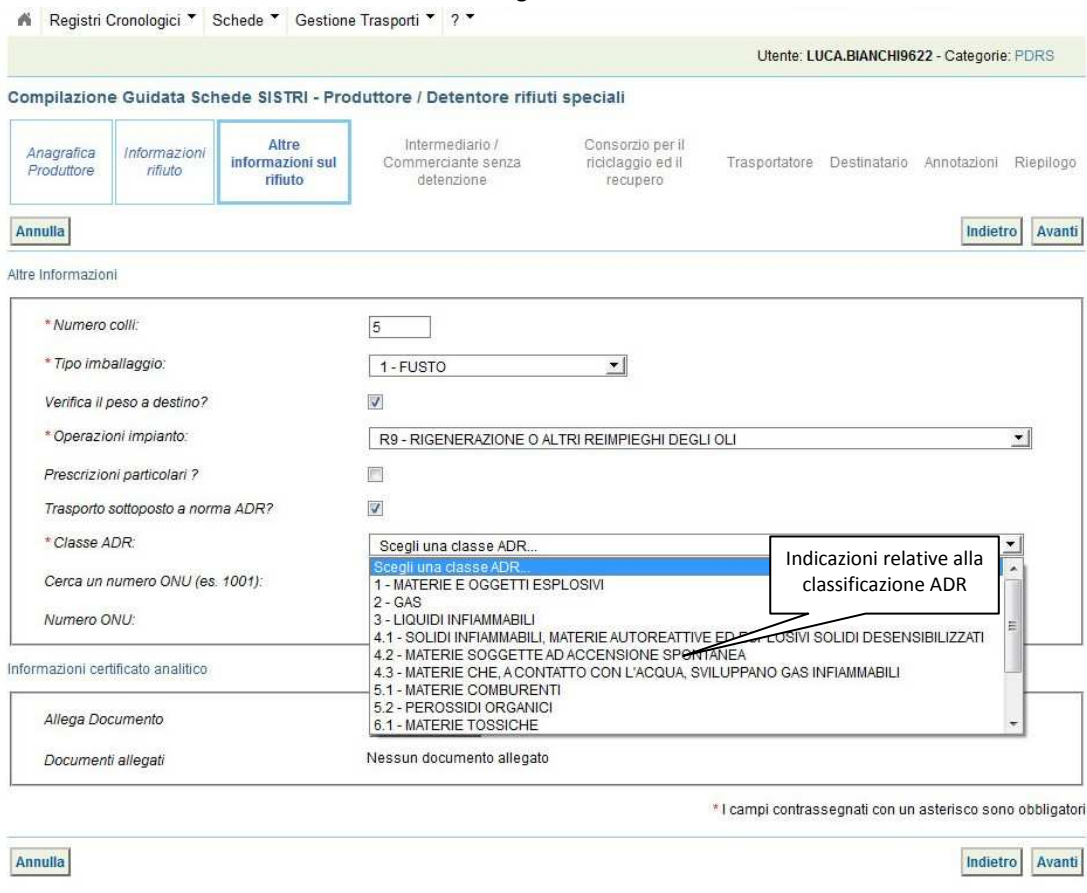
Documenti allegati Nessun documento allegato

\* I campi contrassegnati con un asterisco sono obbligatori

Annulla Indietro Avanti

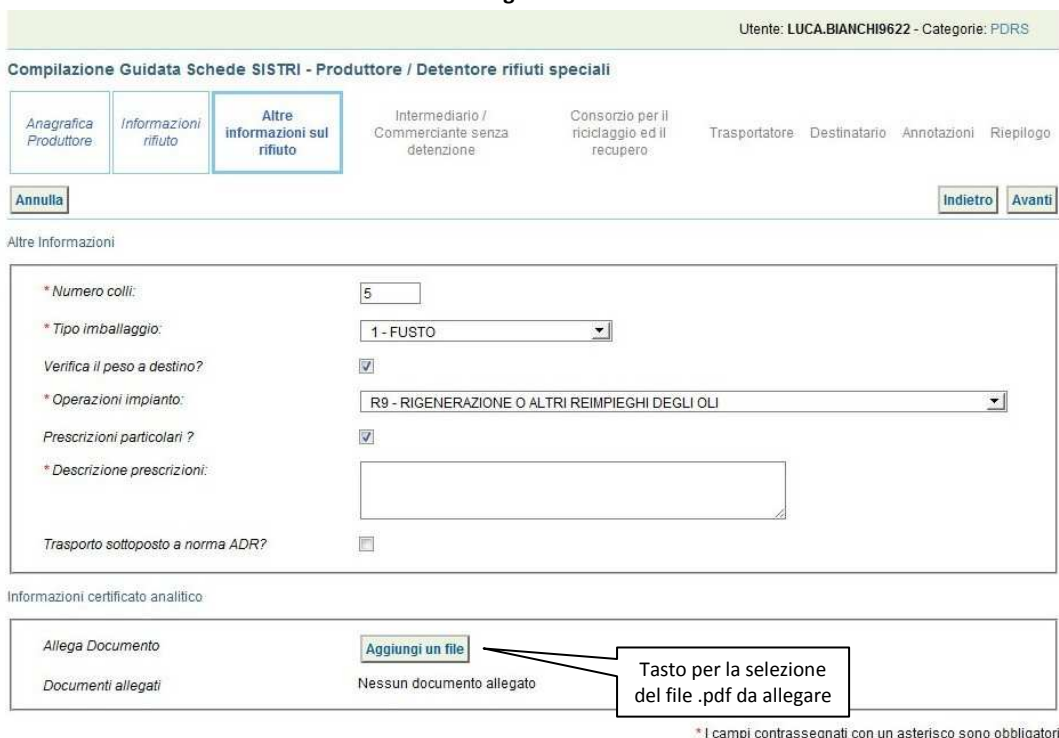
Qualora il trasporto sia sottoposto a norma ADR (Figura 64), la classe ADR e il numero ONU devono essere indicati negli appositi campi.

**Figura 64.**



Tramite il tasto “[Aggiungi un file](#)” è inoltre possibile allegare il certificato analitico ove previsto dalla normativa (Figura 65). Il documento deve essere in formato PDF.

**Figura 65.**

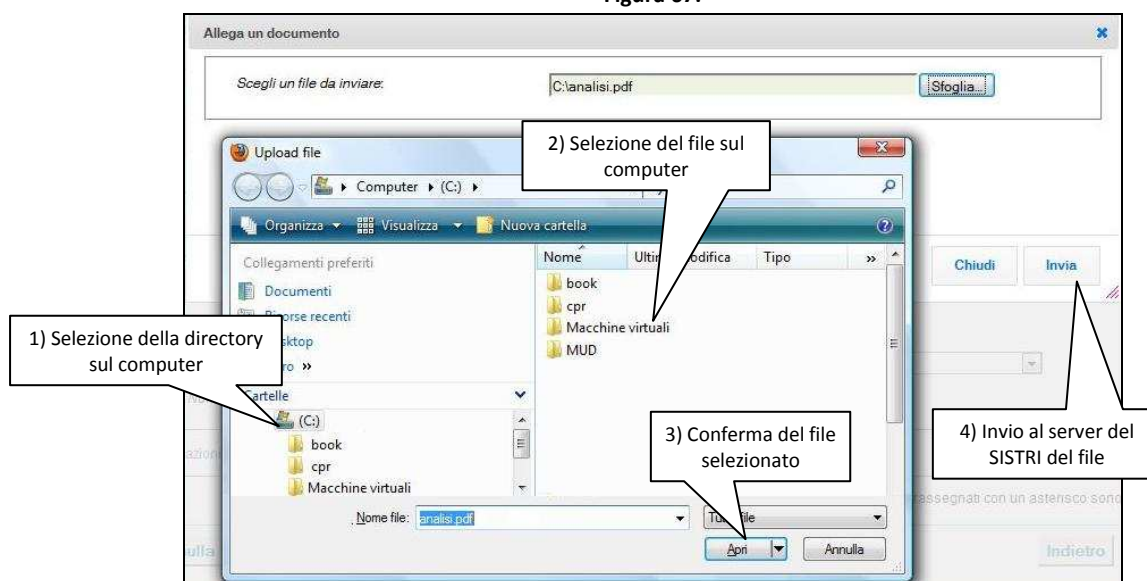


Premendo il tasto “[Aggiungi un file](#)” (Figura 66) si procede alla selezione e caricamento del file dal computer in uso (Figura 67).

**Figura 66.**



**Figura 67.**



Tramite il tasto “[Invia](#)” il file viene caricato sul server del SISTRI e associato alla Scheda; vanno quindi indicati gli estremi del documento: numero, data del certificato e laboratorio che lo ha prodotto (Figura 68).

**Figura 68.**

Informazioni certificato analitico

N°Id certificato:   
 Laboratorio:   
 Data:   
 Allega Documento   
 Documenti allegati

Nome file	Operazioni
07_All_3_Busta.pdf	<input type="button" value="Visualizza"/> <input type="button" value="Elimina"/>

\* I campi contrassegnati con un asterisco sono obbligatori

Al termine dell'inserimento delle informazioni del certificato analitico tramite il tasto **"Avanti"** si conclude il passo in corso e si procede al successivo passo **"Intermediario/Commerciante senza detenzione"** (Figura 69).

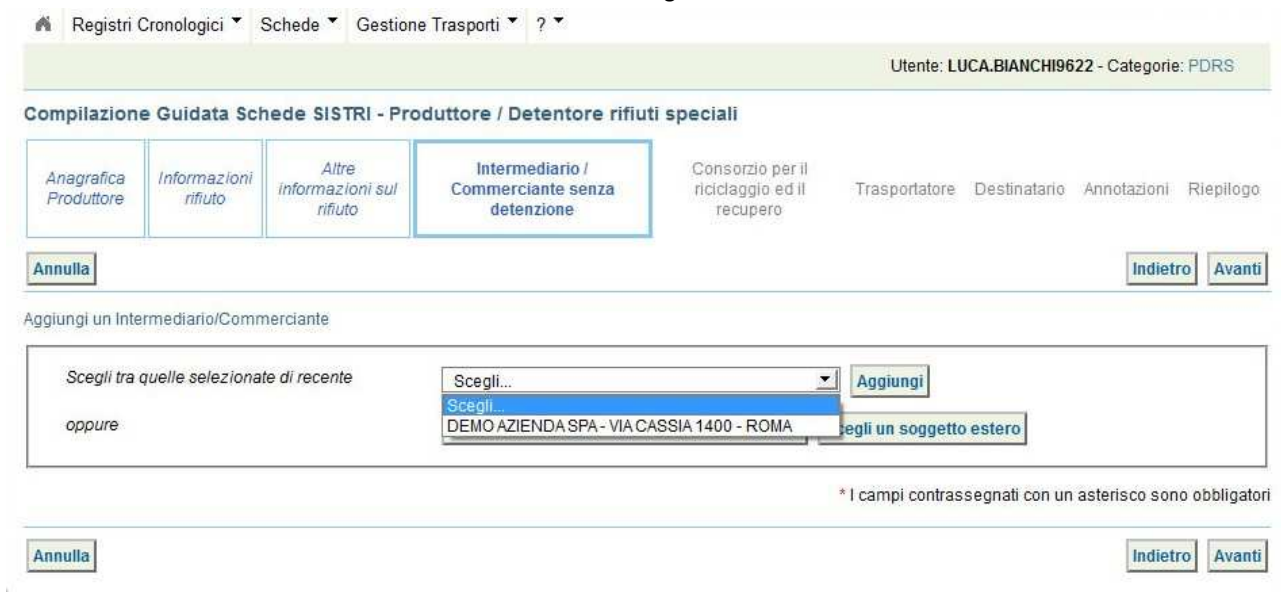
**Figura 69.**



È possibile procedere alla scelta dell'Intermediario secondo due modalità distinte (Figura 69):

1. scegliendolo dall'elenco degli Intermediari selezionati di recente mediante l'apposito menù a tendina e il tasto **"Aggiungi"** (Figura 70).

**Figura 70.**



2. Mediante la funzione di ricerca nell'anagrafica SISTRI (Figura 71, 72 e 73): premendo il tasto **"Aggiungi da una ricerca nell'anagrafica SISTRI"** compare una maschera in cui è possibile indicare i parametri di ricerca scegliendo tra la ragione sociale, il codice fiscale o la provincia. Nell'esempio ricerchiamo gli Intermediari la cui ragione sociale contiene **"Demo Azienda"** (Figura 71).



**Figura 71.**

Cerca nell'anagrafica SISTRI e tra i tuoi soggetti

Inserisci almeno un parametro di ricerca

Ragione Sociale:   
 Codice Fiscale:   
 Provincia:   
 Tipo: ☒ Solo iscritti SISTRI ☐ Solo soggetti non iscritti  
 Categoria: Intermediari

Chiudi Cerca

Premendo il tasto “[Cerca](#)” compare la lista dei soggetti rispondenti ai parametri indicati. Dal risultato della ricerca è possibile scegliere, tramite il tasto “[Selezione](#)”, l’Intermediario che si intende utilizzare (Figura 72).

**Figura 72.**

Cerca nell'anagrafica SISTRI e tra i tuoi soggetti

Inserisci almeno un parametro di ricerca

Ragione Sociale:   
 Codice Fiscale:   
 Provincia:   
 Tipo: ☒ Solo iscritti SISTRI ☐ Solo soggetti non iscritti  
 Categoria: Intermediari

**Risultati**

Operazioni	Ragione Sociale ↑	Codice Fiscale	Indirizzo	Categorie
<a href="#">Selezione</a>	DEMO AZIENDA SPA	DMZSPA80R25H501V	VIA CASSIA 1400 00123 ROMA (RM)	CONSORZI CENTRO RACCOLTA-PIATTAFORMA INTERMEDIARI TERMINALISTI, OPERATORI LOGISTICI E RACCOMANDATARI MARITTIMI ATTIVITA' DI RECUPERO (R6) IMPIANTI DI COINCENERIMENTO (R1) DISCARICHE (D1,D5,D12) RIFIUTI SPECIALI NON PERICOLOSI DISCARICHE (D1,D5,D12) RIFIUTI INERTI DEMOLITORI-ROTTAMATORI DISCARICHE (D1,D5,D12) RIFIUTI SPECIALI PERICOLOSI FRANTUMATORI INCENERITORI (D10) ATTIVITA' DI RECUPERO (R10) ATTIVITA' DI RECUPERO (R11) ATTIVITA' DI RECUPERO (R12) ATTIVITA' DI RECUPERO (R13) IMPIANTI DI RECUPERO DI MATERIA (R2,R3,R4,R6,R7,R8,R9) ATTIVITA' DI SMALTIMENTO (D13) ATTIVITA' DI SMALTIMENTO (D14) ATTIVITA' DI SMALTIMENTO (D15) ATTIVITA' DI SMALTIMENTO (D2) ATTIVITA' DI SMALTIMENTO (D3) ATTIVITA' DI SMALTIMENTO (D4) ATTIVITA' DI SMALTIMENTO (D6) ATTIVITA' DI SMALTIMENTO (D7) IMPIANTI DI TRATTAMENTO CHIMICO FISICO E BIOLOGICO (D8,D9) IMPIANTI DI COMPOSTAGGIO E DI DIGESTIONE ANAEROBICA (R3) IMPRENDITORI AGRICOLI COMUNI CON MENO DI 5000 ABITANTI COMUNI DELLA REGIONE CAMPANIA PRODUTTORI-DETTENTORI DI RIFIUTI SPECIALI

Chiudi Cerca



3. Mediante la funzione di ricerca di un soggetto estero (Figura 72b): premendo il tasto “[Scegli un soggetto estero](#)” compare una maschera in cui è possibile indicare i parametri di ricerca scegliendo tra la ragione sociale, il codice fiscale o codice europeo, nazione e indirizzo.

Figura 72b.

**Aggiungi una sede soggetto non iscritto** ✕

\* Nome o ragione sociale:

\* Codice fiscale o codice europeo:

\* Cerca una nazione

Seleziona

\* Nazione:

\* Indirizzo:

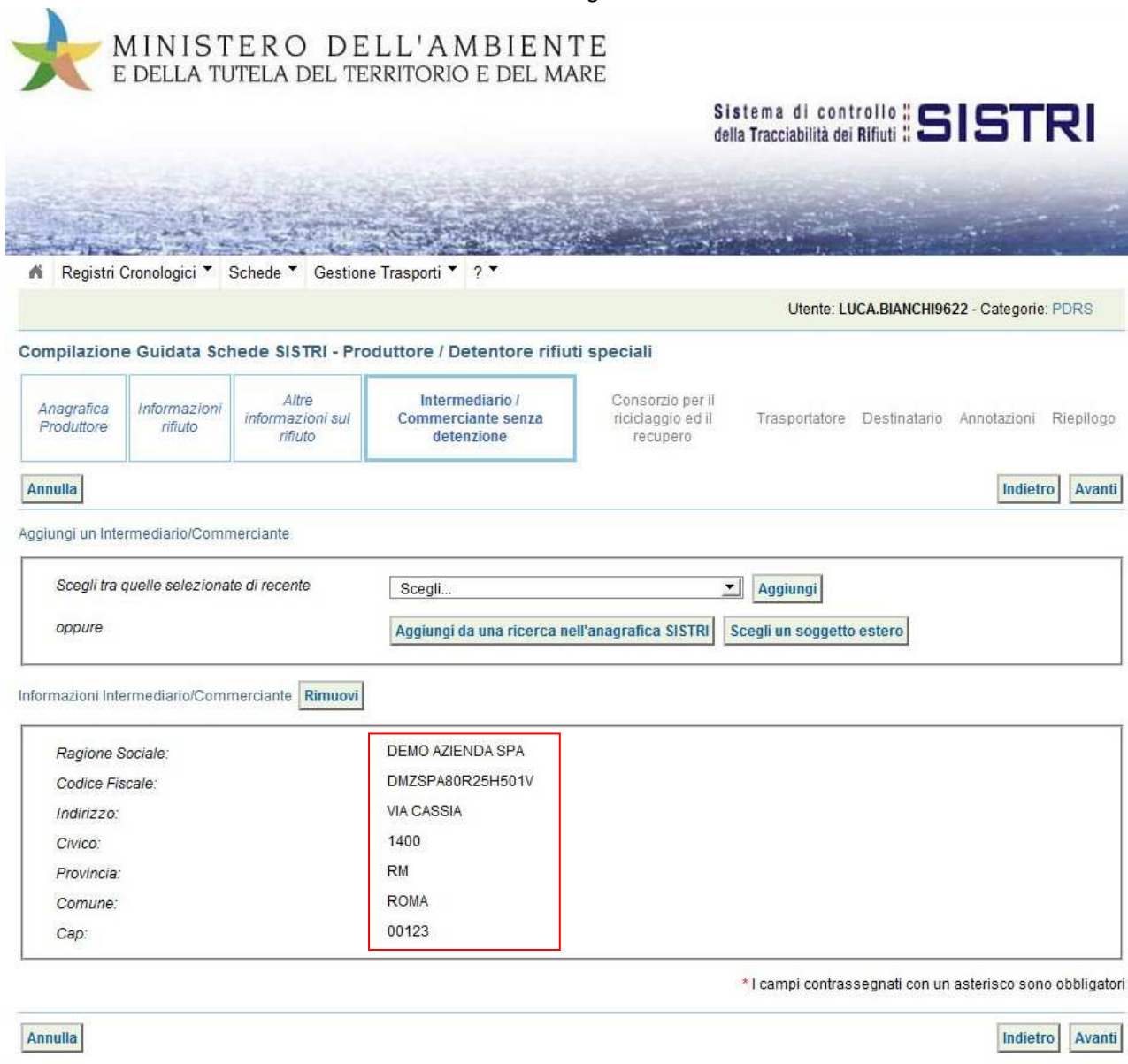
\* I campi contrassegnati con un asterisco sono obbligatori


Chiudi


Salva

La maschera successiva consente la verifica dei dati dell'Intermediario selezionato (Figura 73).

**Figura 73.**




**MINISTERO DELL'AMBIENTE  
E DELLA TUTELA DEL TERRITORIO E DEL MARE**

**Sistema di controllo**  **SISTRI**  
 della Tracciabilità dei Rifiuti

Registri Cronologici ▾ Schede ▾ Gestione Trasporti ▾ ? ▾

Utente: LUCA.BIANCHI9622 - Categorie: PDRS

**Compilazione Guidata Schede SISTRI - Produttore / Detentore rifiuti speciali**

Anagrafica Produttore | Informazioni rifiuto | Altre informazioni sul rifiuto | **Intermediario / Commerciante senza detenzione** | Consorzio per il riciclaggio ed il recupero | Trasportatore | Destinatario | Annotazioni | Riepilogo

Annulla | Indietro | Avanti

Aggiungi un Intermediario/Commerciante

Scegli tra quelle selezionate di recente | Scegli... ▾ | Aggiungi

oppure | Aggiungi da una ricerca nell'anagrafica SISTRI | Scegli un soggetto estero

Informazioni Intermediario/Commerciante | Rimuovi

Ragione Sociale:	DEMO AZIENDA SPA
Codice Fiscale:	DMZSPA80R25H501V
Indirizzo:	VIA CASSIA
Civico:	1400
Provincia:	RM
Comune:	ROMA
Cap:	00123

\* I campi contrassegnati con un asterisco sono obbligatori

Annulla | Indietro | Avanti

Al termine dell'inserimento dell'“Intermediario/Commerciante senza detenzione” tramite il tasto “[Avanti](#)” si conclude il passo in corso e si procede al successivo passo “Consorzio per il riciclaggio ed il recupero” (Figura 74).

Figura 74.



MINISTERO DELL'AMBIENTE  
E DELLA TUTELA DEL TERRITORIO E DEL MARE

Sistema di controllo della Tracciabilità dei Rifiuti **SISTRI**

Registri Cronologici Schede Gestione Trasporti ?

Utente: LUCA.BIANCHI9622 - Categorie: PDRS

Compilazione Guidata Schede SISTRI - Produttore / Detentore rifiuti speciali

Anagrafica Produttore Informazioni rifiuto Altre informazioni sul rifiuto Intermediario / Commerciante senza detenzione **Consortio per il riciclaggio ed il recupero** Trasportatore Destinataria Annotazioni Riepilogo

Annulla Indietro Avanti

Seleziona una Sede

Scegli tra quelle selezionate di recente: Scegli... Oppure Aggiungi da una ricerca nell'anagrafica SISTRI

Opzione di scelta dall'elenco dei Consorzi selezionati di recente

Opzione di scelta dall'anagrafica SISTRI

Annulla Indietro Avanti

Analogamente al caso dell'Intermediario, è possibile procedere alla scelta del Consorzio secondo due modalità distinte (Figura 74):

1. scegliendolo dall'elenco dei Consorzi selezionati di recente mediante l'apposito menù a tendina (Figura 75).

Figura 75.



Registri Cronologici Schede Gestione Trasporti ?

Utente: LUCA.BIANCHI9622 - Categorie: PDRS

Compilazione Guidata Schede SISTRI - Produttore / Detentore rifiuti speciali

Anagrafica Produttore Informazioni rifiuto Altre informazioni sul rifiuto Intermediario / Commerciante senza detenzione **Consortio per il riciclaggio ed il recupero** Trasportatore Destinataria Annotazioni Riepilogo

Annulla Indietro Avanti

Seleziona una Sede

Scegli tra quelle selezionate di recente: Scegli... Oppure

Scegli DEMO AZIENDA SPA - VIA CASSIA 1400 - ROMA

\* I campi contrassegnati con un asterisco sono obbligatori

Annulla Indietro Avanti

2. Mediante la funzione di ricerca nell'anagrafica SISTRI (Figura 76, 77 e 78): premendo il tasto "[Cerca una sede](#)" compare una maschera in cui è possibile indicare i parametri di ricerca scegliendo tra la ragione sociale, il codice fiscale o la provincia. Nell'esempio ricerchiamo i Consorzi la cui ragione sociale contiene "DEMO AZIENDA SPA" (Figura 76).



Figura 76.

Cerca nell'anagrafica SISTRI e tra i tuoi soggetti

Inserisci almeno un parametro di ricerca

Ragione Sociale:	<input type="text"/>
Codice Fiscale:	<input type="text"/>
Provincia:	<input type="text" value="Tutte"/>
Tipo:	<input checked="" type="radio"/> Solo iscritti SISTRI <input type="radio"/> Solo soggetti non iscritti
Categoria:	Intermediari

[Chiudi](#) [Cerca](#)

Premendo il tasto “[Cerca](#)” compare la lista dei soggetti rispondenti ai parametri indicati. Dal risultato della ricerca è possibile scegliere, tramite il tasto “[Seleziona](#)”, l’Intermediario che si intende utilizzare (Figura 77).

Figura 77.

Cerca nell'anagrafica SISTRI e tra i tuoi soggetti

Inserisci almeno un parametro di ricerca

Ragione Sociale:	<input type="text" value="DEMO AZIENDA"/>
Codice Fiscale:	<input type="text"/>
Provincia:	<input type="text" value="Tutte"/>
Tipo:	<input checked="" type="radio"/> Solo iscritti SISTRI <input type="radio"/> Solo soggetti non iscritti
Categoria:	Intermediari

**Risultati**

Operazioni	Ragione Sociale	Codice Fiscale	Indirizzo	Categorie
<a href="#">Seleziona</a>	DEMO AZIENDA SPA	DMZSPA80R25H501V	VIA CASSIA 1400 00123 ROMA (RM)	CONSORZI CENTRO RACCOLTA-PIATTAFORMA INTERMEDIARI TERMINALISTI, OPERATORI LOGISTICI E RACCOMANDATARI MARITTIMI ATTIVITA' DI RECUPERO (R6) IMPIANTI DI COINCENERIMENTO (R1) DISCARICHE (D1,D5,D12) RIFIUTI SPECIALI NON PERICOLOSI DISCARICHE (D1,D5,D12) RIFIUTI INERTI DEMOLITORI-ROTTAMATORI DISCARICHE (D1,D5,D12) RIFIUTI SPECIALI PERICOLOSI FRANTUMATORI INCENERITORI (D10) ATTIVITA' DI RECUPERO (R10) ATTIVITA' DI RECUPERO (R11) ATTIVITA' DI RECUPERO (R12) ATTIVITA' DI RECUPERO (R13) IMPIANTI DI RECUPERO DI MATERIA (R2,R3,R4,R6,R7,R8,R9) ATTIVITA' DI SMALTIMENTO (D13) ATTIVITA' DI SMALTIMENTO (D14) ATTIVITA' DI SMALTIMENTO (D15) ATTIVITA' DI SMALTIMENTO (D2) ATTIVITA' DI SMALTIMENTO (D3) ATTIVITA' DI SMALTIMENTO (D4) ATTIVITA' DI SMALTIMENTO (D6) ATTIVITA' DI SMALTIMENTO (D7) IMPIANTI DI TRATTAMENTO CHIMICO FISICO E BIOLOGICO (D8,D9) IMPIANTI DI COMPOSTAGGIO E DI DIGESTIONE ANAEROBICA (R3) IMPRENDITORI AGRICOLI COMUNI CON MENO DI 5000 ABITANTI COMUNI DELLA REGIONE CAMPANIA PRODUTTORI-DETTENTORI DI RIFIUTI SPECIALI PUBBLICAZIONE DEI RIFIUTI SPECIALI

[Chiudi](#) [Cerca](#)



La maschera successiva consente la verifica dei dati del Consorzio selezionato (Figura 78).

Figura 78.

The screenshot shows the SISTRI web application interface. At the top, there is a header with the logo of the Ministero dell'Ambiente e della Tutela del Territorio e del Mare and the SISTRI logo. Below the header, there is a navigation bar with links: Registri Cronologici, Schede, Gestione Trasporti, and a help icon. The user is logged in as 'LUCA.BIANCHI9622' with the category 'PDRS'. The main section is titled 'Compilazione Guidata Schede SISTRI - Produttore / Detentore rifiuti speciali'. It contains several tabs: Anagrafica Produttore, Informazioni rifiuto, Altre informazioni sul rifiuto, Intermediario / Commerciante senza detenzione, and Consorzio per il riciclaggio ed il recupero (which is selected). There are also buttons for 'Trasportatore', 'Destinatario', 'Annotazioni', and 'Riepilogo'. Below the tabs, there is a section for 'Selezione una Sede' with a dropdown menu showing 'DEMO AZIENDA SPA - VIA CASSIA 1400 - ROMA' and a button 'Aggiungi da una ricerca nell'anagrafica SISTRI'. Below this, there is a section for 'Informazioni Consorzio per il Riciclaggio' with a 'Rimuovi' button. The form contains fields for 'Ragione Sociale', 'Codice Fiscale', 'Indirizzo', 'N°Civico', 'Provincia', 'Comune', and 'CAP', all of which are filled with the demo company's details. At the bottom, there are buttons for 'Annulla', 'Indietro', and 'Avanti'.

Al termine dell'inserimento del "Consorzio per il riciclaggio ed il recupero" tramite il tasto "[Avanti](#)" si conclude il passo in corso e si procede al successivo passo "Trasportatore" (Figura 79).

Figura 79.

The screenshot shows the SISTRI web application interface at the 'Trasportatore' step. The header and navigation bar are the same as in Figure 78. The user is still logged in as 'LUCA.BIANCHI9622'. The main section is titled 'Compilazione Guidata Schede SISTRI - Produttore / Detentore rifiuti speciali'. The tabs are the same, but the 'Trasportatore' tab is now selected. There are buttons for 'Anagrafica Produttore', 'Informazioni rifiuto', 'Altre informazioni sul rifiuto', 'Intermediario / Commerciante senza detenzione', 'Consorzio per il riciclaggio ed il recupero', and 'Trasportatore' (which is selected). Below the tabs, there is a section for '\* Presenza Trasportatore' with a dropdown menu showing 'Scegli...' and a button 'Aggiungi'. There is also a button 'Aggiungi da una ricerca nell'anagrafica SISTRI' and a button 'Trasportatore non iscritto'. At the bottom, there are buttons for 'Annulla', 'Indietro', and 'Avanti'. Callouts point to the 'Aggiungi' button, the 'Aggiungi da una ricerca nell'anagrafica SISTRI' button, and the 'Trasportatore non iscritto' button, explaining their functions.

È possibile procedere alla scelta del Trasportatore secondo tre modalità distinte (Figura 79):

1. Scegliendolo dall'elenco dei Trasportatori selezionati di recente mediante l'apposito menù a tendina e il tasto "[Aggiungi](#)" (Figura 80).

Figura 80.

The screenshot shows the 'Compilazione Guidata Schede SISTRI - Produttore / Detentore rifiuti speciali' form. The 'Trasportatore' tab is selected. Below the tabs, there are buttons for 'Annulla', 'Indietro', and 'Avanti'. The 'Presenza Trasportatore' section contains a dropdown menu labeled 'Scegli tra quelle selezionate di recente' and a button 'Aggiungi'. A search result is displayed: 'DEMO AZIENDA SPA MICRO 2 - CORSO DI FRANCIA 470 - ROMA'. Below the search result, there is a button 'Aggiungi da una ricerca nell'anagrafica SISTRI' and a button 'Trasportatore non iscritto'. At the bottom, there is a note: '\* I campi contrassegnati con un asterisco sono obbligatori'.

2. Mediante la funzione di ricerca nell'anagrafica SISTRI (Figura 81, 82 e 83): premendo il tasto "[Aggiungi da una ricerca nell'anagrafica SISTRI](#)" compare una maschera in cui è possibile indicare i parametri di ricerca scegliendo tra la ragione sociale, il codice fiscale o la provincia. Nell'esempio ricerchiamo i Trasportatori la cui ragione sociale contiene "DEMO AZIENDA SPA" (Figura 81).

Figura 81.

The screenshot shows the search mask titled 'Cerca nell'anagrafica SISTRI e tra i tuoi soggetti'. It contains a text input field for 'Ragione Sociale' and a button 'Cerca'. Below the input field, there are labels for 'Codice Fiscale', 'Provincia', 'Tipo', and 'Categoria'. The 'Provincia' dropdown menu is set to 'Tutte'. The 'Tipo' radio buttons are set to 'Solo iscritti SISTRI'. The 'Categoria' dropdown menu is set to 'Trasportatori/Terminalisti'.

Premendo il tasto “Cerca” compare la lista dei soggetti rispondenti ai parametri indicati. Dal risultato della ricerca è possibile scegliere, tramite il tasto “Seleziona”, il Trasportatore che si intende utilizzare (Figura 82).

Figura 82.

Cerca nell'anagrafica SISTRI e tra i tuoi soggetti

Inserisci almeno un parametro di ricerca

Ragione Sociale: DEMO AZIENDA

Codice Fiscale:

Provincia: Tutte

Tipo: ☒ Solo iscritti SISTRI ☐ Solo soggetti non iscritti

Categoria: Trasportatori/Terminalisti

Risultati

Operazioni	Ragione Sociale *	Codice Fiscale	Indirizzo	Categorie
<a href="#">Seleziona</a>	DEMO AZIENDA ALEX	LSSMZN68T68E506U	VIA DI CASALE ROCCHI 44 00144 ROMA (RM)	TRASPORTATORI (art 212, comma 5, D.Lgs 152/2006)
<a href="#">Seleziona</a>	DEMO AZIENDA SPA	DMZSPA80R25H501V	VIA NAZIONALE 90 00195 ROMA (RM)	TRASPORTATORI RIFIUTI URBANI REGIONE CAMPANIA TRASPORTATORI CONTO PROPRIO (iscritti all'Albo ai sensi dell'art. 212, comma 8, D.Lgs. 152/2006) TRASPORTATORI (art 212, comma 5, D.Lgs 152/2006) CONSORZI CENTRO RACCOLTA-PIATTAFORMA INTERMEDIARI TERMINALISTI, OPERATORI LOGISTICI E RACCOMANDATARI MARITTIMI ATTIVITA' DI RECUPERO (R5) IMPIANTI DI COINCENERIMENTO (R1) DISCARICHE (D1,D5,D12) RIFIUTI SPECIALI NON PERICOLOSI DISCARICHE (D1,D5,D12) RIFIUTI INERTI DEMOLITORI-ROTTAMATORI DISCARICHE (D1,D5,D12) RIFIUTI SPECIALI PERICOLOSI FRANTUMATORI INCENERITORI (D10) ATTIVITA' DI RECUPERO (R10) ATTIVITA' DI RECUPERO (R11) ATTIVITA' DI RECUPERO (R12) ATTIVITA' DI RECUPERO (R13) IMPIANTI DI RECUPERO DI MATERIA (R2,R3,R4,R6,R7,R8,R9) ATTIVITA' DI SMALTIMENTO (D13) ATTIVITA' DI SMALTIMENTO (D14) ATTIVITA' DI SMALTIMENTO (D15) ATTIVITA' DI SMALTIMENTO (D2) ATTIVITA' DI SMALTIMENTO (D3) ATTIVITA' DI SMALTIMENTO (D4) ATTIVITA' DI SMALTIMENTO (D6) ATTIVITA' DI SMALTIMENTO (D7)
<a href="#">Seleziona</a>	DEMO AZIENDA SPA	DMZSPA80R25H501V	VIA CASSIA 1400 00123 ROMA (RM)	

Chiudi Cerca

La maschera successiva consente la verifica dei dati del Trasportatore selezionato (Figura 83).





Figura 83.

Registri Cronologici Schede Gestione Trasporti ?

Utente: LUCA.BIANCHI9622 - Categorie: PDRS

**Compilazione Guidata Schede SISTRI - Produttore / Detentore rifiuti speciali**

Anagrafica Produttore Informazioni rifiuto Altre informazioni sul rifiuto Intermediario / Commerciante senza detenzione Consorzio per il riciclaggio ed il recupero **Trasportatore** Destinataria Annotazioni Riepilogo

Annulla Indietro Avanti

\* Presenza Trasportatore

Scegli tra quelle selezionate di recente Scegli... Aggiungi

oppure Aggiungi da una ricerca nell'anagrafica SISTRI Trasportatore non iscritto

Informazioni Trasportatore/Operatore Logistico Rimuovi

E' un operatore logistico ? ☐

Ragione Sociale: DEMO AZIENDA SPA MICRO 2

Codice Fiscale: DMZSMC45R25H501H

Indirizzo: CORSO DI FRANCIA

Civico: 470

Provincia: RM

Comune: ROMA

Cap: 00191

Iscrizione Albo Nazionale Gestori Ambientali:

\* I campi contrassegnati con un asterisco sono obbligatori

Annulla Indietro Avanti

3. Indicando i dati di un Trasportatore non tenuto all'iscrizione al SISTRI (Figura 84).

Figura 84.

Aggiungi una sede soggetto non iscritto

\* Nome o ragione sociale:

\* Codice fiscale o codice europeo:

\* Cerca una nazione Seleziona

\* Nazione:

\* Indirizzo:

\* I campi contrassegnati con un asterisco sono obbligatori

Chiudi Salva

Al termine dell'inserimento del "Trasportatore" tramite il tasto "[Avanti](#)" si conclude il passo in corso e si procede al successivo passo "Destinatario" (Figura 85).

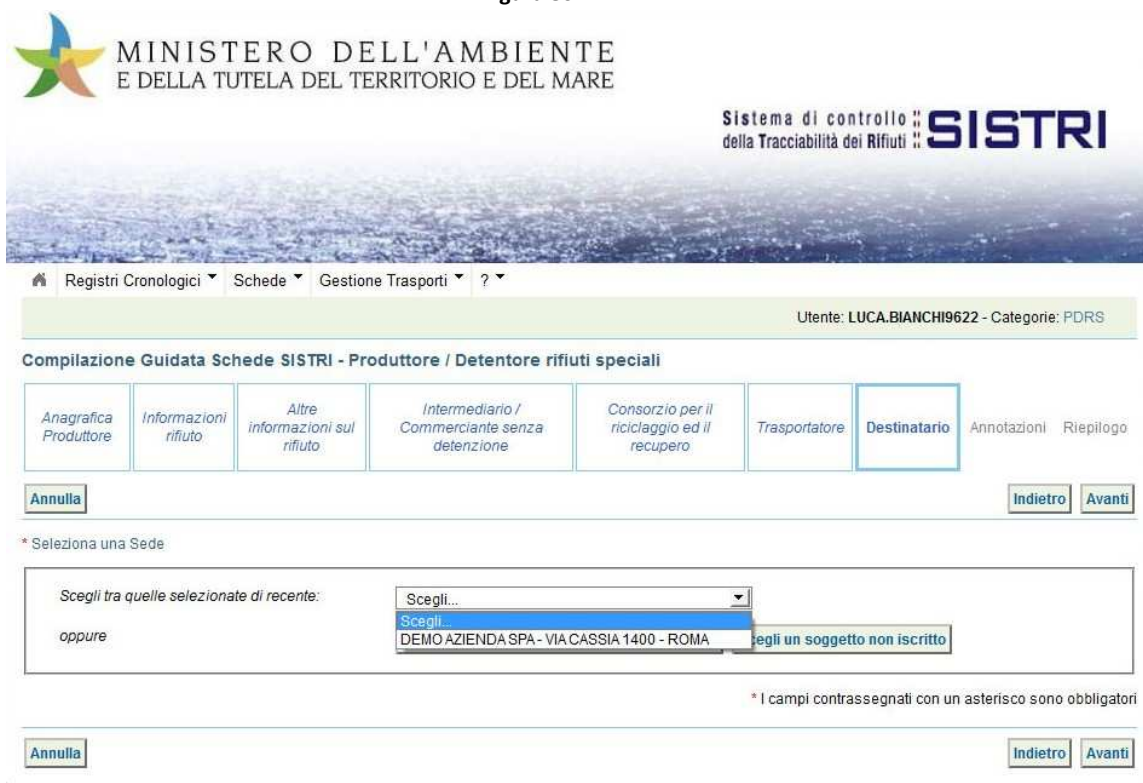
**Figura 85.**



È possibile procedere alla scelta del Destinatario secondo tre modalità distinte (Figura 85):

1. Scegliendolo dall'elenco dei Destinatari selezionati di recente mediante l'apposito menù a tendina (Figura 86).

**Figura 86.**





2. Mediante la funzione di ricerca nell'anagrafica SISTRI (Figura 85): premendo il tasto “[Cerca una sede](#)” compare una maschera in cui è possibile indicare i parametri di ricerca scegliendo tra la ragione sociale, il codice fiscale o la provincia. Nell'esempio ricerchiamo i Destinatari la cui ragione sociale contiene “DEMO AZIENDA SPA” (Figura 87).

**Figura 87.**

Cerca nell'anagrafica SISTRI e tra i tuoi soggetti

Inserisci almeno un parametro di ricerca

Ragione Sociale:

Codice Fiscale:

Provincia:

Tutte

Tipo:

☒ Solo iscritti SISTRI ☐ Solo soggetti non iscritti

Categoria:

Destinatari

Chiudi

Cerca



Premendo il tasto “Cerca” compare la lista dei soggetti rispondenti ai parametri indicati. Dal risultato della ricerca è possibile scegliere, tramite il tasto “Seleziona”, il Destinatario che si intende utilizzare (Figura 88).

Figura 88.

Cerca nell'anagrafica SISTRI e tra i tuoi soggetti

Inserisci almeno un parametro di ricerca

Ragione Sociale: DEMO AZIENDA

Codice Fiscale:

Provincia: Tutte

Tipo: ☒ Solo iscritti SISTRI ☐ Solo soggetti non iscritti

Categoria: Destinatari

Risultati

Operazioni	Ragione Sociale	Codice Fiscale	Indirizzo	Categorie
<a href="#">Seleziona</a>	DEMO AZIENDA ALEX	LSSMZN68T68E506U	VIA DI CASALE ROCCHI 36 00144 ROMA (RM)	IMPIANTI DI RECUPERO DI MATERIA (R2,R3,R4,R6,R7,R8,R9) CONSORZI CENTRO RACCOLTA-PIATTAFORMA INTERMEDIARI TERMINALISTI, OPERATORI LOGISTICI E RACCOMANDATARI MARITTIMI ATTIVITA' DI RECUPERO (R5) IMPIANTI DI COINCENERIMENTO (R1) DISCARICHE (D1,D5,D12) RIFIUTI SPECIALI NON PERICOLOSI DISCARICHE (D1,D5,D12) RIFIUTI INERTI DEMOLITORI-ROTTAMATORI DISCARICHE (D1,D5,D12) RIFIUTI SPECIALI PERICOLOSI FRANTUMATORI INCENERITORI (D10) ATTIVITA' DI RECUPERO (R10) ATTIVITA' DI RECUPERO (R11) ATTIVITA' DI RECUPERO (R12) ATTIVITA' DI RECUPERO (R13)
<a href="#">Seleziona</a>	DEMO AZIENDA SPA	DMZSPA80R25H501V	VIA CASSIA 1400 00123 ROMA (RM)	IMPIANTI DI RECUPERO DI MATERIA (R2,R3,R4,R6,R7,R8,R9) ATTIVITA' DI SMALTIMENTO (D13) ATTIVITA' DI SMALTIMENTO (D14) ATTIVITA' DI SMALTIMENTO (D15) ATTIVITA' DI SMALTIMENTO (D2) ATTIVITA' DI SMALTIMENTO (D3) ATTIVITA' DI SMALTIMENTO (D4) ATTIVITA' DI SMALTIMENTO (D6) ATTIVITA' DI SMALTIMENTO (D7) IMPIANTI DI TRATTAMENTO CHIMICO FISICO E BIOLOGICO (D8,D9) IMPIANTI DI COMPOSTAGGIO E DI DIGESTIONE ANAEROBICA (R3) IMPIANTI DI TRATTAMENTO

Chiudi Cerca

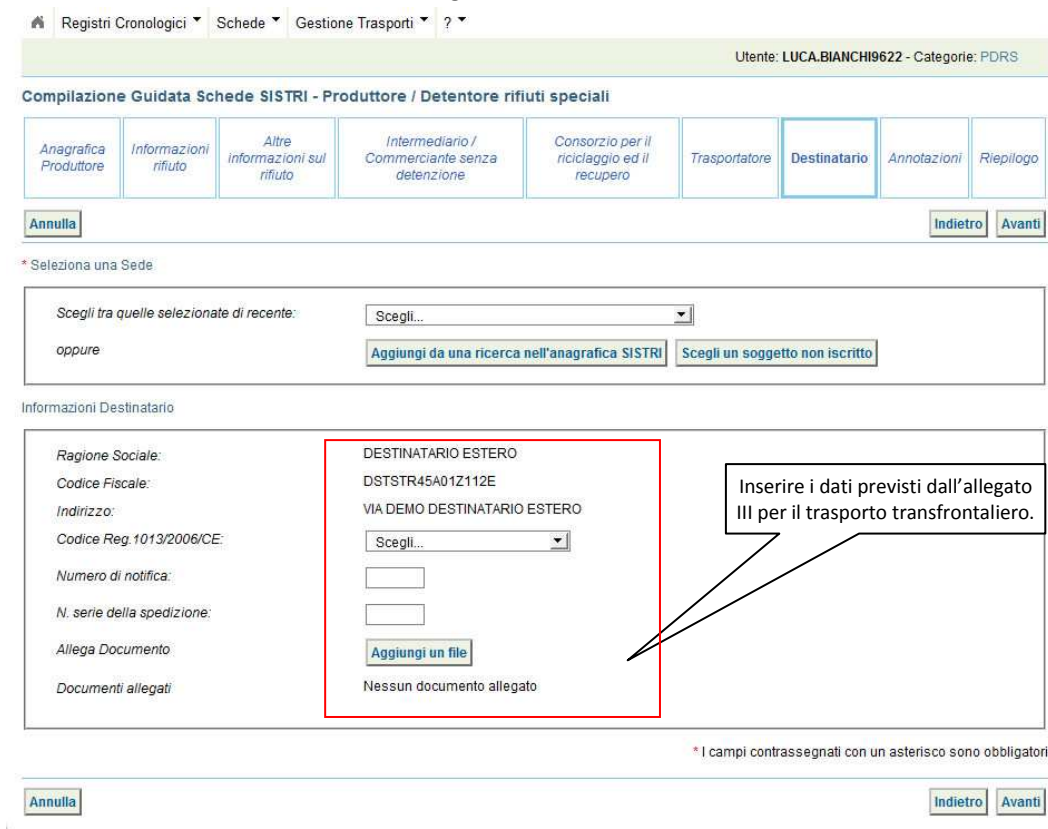
3. Indicando i dati di un Destinataro non iscritto e cliccando il tasto “[Salva](#)” (Figura 89).

**Figura 89.**



Premendo il tasto “[Salva](#)” compare una maschera riepilogativa dei dati del Destinataro non iscritto ed una serie di campi da valorizzare (Figura 89a).


**Figura 89a.**



- Il campo relativo al “Codice Reg. 1013/2006CE” viene compilato selezionando, dall’apposito menù a tendina, l’elenco delle voci specificate negli allegati III, III A, III B, IV e IV A del citato regolamento.
- I campi “Numero di notifica” e “N. serie della spedizione” vengono compilati inserendo le informazioni eventualmente già riportate nel documento di movimento (Allegato I B).
- Il tasto “[Aggiungi un file](#)” viene utilizzato in fase di compilazione per l’invio dell’allegato VII come previsto dal Regolamento 1013/2006CE.

Nei casi 1. e 2. (Selezione del Destinatario nell'anagrafica SISTRI) compare una maschera riepilogativa dei dati del Destinatario ed il campo "Autorizzazione/Iscrizione/Ordinanza" da valorizzare (Figura 90).

**Figura 90.**

 Registri Cronologici ▾ Schede ▾ Gestione Trasporti ▾ ? ▾

Utente: LUCA.BIANCHI9622 - Categorie: PDRS

**Compilazione Guidata Schede SISTRI - Produttore / Detentore rifiuti speciali**

Anagrafica Produttore	Informazioni rifiuto	Altre informazioni sul rifiuto	Intermediario / Commerciante senza detenzione	Consorzio per il riciclaggio ed il recupero	Trasportatore	<b>Destinatario</b>	Annotazioni	Riepilogo
-----------------------	----------------------	--------------------------------	---	---	---------------	---------------------	-------------	-----------

\* Seleziona una Sede

Scegli tra quelle selezionate di recente: DEMO AZIENDA SPA - VIA CASSIA 1400 - ROMA ▾  
 oppure

Informazioni Destinatario

Ragione Sociale:	DEMO AZIENDA SPA
Codice Fiscale:	DMZSPA80R25H501V
Indirizzo:	VIA CASSIA
Civico:	1400
Provincia:	RM
Comune:	ROMA
Cap:	00123
* Autorizzazione/Iscrizione/Ordinanza:	<input type="text"/>

\* I campi contrassegnati con un asterisco sono obbligatori

Autorizzazione del destinatario



Al termine dell'inserimento del "Destinatario" tramite il tasto "[Avanti](#)" si conclude il passo in corso e si procede al successivo passo dedicato al possibile inserimento di "Annotazioni" (Figura 91).

**Figura 91.**



Dopo aver completato l'inserimento delle Annotazioni, tramite il tasto "[Avanti](#)" si giunge alla maschera riepilogativa dei dati della Scheda SISTRI (Figura 92).

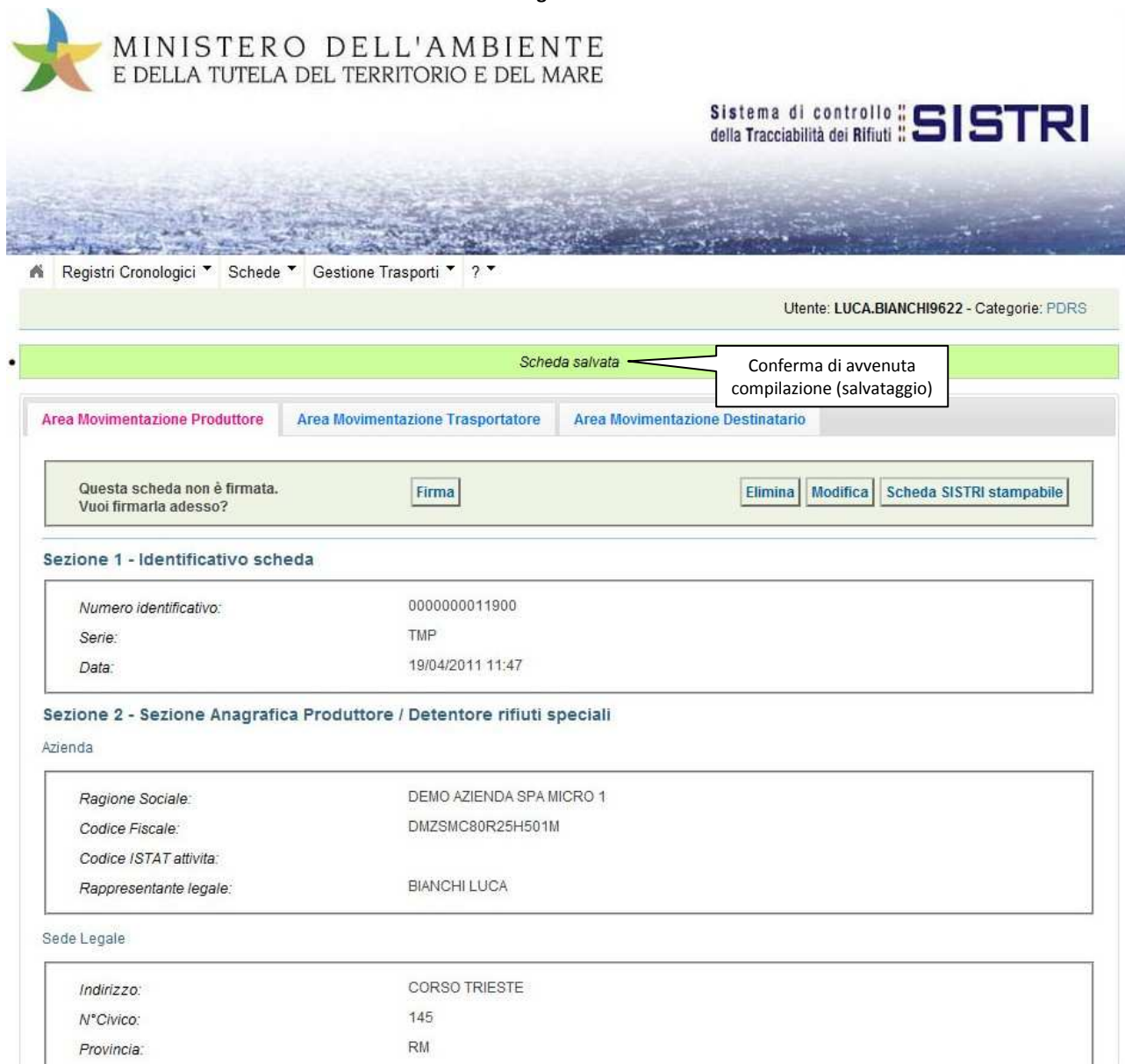
**Figura 92.**





Completato l'inserimento di tutti i dati, la procedura prevede che la Scheda SISTRI venga compilata tramite l'apposito tasto “[Compila](#)” (Figure 92 e 92a). Nell'eventualità in cui si abbandoni la procedura dopo la compilazione e prima della firma, la Scheda compare nella lista delle Schede SISTRI, nello stato “Bozza”. Nel caso in cui si decida di abbandonare la procedura prima di aver effettuato la compilazione, la Scheda SISTRI non viene registrata e tutti i dati inseriti vengono persi.

Figura 92a.



MINISTERO DELL'AMBIENTE  
E DELLA TUTELA DEL TERRITORIO E DEL MARE

Sistema di controllo  
della Tracciabilità dei Rifiuti **SISTRI**

Registri Cronologici Schede Gestione Trasporti ?

Utente: LUCA.BIANCHI9622 - Categorie: PDRS

Scheda salvata

Conferma di avvenuta compilazione (salvataggio)

Area Movimentazione Produttore Area Movimentazione Trasportatore Area Movimentazione Destinatario

Questa scheda non è firmata.  
Vuoi firmarla adesso? [Firma](#) [Elimina](#) [Modifica](#) [Scheda SISTRI stampabile](#)

**Sezione 1 - Identificativo scheda**

Numero identificativo:	0000000011900
Serie:	TMP
Data:	19/04/2011 11:47

**Sezione 2 - Sezione Anagrafica Produttore / Detentore rifiuti speciali**

Azienda

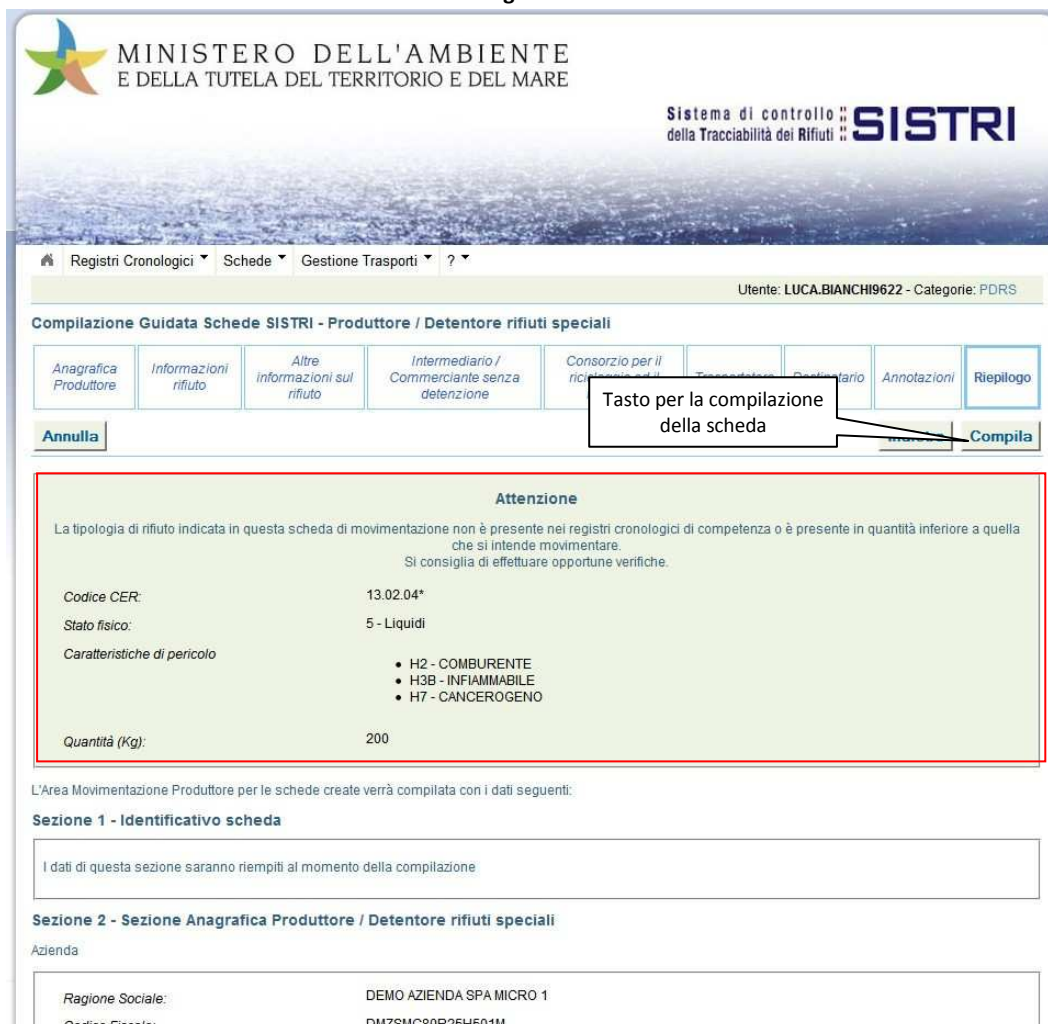
Ragione Sociale:	DEMO AZIENDA SPA MICRO 1
Codice Fiscale:	DMZSMC80R25H501M
Codice ISTAT attività:	
Rappresentante legale:	BIANCHI LUCA

Sede Legale

Indirizzo:	CORSO TRIESTE
N°Civico:	145
Provincia:	RM

Qualora la tipologia del rifiuto indicata nella Scheda SISTRI non sia presente nei Registri Cronologici di competenza o sia presente in una quantità inferiore a quella che si intende movimentare, la maschera di riepilogo mostra un apposito messaggio con il quale suggerisce all'utente una verifica dei dati riportati, non impedendo peraltro di procedere con la compilazione della Scheda (Figura 93).

**Figura 93.**



The screenshot shows the SISTRI web interface for the guided compilation of a waste movement form. At the top, the header includes the Ministry logo and the SISTRI system name. The navigation bar shows 'Registri Cronologici', 'Schede', 'Gestione Trasporti', and a help icon. The user is identified as 'LUCA.BIANCHI9622' with the category 'PDRS'.

The main section is titled 'Compilazione Guidata Schede SISTRI - Produttore / Detentore rifiuti speciali'. It contains several tabs: 'Anagrafica Produttore', 'Informazioni rifiuto', 'Altre informazioni sul rifiuto', 'Intermediario / Commerciante senza detenzione', 'Consorzio per il riciclaggio rifiuti', 'Trasportatore', 'Destinatario', 'Annotazioni', and 'Riepilogo'. The 'Riepilogo' tab is active, and a callout box points to the 'Compila' button with the text 'Tasto per la compilazione della scheda'.

A warning box titled 'Attenzione' is displayed, stating: 'La tipologia di rifiuto indicata in questa scheda di movimentazione non è presente nei registri cronologici di competenza o è presente in quantità inferiore a quella che si intende movimentare. Si consiglia di effettuare opportune verifiche.' Below this, the following data is shown:

Codice CER:	13.02.04*
Stato fisico:	5 - Liquidi
Caratteristiche di pericolo	<ul style="list-style-type: none"> <li>• H2 - COMBURENTE</li> <li>• H3B - INFIAMMABILE</li> <li>• H7 - CANCEROGENO</li> </ul>
Quantità (Kg):	200

Below the warning box, it states: 'L'Area Movimentazione Produttore per le schede create verrà compilata con i dati seguenti:'.

**Sezione 1 - Identificativo scheda**

I dati di questa sezione saranno riempiti al momento della compilazione

**Sezione 2 - Sezione Anagrafica Produttore / Detentore rifiuti speciali**

Azienda

Ragione Sociale:	DEMO AZIENDA SPA MICRO 1
Codice Fiscale:	DMZSMC80R25H501M

**Nota:** la procedura di compilazione guidata sin qui illustrata descrive le operazioni per la compilazione dell'area di movimentazione di competenza del Produttore. Per le istruzioni relative alla compilazione delle aree di movimentazione del Trasportatore e del Destinatario si rimanda alle Guide di riferimento.

## Compilazione della Scheda SISTRI – Produttore/Trasportatore di propri rifiuti

Dal menù “[Compila Scheda SISTRI](#)” (Figura 93d), accessibile dalla homepage attraverso i due metodi della voce di menù (Figura 93b) e del collegamento (Figura 93c), il sistema permette la selezione del Registro cui associare la Scheda in base alle attività dichiarate nel modulo di iscrizione.

Figura 93b.



The screenshot displays the SISTRI system interface. At the top, the logo of the Ministero dell'Ambiente e della Tutela del Territorio e del Mare is on the left, and the SISTRI logo is on the right. Below the logos, there is a navigation bar with tabs: "Registri Cronologici", "Schede", "Gestione Trasporti", and "?". The "Schede" tab is selected, and a dropdown menu is open, showing options: "Visualizza schede", "Schede da collegare al Registro", "Compila Scheda SISTRI" (highlighted), "Compila Scheda SISTRI per conto terzi", and "Moduli in bianco per Schede SISTRI". To the right of the menu, the user information is displayed: "Utente: LUCA.BIANCHI5436 - Categorie: TTCP". Below the navigation bar, there are three main sections: "Area Registro Cronologico" with links "Visualizza Registri", "Nuova Registrazione Cronologica", and "Visualizza Registrazioni Da Firmare"; "Area Movimentazione" with links "Visualizza schede", "Schede da collegare al Registro", "Compila Scheda SISTRI", "Compila Scheda SISTRI per conto terzi", and "Moduli in bianco per Schede SISTRI"; and "Area Trasporti" with links "Crea un viaggio", "Visualizza viaggi da pianificare", "Visualizza viaggi pianificati", and "Area Conducente".

Figura 93c.


**MINISTERO DELL'AMBIENTE  
E DELLA TUTELA DEL TERRITORIO E DEL MARE**

**Sistema di controllo** :: **SISTRI**  
 della Tracciabilità dei Rifiuti ::

Registri Cronologici ▾ Schede ▾ Gestione Trasporti ▾ ? ▾

Utente: LUCA.BIANCHI5436 - Categorie: TTCP

Nome utente: LUCA BIANCHI [BNCLCU45A01L736L]

Ragione Sociale: ##SPER##TEST\_PS.T8 [TSTSPR45A01H501P]

Indirizzo: VIA TRIESTINA, 456. 30173 VENEZIA (VE)

**Area Registro Cronologico**

[Visualizza Registri](#)  
[Nuova Registrazione Cronologica](#)  
[Visualizza Registrazioni Da Firmare](#)

**Area Movimentazione**

[Visualizza schede](#)  
[Schede da collegare al Registro](#)  
[Compila Scheda SISTRI](#)  
 Compila Scheda SISTRI per conto terzi  
[Moduli in bianco per Schede SISTRI](#)

**Area Trasporti**

[Crea un viaggio](#)  
[Visualizza viaggi da pianificare](#)  
[Visualizza viaggi pianificati](#)  
[Area Conducente](#)

Figura 93d.


**MINISTERO DELL'AMBIENTE  
E DELLA TUTELA DEL TERRITORIO E DEL MARE**

**Sistema di controllo** :: **SISTRI**  
 della Tracciabilità dei Rifiuti ::

Registri Cronologici ▾ Schede ▾ Gestione Trasporti ▾ ? ▾

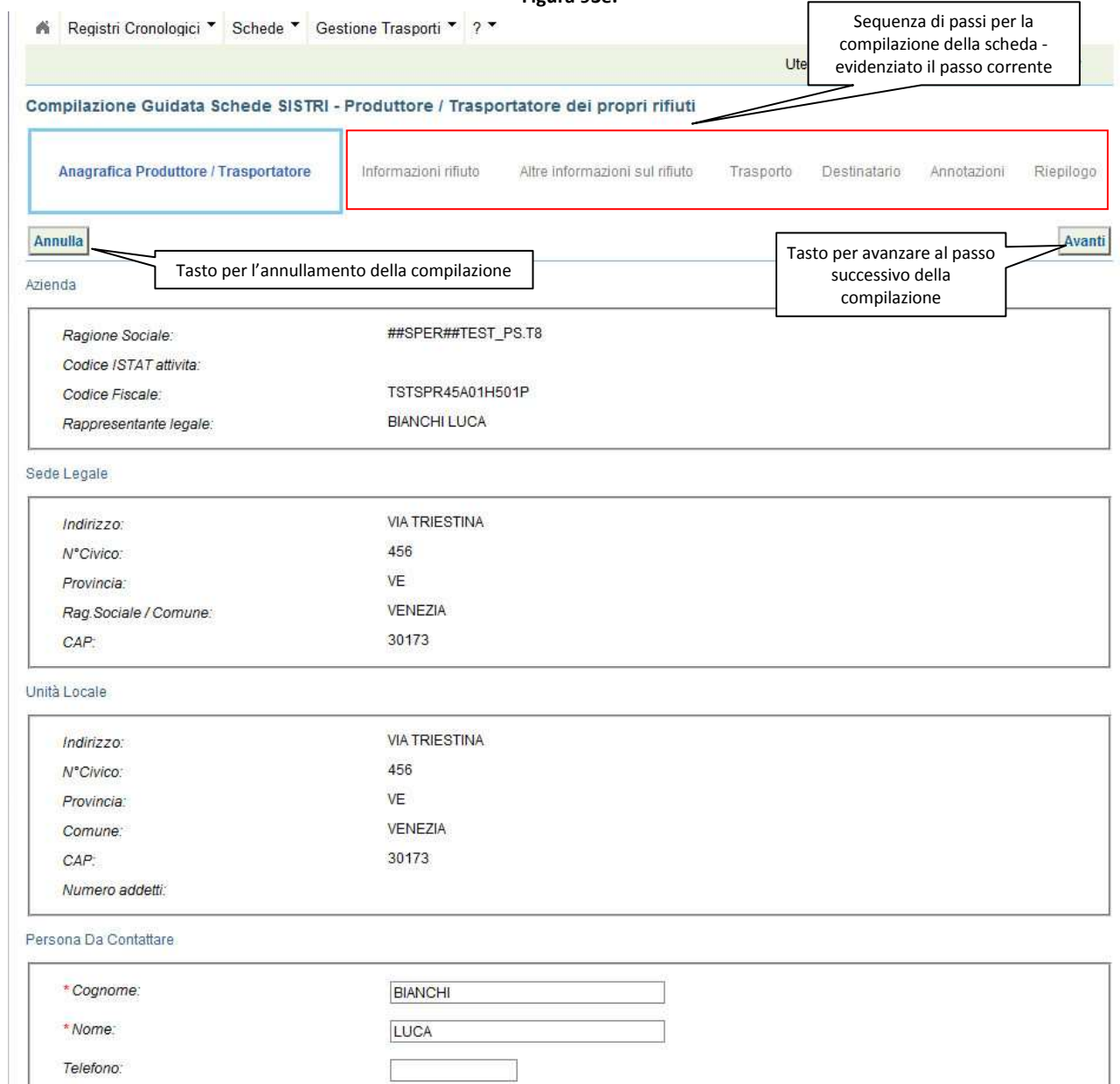
Utente: LUCA.BIANCHI5436 - Categorie: TTCP

**Compila una scheda**

Operazioni	Tipo
<a href="#">Nuova scheda</a>	PRODUTTORE/TRASPORTATORE IN CONTO PROPRIO

Si accede a questo punto alla procedura di compilazione guidata della Scheda (Figura 93e): il primo passo consiste nella visualizzazione dei dati del Produttore/Trasportatore dei propri rifiuti, allo scopo di controllare i dati anagrafici dell'Azienda per cui si sta operando.

Figura 93e.



Sequenza di passi per la compilazione della scheda - evidenziato il passo corrente

**Compilazione Guidata Schede SISTRI - Produttore / Trasportatore dei propri rifiuti**

Anagrafica Produttore / Trasportatore    Informazioni rifiuto    Altre informazioni sul rifiuto    Trasporto    Destinatario    Annotazioni    Riepilogo

Annulla    Tasto per l'annullamento della compilazione    Tasto per avanzare al passo successivo della compilazione    Avanti

**Azienda**

Ragione Sociale: ##SPER##TEST\_PS.T8  
 Codice ISTAT attività:  
 Codice Fiscale: TSTSPR45A01H501P  
 Rappresentante legale: BIANCHI LUCA

**Sede Legale**

Indirizzo: VIA TRIESTINA  
 N°Civico: 456  
 Provincia: VE  
 Rag.Sociale / Comune: VENEZIA  
 CAP: 30173

**Unità Locale**

Indirizzo: VIA TRIESTINA  
 N°Civico: 456  
 Provincia: VE  
 Comune: VENEZIA  
 CAP: 30173  
 Numero addetti:

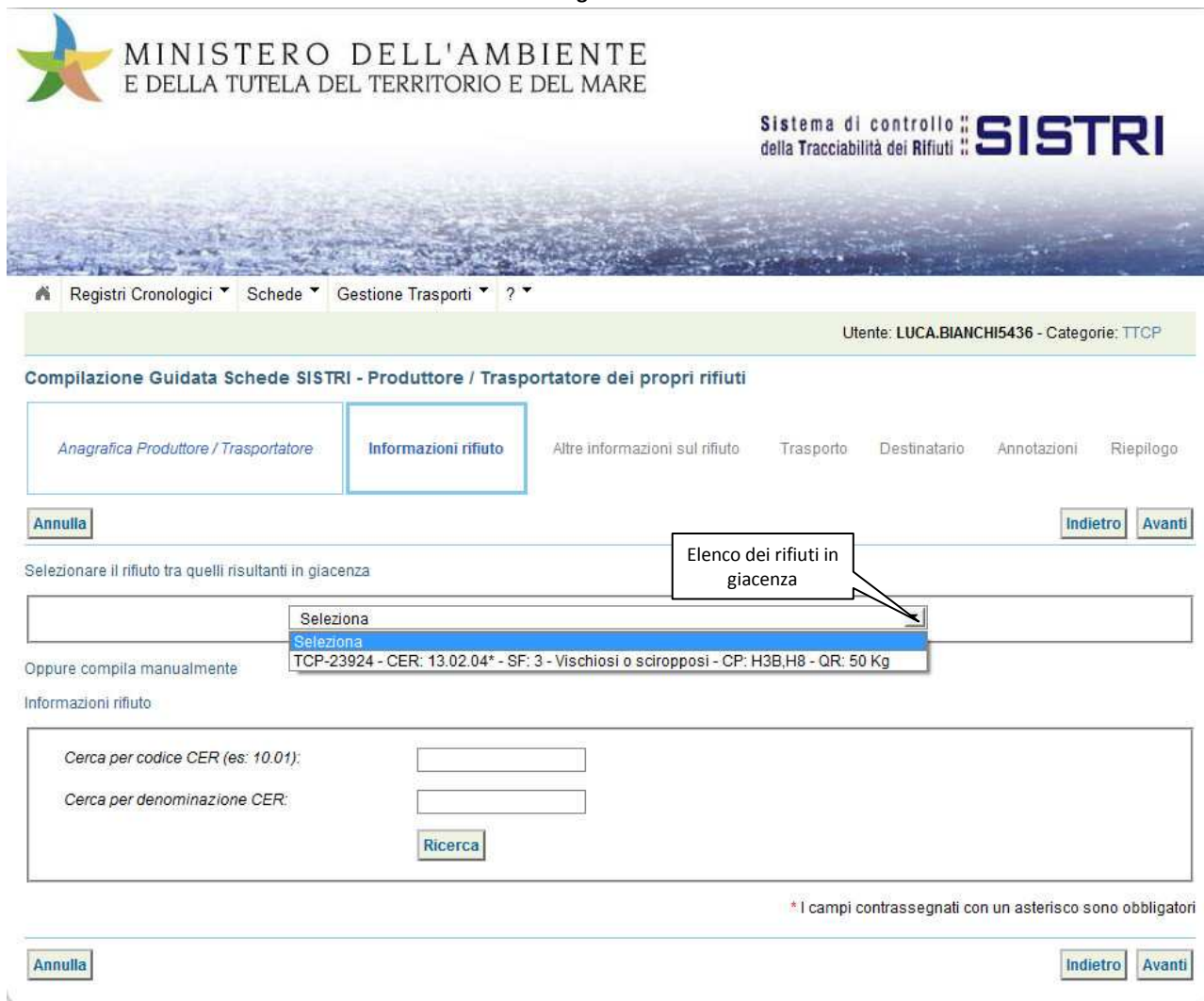
**Persona Da Contattare**

\* Cognome: BIANCHI  
 \* Nome: LUCA  
 Telefono:


Mediante il tasto "[Avanti](#)" si passa all'indicazione del rifiuto da conferire. La scelta può essere fatta tramite il menù a tendina (Figura 93f), che presenta l'elenco dei rifiuti in giacenza, evidenziandone anche lo stato fisico, le eventuali caratteristiche di pericolosità e la quantità residua.



Figura 93f.



MINISTERO DELL'AMBIENTE  
E DELLA TUTELA DEL TERRITORIO E DEL MARE

Sistema di controllo   
 della Tracciabilità dei Rifiuti

Registri Cronologici Schede Gestione Trasporti ?

Utente: LUCA.BIANCHI5436 - Categorie: TTCP

Compilazione Guidata Schede SISTRI - Produttore / Trasportatore dei propri rifiuti

Anagrafica Produttore / Trasportatore **Informazioni rifiuto** Altre informazioni sul rifiuto Trasporto Destinatario Annotazioni Riepilogo

Annulla Indietro Avanti

Selezionare il rifiuto tra quelli risultanti in giacenza

Elenco dei rifiuti in giacenza

Seleziona  
 Seleziona  
 TCP-23924 - CER: 13.02.04\* - SF: 3 - Visciosi o sciropposi - CP: H3B,H8 - QR: 50 Kg

Oppure compila manualmente

Informazioni rifiuto

Cerca per codice CER (es: 10.01):  
 Cerca per denominazione CER:

Ricerca

\* I campi contrassegnati con un asterisco sono obbligatori

Annulla Indietro Avanti

È altresì possibile, analogamente a quanto descritto per la Registrazione di carico, selezionare il rifiuto dall'elenco risultante dalla ricerca effettuata mediante l'indicazione di tutto o parte del codice (Figura 93g - nell'esempio "13") o della denominazione del CER (Figura 93h - nell'esempio "scarti di olio"): in questo modo non si è vincolati all'esistenza del carico nel Registro Cronologico nel momento in cui si compila la Scheda SISTRI.



Figura 93g.

MINISTERO DELL'AMBIENTE  
E DELLA TUTELA DEL TERRITORIO E DEL MARE

Sistema di controllo  
della Tracciabilità dei Rifiuti **SISTRI**

Registri Cronologici Schede Gestione Trasporti ?

Utente: LUCA.BIANCHI5436 - Categorie: TTCP

Compilazione Guidata Schede SISTRI - Produttore / Trasportatore dei propri rifiuti

Anagrafica Produttore / Trasportatore **Informazioni rifiuto** Altre informazioni sul rifiuto Trasporto Destinataria Annotazioni Riepilogo

Annula Indietro Avanti

Selezionare il rifiuto tra quelli risultanti in giacenza

Seleziona

Oppure compila manualmente

Informazioni rifiuto

Cerca per codice CER (es: 10.01): 13

Cerca per denominazione CER:

CER Trovati:

Seleziona un CER dalla lista...

- Seleziona un CER dalla lista...
- 13.01.01\* - oli per circuiti idraulici contenenti PCB (1)
- 13.01.04\* - emulsioni clorate
- 13.01.05\* - emulsioni non clorate
- 13.01.09\* - oli minerali per circuiti idraulici, clorurati
- 13.01.10\* - oli minerali per circuiti idraulici, non clorurati
- 13.01.11\* - oli sintetici per circuiti idraulici
- 13.01.12\* - oli per circuiti idraulici, facilmente biodegradabili
- 13.01.13\* - altri oli per circuiti idraulici
- 13.02.04\* - scarti di olio minerale per motori, ingranaggi e lubrificaz...

I campi contrassegnati con un asterisco sono obbligatori

Annula Indietro Avanti

Figura 93h.

MINISTERO DELL'AMBIENTE  
E DELLA TUTELA DEL TERRITORIO E DEL MARE

Sistema di controllo  
della Tracciabilità dei Rifiuti **SISTRI**

Registri Cronologici Schede Gestione Trasporti ?

Utente: LUCA.BIANCHI5436 - Categorie: TTCP

Compilazione Guidata Schede SISTRI - Produttore / Trasportatore dei propri rifiuti

Anagrafica Produttore / Trasportatore **Informazioni rifiuto** Altre informazioni sul rifiuto Trasporto Destinataria Annotazioni Riepilogo

Annula Indietro Avanti

Selezionare il rifiuto tra quelli risultanti in giacenza

Seleziona

Oppure compila manualmente

Informazioni rifiuto

Cerca per codice CER (es: 10.01):

Cerca per denominazione CER: SCARTI DI OLIO

CER Trovati:

Seleziona un CER dalla lista...

- Seleziona un CER dalla lista...
- 13.02.04\* - scarti di olio minerale per motori, ingranaggi e lubrificaz...
- 13.02.05\* - scarti di olio minerale per motori, ingranaggi e lubrificaz...
- 13.02.06\* - scarti di olio sintetico per motori, ingranaggi e lubrificaz...

\* I campi contrassegnati con un asterisco sono obbligatori

Annula Indietro Avanti



Una volta selezionato il codice CER la maschera deve essere obbligatoriamente completata (Figura 93i) con le informazioni relative alla quantità e allo stato fisico del rifiuto, necessarie al Trasportatore per decidere il mezzo da utilizzare per la raccolta e il trasporto. È ancora possibile, tramite il tasto “[Cambia CER](#)”, modificare il codice CER precedentemente scelto.

Nel caso in cui il rifiuto scelto sia pericoloso, andranno indicate anche le caratteristiche di pericolosità in maniera analoga a quanto descritto in precedenza per la Registrazione di carico.

**Figura 93i.**

Utente: LUCA.BIANCHI5436 - Categorie: TTCP

**Compilazione Guidata Schede SISTRI - Produttore / Trasportatore dei propri rifiuti**

Anagrafica Produttore / Trasportatore   **Informazioni rifiuto**   Altre informazioni sul rifiuto   Trasporto   Destinatario   Annotazioni   Riepilogo

[Annulla](#)   [Indietro](#)   [Avanti](#)

**Informazioni rifiuto**

Codice CER: 13.02.04\*  
 Denominazione CER: scarti di olio minerale per motori, ingranaggi e lubrificazione, clorurati  
[Cambia CER](#)

Descrizione:

\* Quantità (Kg):  Indicare la quantità

\* Stato fisico: 3 - Visciosi o sciropposi Indicare lo stato fisico del rifiuto

\* Caratteristiche pericolo:

H1 - ESPLOSIVO H2 - COMBURENTE H3A - FACILMENTE INFIAMMA... H4 - IRRITANTE H5 - NOCIVO H6 - TOSSICO H7 - CANCEROGENO H9 - INFETTIVO H10 - TOSSICO PER LA RIPR... H11 - MUTAGENO	H3B - INFIAMMABILE H8 - CORROSIVO
--	--------------------------------------

Indicare le caratteristiche di pericolo

**Posizione rifiuto**

[Ricerca](#)   [Inserisci posizione](#)

Posizione rifiuto

Indirizzo: VIA TRIESTINA  
 Civico: 456  
 Provincia: VE  
 Comune: VENEZIA

\* I campi contrassegnati con un asterisco sono obbligatori

[Annulla](#)   [Indietro](#)   [Avanti](#)

Il passo “Altre informazioni sul rifiuto” consente l’indicazione dei dati aggiuntivi relativi al trasporto: il numero dei colli, la tipologia di imballo (Figura 93j), la necessità o meno di verificare il peso a destino, l’operazione da effettuarsi in impianto (Figura 93k).



Figura 93j.

MINISTERO DELL'AMBIENTE  
E DELLA TUTELA DEL TERRITORIO E DEL MARE

Sistema di controllo  
della Tracciabilità dei Rifiuti :: **SISTRI**

Registri Cronologici Schede Gestione Trasporti ?

Utente: LUCA.BIANCHI5436 - Categorie: TTCP

Compilazione Guidata Schede SISTRI - Produttore / Trasportatore dei propri rifiuti

Anagrafica Produttore / Trasportatore Informazioni rifiuto Altre informazioni sul rifiuto Trasporto Destinatarario Annotazioni Riepilogo

Annulla Indietro Avanti

Altre Informazioni

\* Numero colli:

1

\* Tipo imballaggio:

Scegli...

Scegli...  
1 - FUSTO  
2 - BARILE DI LEGNO  
3 - TANICA  
4 - RIQUADRO  
5 - SACCO  
6 - IMBALLAGGIO COMPOSITO  
7 - CONTENITORE A PRESSIONE  
8 - ALLARINFUSA  
9 - ALTRO (SPECIFICARE)

Verifica il peso a destino?

\* Operazioni impianto:

Prescrizioni particolari ?

Trasporto sottoposto a norma ADR?

Informazioni certificato analitico

Allega Documento

Aggiungi un file

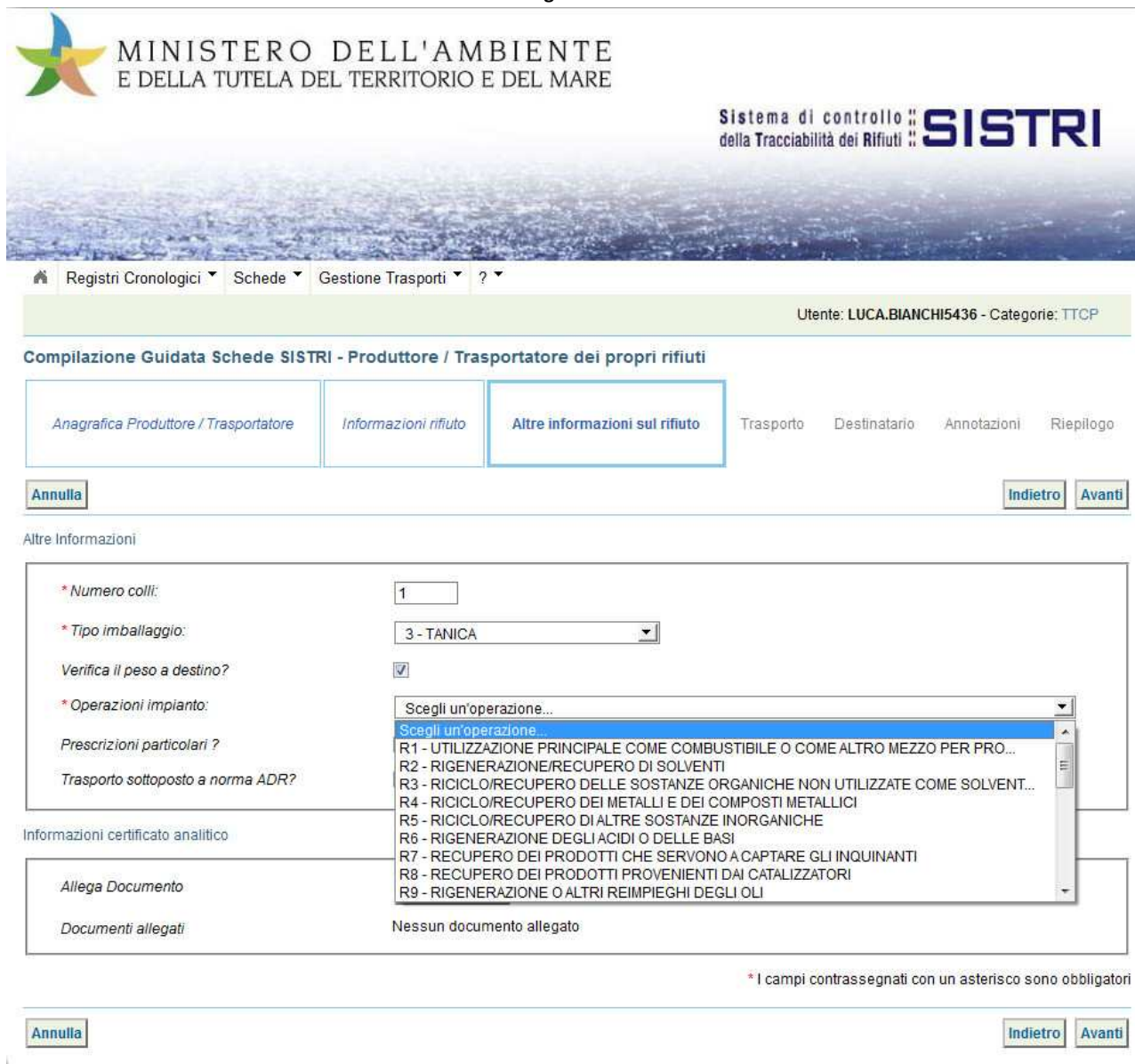
Documenti allegati

Nessun documento allegato


\* I campi contrassegnati con un asterisco sono obbligatori

Annulla Indietro Avanti

Figura 93k.



**MINISTERO DELL'AMBIENTE  
E DELLA TUTELA DEL TERRITORIO E DEL MARE**

**Sistema di controllo  
della Tracciabilità dei Rifiuti**


Registri Cronologici | Schede | Gestione Trasporti | ?

Utente: LUCA.BIANCHI5436 - Categorie: TTCP

**Compilazione Guidata Schede SISTRI - Produttore / Trasportatore dei propri rifiuti**

Anagrafica Produttore / Trasportatore | Informazioni rifiuto | **Altre informazioni sul rifiuto** | Trasporto | Destinatario | Annotazioni | Riepilogo

Annulla | Indietro | Avanti

Altre Informazioni

\* Numero colli: 1  
 \* Tipo imballaggio: 3 - TANICA  
 Verifica il peso a destino? ☒  
 \* Operazioni impianto: Scegli un'operazione...  
 Prescrizioni particolari ?  
 Trasporto sottoposto a norma ADR?

Informazioni certificato analitico

Allega Documento  
 Documenti allegati: Nessun documento allegato

\* I campi contrassegnati con un asterisco sono obbligatori

Annulla | Indietro | Avanti

Tramite il tasto “[Aggiungi un file](#)” è inoltre possibile allegare il certificato analitico ove previsto dalla normativa (Figura 93l). Il documento deve essere in formato PDF.

Figura 93l.



Informazioni certificato analitico

Allega Documento  
 Documenti allegati: Nessun documento allegato

**Aggiungi un file**

Tasto per la selezione del file .pdf da allegare

\* I campi contrassegnati con un asterisco sono obbligatori

Annulla | Indietro | Avanti

Premendo il tasto “[Aggiungi un file](#)” (Figura 93l) si procede alla selezione e caricamento del file dal computer in uso (Figura 93n).

Figura 93m.

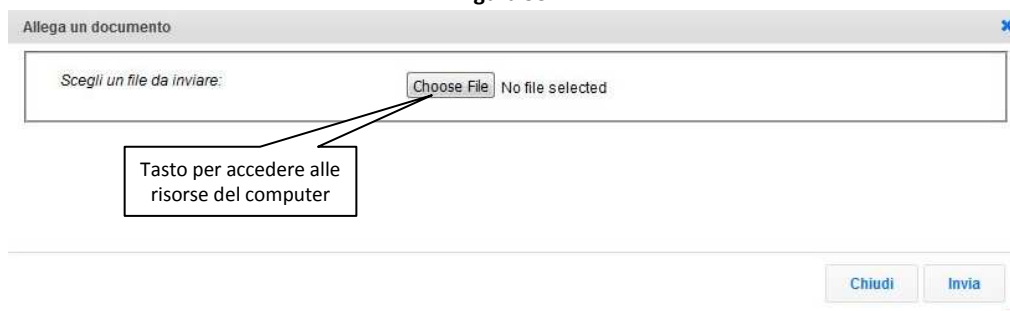
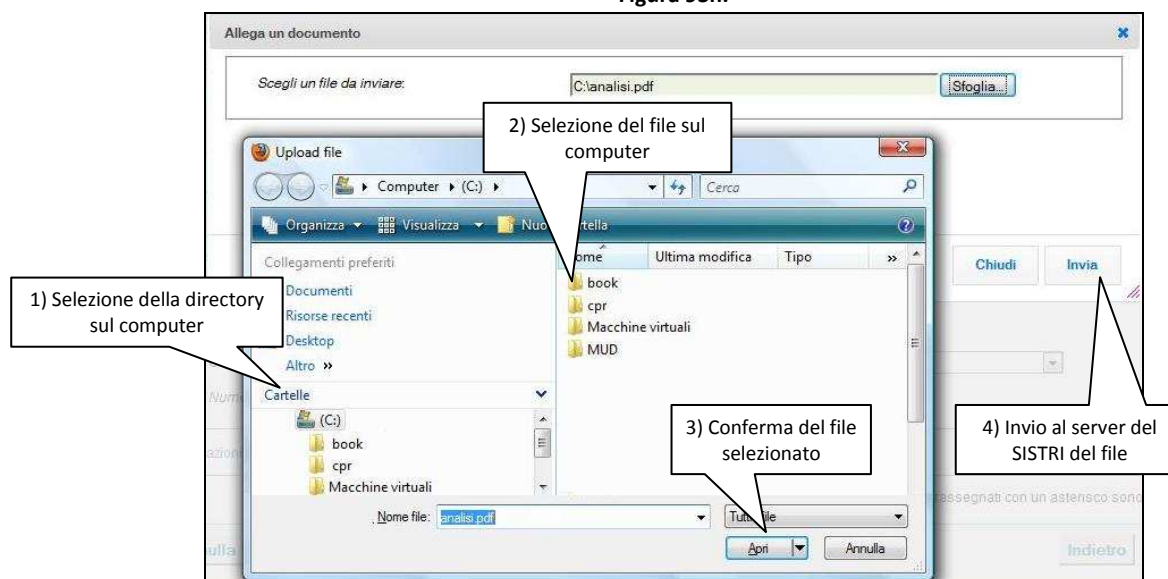


Figura 93n.



Tramite il tasto “[Invia](#)” il file viene caricato sul server del SISTRI e associato alla Scheda; vanno quindi indicati gli estremi del documento: numero, data del certificato e laboratorio che lo ha prodotto (Figura 93o).

Figura 93o.

Nome file	Operazioni
07_Alt_3_Busta.pdf	Visualizza Elimina

Al termine dell’inserimento delle informazioni del certificato analitico tramite il tasto “[Avanti](#)” si conclude il passo in corso e si procede al successivo passo “Trasporto” in cui il “Produttore/Trasportatore dei propri rifiuti” deve indicare il nome del conducente, il mezzo (Figura 93p), e pianificare la data e l’ora del trasporto stesso (Figura 93q).





Figura 93p.

MINISTERO DELL'AMBIENTE  
E DELLA TUTELA DEL TERRITORIO E DEL MARE

Sistema di controllo  
della Tracciabilità dei Rifiuti **SISTRI**

Registri Cronologici Schede Gestione Trasporti ?

Utente: LUCA.BIANCHI5436 - Categorie: TTCP

Compilazione Guidata Schede SISTRI - Produttore / Trasportatore dei propri rifiuti

Anagrafica Produttore / Trasportatore Informazioni rifiuto Altre informazioni sul rifiuto **Trasporto** Destinatarario Annotazioni Riepilogo

Annulla Indietro Avanti

Dettagli Trasporto

\* Conducente:

\* Data (pianificata):

Annotazioni (max. 2000 caratteri):

\* Selezionare un mezzo di trasporto: LD007RM  
Nessun rimorchio disponibile

Descrizione del percorso (max. 2000 caratteri):

\* I campi contrassegnati con un asterisco sono obbligatori

Annulla Indietro Avanti

Figura 93q.

MINISTERO DELL'AMBIENTE  
E DELLA TUTELA DEL TERRITORIO E DEL MARE

Sistema di controllo  
della Tracciabilità dei Rifiuti **SISTRI**

Registri Cronologici Schede Gestione Trasporti ?

Utente: LUCA.BIANCHI5436 - Categorie: TTCP

Compilazione Guidata Schede SISTRI - Produttore / Trasportatore dei propri rifiuti

Anagrafica Produttore / Trasportatore Informazioni rifiuto Altre informazioni sul rifiuto **Trasporto** Destinatarario Annotazioni Riepilogo

Annulla Indietro Avanti

Dettagli Trasporto

\* Conducente: LUIGI ROSSI

\* Data (pianificata):

Annotazioni (max. 2000 caratteri):

\* Selezionare un mezzo di trasporto:

Descrizione del percorso (max. 2000 caratteri):

Orario: 00:00  
Ora:   
Minuti:

\* I campi contrassegnati con un asterisco sono obbligatori

Annulla Adesso Chiudi Indietro Avanti

Al termine dell'inserimento del "Trasportatore", tramite il tasto "[Avanti](#)" si conclude il passo in corso e si procede al successivo passo per l'indicazione del "Destinatario".

**Figura 93r.**



The screenshot shows the SISTRI web application interface. At the top, there is a header with the logo of the Ministero dell'Ambiente e della Tutela del Territorio e del Mare and the SISTRI logo. Below the header, there is a navigation bar with tabs: Registri Cronologici, Schede, Gestione Trasporti, and a help icon. The user is logged in as LUCA.BIANCHI5436 with the category TTCP. The main section is titled 'Compilazione Guidata Schede SISTRI - Produttore / Trasportatore dei propri rifiuti'. It contains a series of tabs: Anagrafica Produttore / Trasportatore, Informazioni rifiuto, Altre informazioni sul rifiuto, Trasporto, and Destinatario (which is currently selected). There are also buttons for Annulla, Indietro, and Avanti. Below the tabs, there is a section for selecting a seat (\*Seleziona una Sede). It includes a dropdown menu labeled 'Scegli tra quelle selezionate di recente:' and a button labeled 'Aggiungi da una ricerca nell'anagrafica SISTRI'. A note at the bottom states: '\* I campi contrassegnati con un asterisco sono obbligatori'.

È possibile procedere alla scelta del Destinatario secondo due modalità distinte:

1. Scegliendolo dall'elenco dei Destinatari selezionati di recente mediante l'apposito menù a tendina (Figura 93s).

**Figura 93s.**



This screenshot is similar to the previous one, but the dropdown menu for selecting a seat is open. It shows a list of recent selections, with 'DEMO AZIENDA SPA - VIA CASSIA 1400 - ROMA' highlighted. The rest of the interface, including the header, navigation bar, and tabs, remains the same.

- Mediante la funzione di ricerca nell'anagrafica SISTRI (Figura 93r): premendo il tasto [“Aggiungi da una ricerca nell'anagrafica SISTRI”](#) compare una maschera in cui è possibile indicare i parametri di ricerca scegliendo tra la ragione sociale, il codice fiscale o la provincia. Nell'esempio ricerchiamo i Destinatari la cui ragione sociale contiene “DEMO AZIENDA SPA” (Figure 93t e 93u).

Figura 93t.

Cerca nell'anagrafica SISTRI e tra i tuoi soggetti

Inserisci almeno un parametro di ricerca

Ragione Sociale:	<input type="text"/>
Codice Fiscale:	<input type="text"/>
Provincia:	Tutte ▼
Tipo:	<input checked="" type="radio"/> Solo iscritti SISTRI <input type="radio"/> Solo soggetti non iscritti
Categoria:	Destinatari

Chiudi

Cerca

Figura 93u.

Cerca nell'anagrafica SISTRI e tra i tuoi soggetti

Inserisci almeno un parametro di ricerca

Ragione Sociale:	DEMO AZIENDA SPA
Codice Fiscale:	<input type="text"/>
Provincia:	Tutte ▼
Tipo:	<input checked="" type="radio"/> Solo iscritti SISTRI <input type="radio"/> Solo soggetti non iscritti
Categoria:	Destinatari

**Risultati**

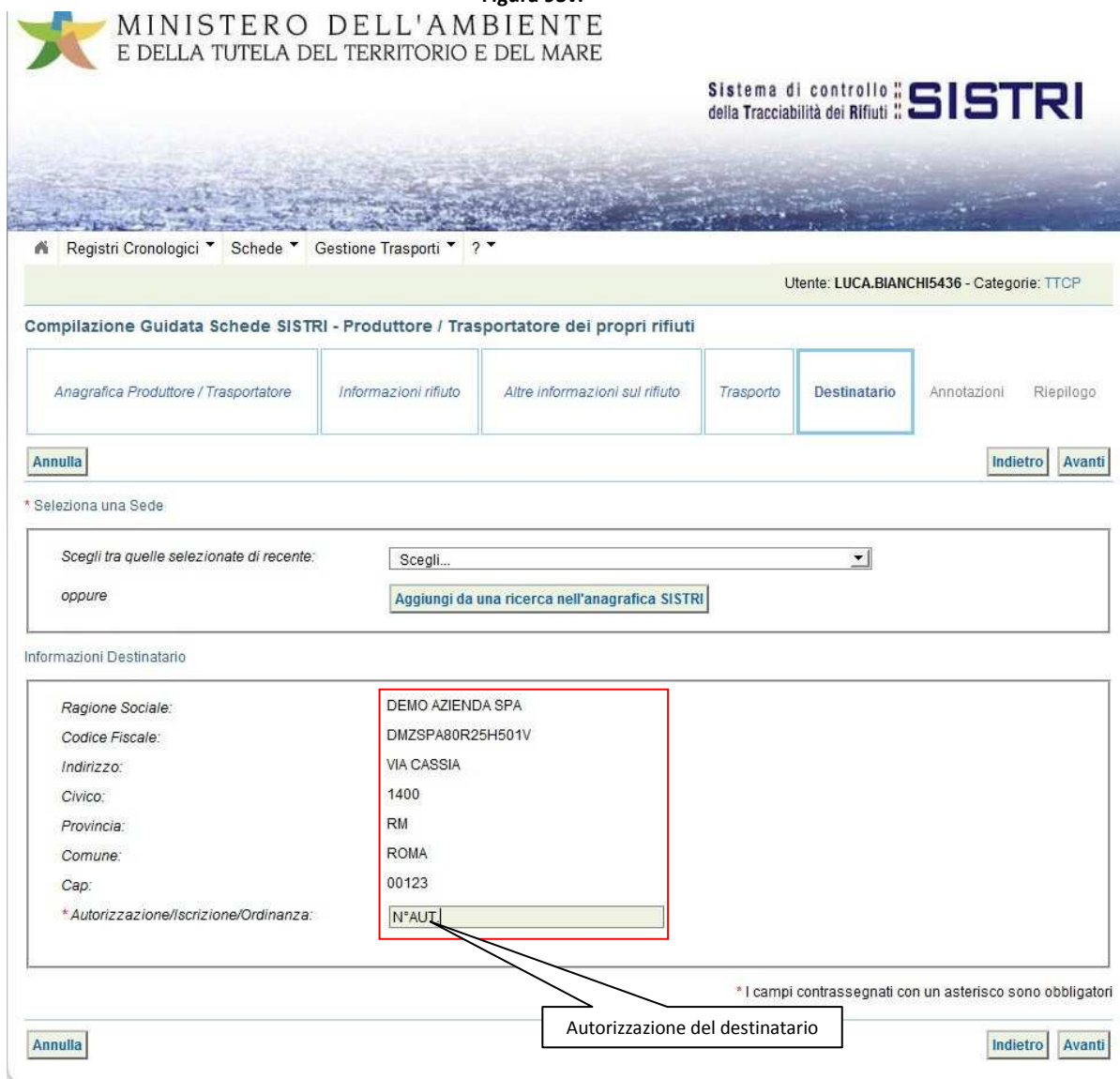
Operazioni	Ragione Sociale	Codice Fiscale	Indirizzo	Categorie
<a href="#">Seleziona</a>	DEMO AZIENDA SPA	DMZSPA80R25H501V	VIA CASSIA 1400 00123 ROMA (RM)	CONSORZI CENTRO RACCOLTA-PIATTAFORMA INTERMEDIARI TERMINALISTI, OPERATORI LOGISTICI E RACCOMANDATARI MARITTIMI ATTIVITA' DI RECUPERO (R5) IMPIANTI DI COINCENERIMENTO (R1) DISCARICHE (D1,D5,D12) RIFIUTI SPECIALI NON PERICOLOSI DISCARICHE (D1,D5,D12) RIFIUTI INERTI DEMOLITORI-ROTTAMATORI DISCARICHE (D1,D5,D12) RIFIUTI SPECIALI PERICOLOSI FRANTUMATORI INCENERITORI (D10) ATTIVITA' DI RECUPERO (R10) ATTIVITA' DI RECUPERO (R11) ATTIVITA' DI RECUPERO (R12) ATTIVITA' DI RECUPERO (R13) IMPIANTI DI RECUPERO DI MATERIA (R2,R3,R4,R5,R7,R8,R9) ATTIVITA' DI SMALTIMENTO (D13) ATTIVITA' DI SMALTIMENTO (D14) ATTIVITA' DI SMALTIMENTO (D15) ATTIVITA' DI SMALTIMENTO (D2) ATTIVITA' DI SMALTIMENTO (D3) ATTIVITA' DI SMALTIMENTO (D4) ATTIVITA' DI SMALTIMENTO (D5) ATTIVITA' DI SMALTIMENTO (D7) IMPIANTI DI TRATTAMENTO CHIMICO FISICO E BIOLOGICO (D8,D9) IMPIANTI DI COMPOSTAGGIO E DI DIGESTIONE ANAEROBICA (R3) IMPRENDITORI AGRICOLI COMUNI CON MENO DI 5000 ABITANTI COMUNI DELLA REGIONE CAMPANIA PRODUTTORI-DETTENTORI DI RIFIUTI SPECIALI ENTI E IMPRESE PRODUTTORI / DETTENTORI DI RIFIUTI SPECIALI

Chiudi Cerca



In tutti e due i casi, selezionato il Destinatario, viene presentata una maschera contenente il riepilogo dei dati ed un campo nel quale deve essere indicato il numero di “Autorizzazione/Iscrizione/Ordinanza” del Destinatario scelto (Figura 93v).

**Figura 93v.**



**MINISTERO DELL'AMBIENTE  
E DELLA TUTELA DEL TERRITORIO E DEL MARE**

**Sistema di controllo  
della Tracciabilità dei Rifiuti** **SISTRI**

Registri Cronologici ▾ Schede ▾ Gestione Trasporti ▾ ? ▾

Utente: LUCA.BIANCHI5436 - Categorie: TTCP

**Compilazione Guidata Schede SISTRI - Produttore / Trasportatore dei propri rifiuti**

Anagrafica Produttore / Trasportatore Informazioni rifiuto Altre informazioni sul rifiuto Trasporto **Destinatario** Annotazioni Riepilogo

Annulla Indietro Avanti

\* Seleziona una Sede

Scegli tra quelle selezionate di recente: Scegli... ▾

oppure [Aggiungi da una ricerca nell'anagrafica SISTRI](#)

**Informazioni Destinatario**


Ragione Sociale: DEMO AZIENDA SPA  
Codice Fiscale: DMZSPA80R25H501V  
Indirizzo: VIA CASSIA  
Civico: 1400  
Provincia: RM  
Comune: ROMA  
Cap: 00123  
\* Autorizzazione/Iscrizione/Ordinanza: N°AUT

\* I campi contrassegnati con un asterisco sono obbligatori

Annulla Autorizzazione del destinatario Indietro Avanti

Al termine dell’inserimento del “Destinatario” tramite il tasto “[Avanti](#)” si conclude il passo in corso e si procede al successivo passo dedicato al possibile inserimento di “Annotazioni” (Figura 93w).

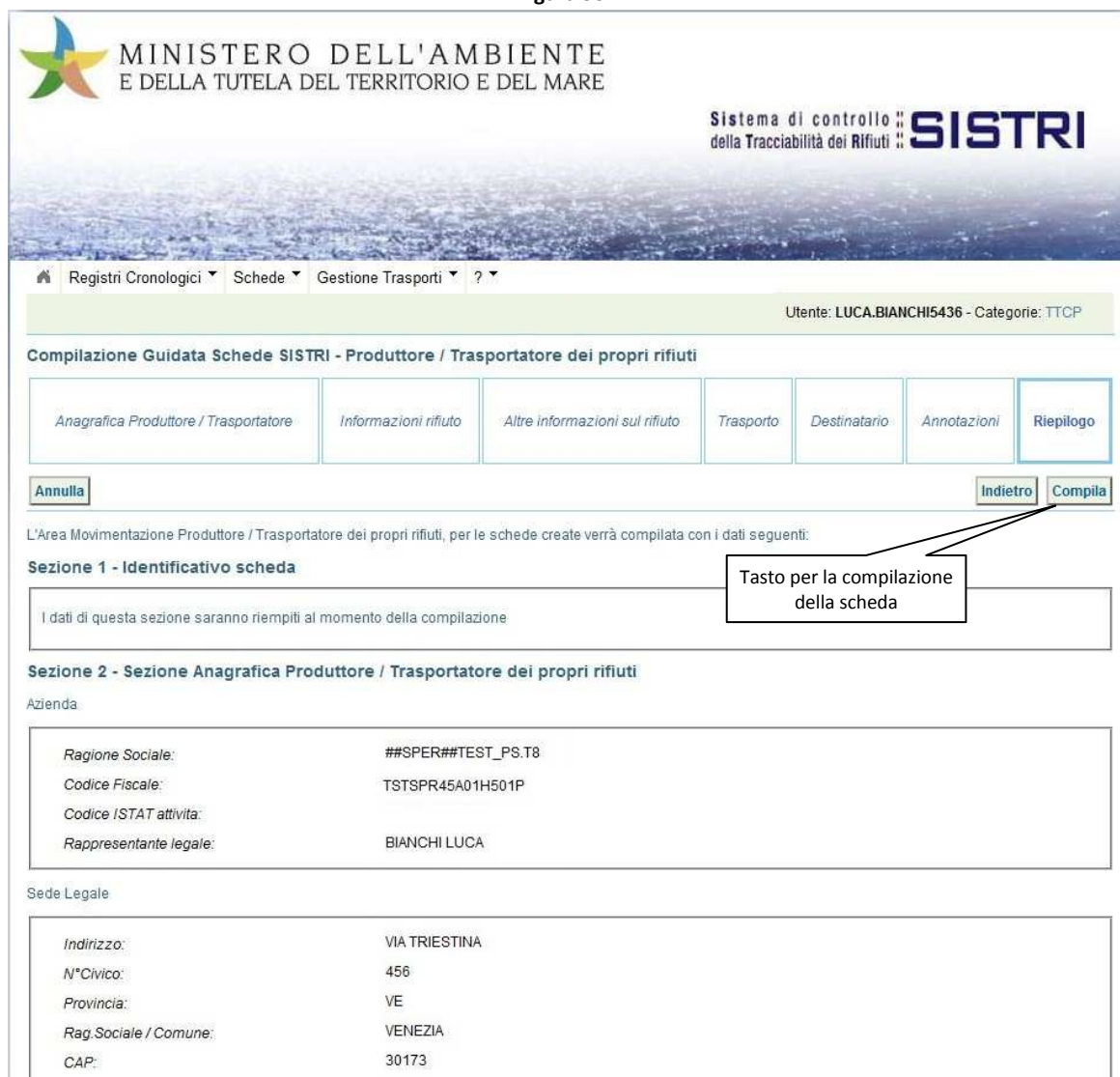
Figura 93w.



The screenshot displays the SISTRI web application interface. At the top, the header includes the logo of the Ministero dell'Ambiente e della Tutela del Territorio e del Mare and the SISTRI logo. Below the header, a navigation bar contains links for 'Registri Cronologici', 'Schede', 'Gestione Trasporti', and a help icon. A user information bar indicates the user is 'LUCA.BIANCHI5436' with the category 'TTCP'. The main section is titled 'Compilazione Guidata Schede SISTRI - Produttore / Trasportatore dei propri rifiuti'. It features a series of tabs: 'Anagrafica Produttore / Trasportatore', 'Informazioni rifiuto', 'Altre informazioni sul rifiuto', 'Trasporto', 'Destinatario', and 'Annotazioni' (which is currently selected). A 'Riepilogo' link is also present. Below the tabs, there are buttons for 'Annulla', 'Indietro', and 'Avanti'. The 'Annotazioni' section contains a text area for 'Annotazioni (max. 4000 caratteri):'. A callout box points to this area with the text 'Annotazione relativa alla scheda SISTRI'. At the bottom, a note states '\* I campi contrassegnati con un asterisco sono obbligatori'. There are also 'Annulla', 'Indietro', and 'Avanti' buttons at the bottom of the page.

Dopo aver completato l'inserimento delle Annotazioni, tramite il tasto “[Avanti](#)” si giunge alla maschera riepilogativa dei dati della Scheda SISTRI (Figura 93x).

Figura 93x.



MINISTERO DELL'AMBIENTE  
E DELLA TUTELA DEL TERRITORIO E DEL MARE

Sistema di controllo  
della Tracciabilità dei Rifiuti **SISTRI**

Registri Cronologici Schede Gestione Trasporti ?

Utente: LUCA.BIANCHI5436 - Categorie: TTCP

**Compilazione Guidata Schede SISTRI - Produttore / Trasportatore dei propri rifiuti**

Anagrafica Produttore / Trasportatore Informazioni rifiuto Altre informazioni sul rifiuto Trasporto Destinataria Annotazioni **Riepilogo**

Annulla Indietro **Compila**

L'Area Movimentazione Produttore / Trasportatore dei propri rifiuti, per le schede create verrà compilata con i dati seguenti:

**Sezione 1 - Identificativo scheda**

I dati di questa sezione saranno riempiti al momento della compilazione

**Sezione 2 - Sezione Anagrafica Produttore / Trasportatore dei propri rifiuti**

Azienda

Ragione Sociale: ##SPER##TEST\_PS.T8  
Codice Fiscale: TSTSPR45A01H501P  
Codice ISTAT attività:  
Rappresentante legale: BIANCHI LUCA


Sede Legale

Indirizzo: VIA TRIESTINA  
N°Civico: 456  
Provincia: VE  
Rag. Sociale / Comune: VENEZIA  
CAP: 30173

Tasto per la compilazione della scheda

Completato l'inserimento di tutti i dati, la procedura prevede che la Scheda SISTRI venga compilata tramite l'apposito tasto "[Compila](#)" (Figure 93x e 93y). Nell'eventualità in cui si abbandoni la procedura dopo la compilazione e prima della firma, la Scheda compare nella lista delle Schede SISTRI, nello stato "Bozza". Nel caso in cui si decida di abbandonare la procedura prima di aver effettuato la compilazione, la Scheda SISTRI non viene registrata e tutti i dati inseriti vengono persi.

Figura 93y.



MINISTERO DELL'AMBIENTE  
E DELLA TUTELA DEL TERRITORIO E DEL MARE

Sistema di controllo  
della Tracciabilità dei Rifiuti **SISTRI**

Registri Cronologici Schede Gestione Trasporti ?

Utente: LUCA.BIANCHI5436 - Categorie: TTCP

Scheda salvata

Area Movimentazione Produttore / Trasportatore Area Movimentazione Destinatario

Questa scheda non è firmata.  
Vuoi firmarla adesso? [Firma](#) [Crea viaggio](#) [Elimina](#) [Modifica](#) [Scheda SISTRI stampabile](#)

**Sezione 1 - Identificativo scheda**

Numero identificativo:	0000000012062
Serie:	TMP
Data:	22/04/2011 12:33

**Sezione 2 - Sezione Anagrafica Produttore / Trasportatore dei propri rifiuti**

Azienda

Ragione Sociale:	##SPER##TEST_PS.T8
Codice Fiscale:	TSTSPR45A01H501P
Codice ISTAT attività:	
Rappresentante legale:	BIANCHI LUCA

Sede Legale

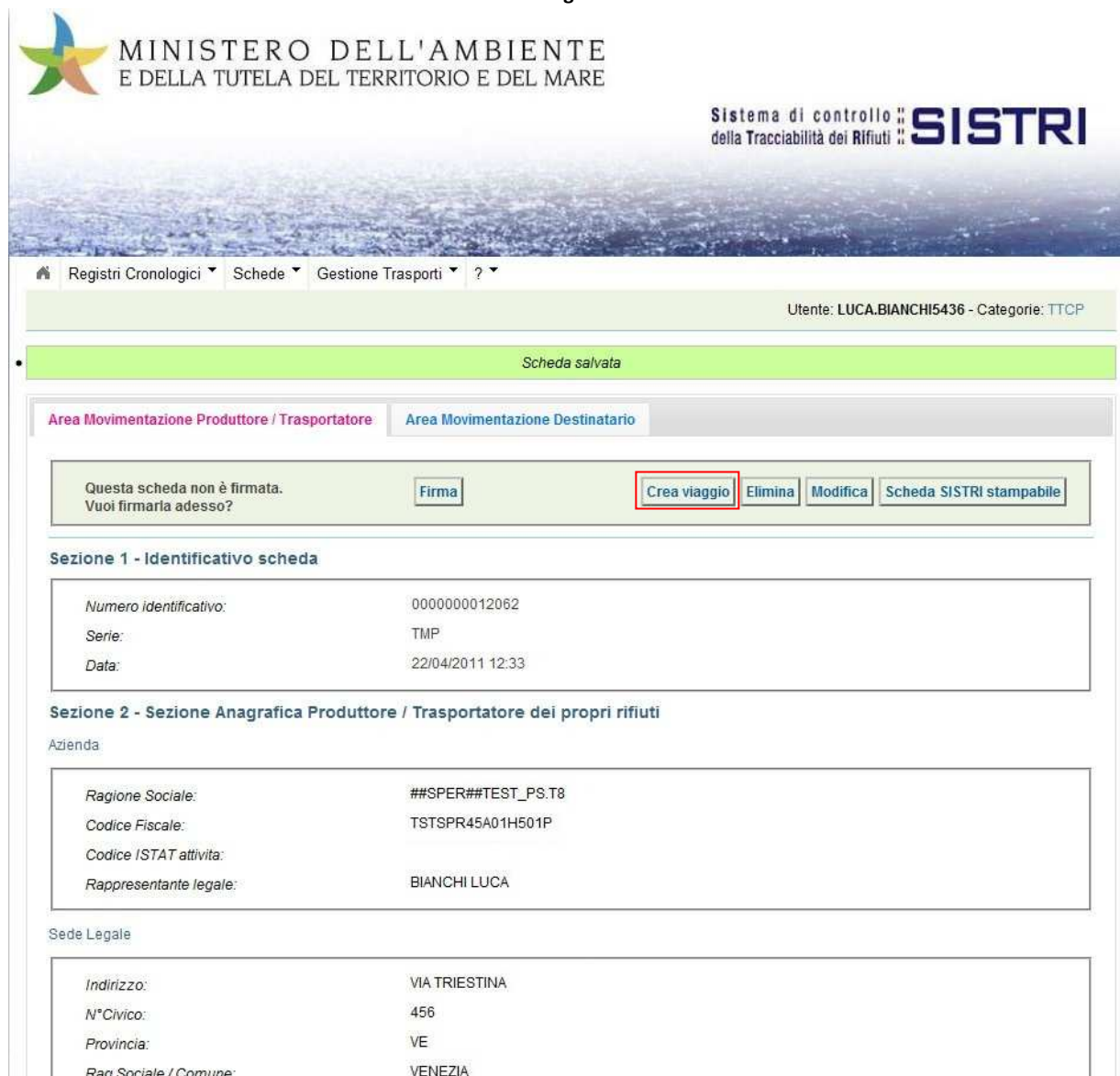
Indirizzo:	VIA TRIESTINA
N°Civico:	456
Provincia:	VE
Rag. Sociale / Comune:	VENEZIA

Al termine della compilazione è possibile firmare direttamente la Scheda SISTRI oppure accedere alla funzione di "Crea viaggio" e firmarla successivamente.

## Indicazione del percorso

La funzionalità di pianificazione del viaggio (Figura 93z) per un “Produttore/Trasportatore dei propri rifiuti” è la medesima del “Trasportatore”. Premendo il tasto [“Crea viaggio”](#) (Figura 93za) si accede alla procedura per la creazione del viaggio mediante una serie di schermate che consentono, attraverso una rappresentazione sia in formato grafico che testuale, di definire il tragitto e, qualora lo si desideri, di salvarlo tra i percorsi preferiti.

Figura 93z.



MINISTERO DELL'AMBIENTE  
E DELLA TUTELA DEL TERRITORIO E DEL MARE

Sistema di controllo  
della Tracciabilità dei Rifiuti **SISTRI**

Registri Cronologici Schede Gestione Trasporti ?

Utente: LUCA.BIANCHI5436 - Categorie: TTCP

Scheda salvata

Area Movimentazione Produttore / Trasportatore Area Movimentazione Destinatario

Questa scheda non è firmata.  
Vuoi firmarla adesso?

**Sezione 1 - Identificativo scheda**

Numero identificativo:	0000000012062
Serie:	TMP
Data:	22/04/2011 12:33

**Sezione 2 - Sezione Anagrafica Produttore / Trasportatore dei propri rifiuti**

Azienda

Ragione Sociale:	##SPER##TEST_PS.T8
Codice Fiscale:	TSTSPR45A01H501P
Codice ISTAT attività:	
Rappresentante legale:	BIANCHI LUCA

Sede Legale

Indirizzo:	VIA TRIESTINA
N°Civico:	456
Provincia:	VE
Rag. Sociale / Comune:	VENEZIA



Una maschera visualizzerà le schede associate al viaggio e le eventuali schede associabili e, tramite il tasto [“Crea viaggio”](#), sarà possibile proseguire con la funzionalità.

Figura 93za.



**MINISTERO DELL'AMBIENTE  
E DELLA TUTELA DEL TERRITORIO E DEL MARE**

**Sistema di controllo  
della Tracciabilità dei Rifiuti** **SISTRI**

Registri Cronologici Schede Gestione Trasporti ?

Utente: LUCA.BIANCHI5436 - Categorie: TTCP

**Creazione di un viaggio**

Scegli tra le tue schede trasportatore non firmate che non hanno ancora un viaggio associato

**Elenco delle schede incluse nel viaggio**

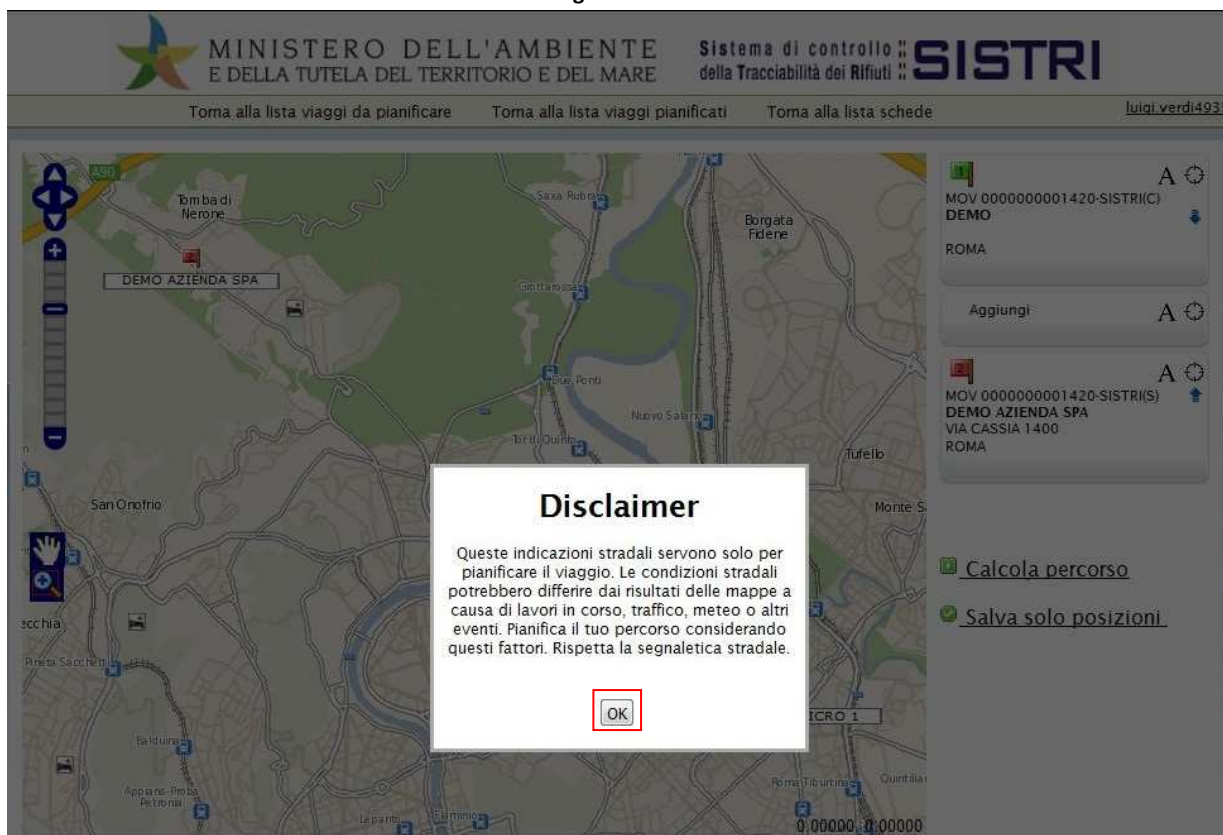
Crea un viaggio con le schede selezionate  
oppure aggiungi altre schede dalla lista in fondo

**Crea viaggio**

Operazioni	ID - Serie	Data	Conducente	Veicolo	CER	Kg
Rimuovi	0000000012062-TMP	22/04/2011 12:40	LUIGI ROSSI	LDC07RM	13.02.04*	50

La prima maschera presenta un messaggio di avvertenza al quale occorre dare conferma mediante il tasto [“OK”](#) (Figura 52).

Figura 93zb.



**MINISTERO DELL'AMBIENTE  
E DELLA TUTELA DEL TERRITORIO E DEL MARE**

**Sistema di controllo  
della Tracciabilità dei Rifiuti** **SISTRI**

Torna alla lista viaggi da pianificare Torna alla lista viaggi pianificati Torna alla lista schede

luigi verdi4935

**Disclaimer**

Queste indicazioni stradali servono solo per pianificare il viaggio. Le condizioni stradali potrebbero differire dai risultati delle mappe a causa di lavori in corso, traffico, meteo o altri eventi. Pianifica il tuo percorso considerando questi fattori. Rispetta la segnaletica stradale.

**OK**

MOV 0000000001420-SISTRI(C)  
DEMO  
ROMA

Aggiungi

MOV 0000000001420-SISTRI(S)  
DEMO AZIENDA SPA  
VIA CASSIA 1400  
ROMA

Calcola percorso

Salva solo posizioni

La maschera successiva presenta una mappa nella quale sono evidenziati il punto di partenza e il punto di arrivo (indirizzo dell'unità locale del destinatario presso il quale deve esser conferito il rifiuto), una colonna con le indicazioni testuali dei due indirizzi, il tasto **"Aggiungi"** con il quale aggiungere eventuali tappe intermedie ed il tasto **"Calcola il percorso"** con il quale richiedere al sistema la definizione del tragitto (Figura 93zc).

**Figura 93zc.**





La maschera successiva presenta una mappa nella quale viene mostrato il percorso e una colonna nella quale sono mostrati: i dettagli del percorso, lunghezza e tempi di percorrenza, i tasti con i quali ripetere la pianificazione “[Riavvia Pianificazione](#)”, modificare le tappe “[Riassegna Tappe](#)”, stampare la mappa “[Stampa](#)” e visualizzare le opzioni “[Mostra opzioni](#)”. Il tasto “[Approva percorso](#)” salva il tragitto come visualizzato (Figura 93zd).

Figura 93ze.



The screenshot displays the SISTRI web application interface. At the top, there are navigation links: "Torna alla lista viaggi da pianificare", "Torna alla lista viaggi pianificati", and "Torna alla lista schede". The user is logged in as "luigi.verdi4935".

The main area features a map of Rome with a blue route highlighted. A callout box labeled "Percorso" points to the route. The sidebar on the right contains the following elements:

- Buttons: [Riavvia Pianificazione](#) and [Riassegna tappe](#).
- Route Details:
 

Data Inizio	19-04-2011 16:00
1	ROMA
2	VIA CASSIA 1400 - ROMA
TOTALE	13.2 km 27:00
Data Arrivo	19-4-2011 16:27
- Buttons: [Approva percorso](#) (highlighted with a callout "Tasto per approvazione del percorso") and [Mostra opzioni](#).


At the bottom of the map, the coordinates "12.53687, 41.93188" are displayed.

Tramite il tasto “[Approva percorso](#)” appare una finestra in cui viene richiesto se si vuol salvare il percorso tra quelli preferiti per eventuali successivi utilizzi (Figura 93zf) e successivamente una maschera con la notifica di “Pianificazione approvata” (Figura 93zg).

Figura 93zf.



Figura 93zg.



Al termine della procedura di Creazione del viaggio la Scheda SISTRI di riferimento apparirà nello stato “Viaggio pianificato” e si potrà procedere alla firma.

## Firma della Scheda SISTRI

È possibile procedere con la firma della Scheda SISTRI al termine della compilazione della Scheda tramite il tasto “[Firma](#)” oppure, in un secondo momento, selezionando la Scheda tra quelle in stato “bozza” dall’apposito elenco (Figura 96), al quale si accede attraverso i due metodi della voce di menù (Figura 94) e del collegamento (Figura 95).

Figura 94.



MINISTERO DELL'AMBIENTE  
E DELLA TUTELA DEL TERRITORIO E DEL MARE

Sistema di controllo  
della Tracciabilità dei Rifiuti **SISTRI**

Registri Cronologici Schede Gestione Trasporti ?

Visualizza schede Utente: LUCA.BIANCHI9622 - Categorie: PDRS

	Visualizza schede	Schede da collegare al Registro
Nome utente:	Compila Scheda SISTRI	CA BIANCHI [BNCLCU80R25H501M]
Ragione So:	Compila Scheda SISTRI per conto terzi	MO AZIENDA SPA MICRO 1 [DMZSMC80R25H501M]
Indirizzo:	Moduli in bianco per Schede SISTRI	RSO TRIESTE, 145. 00198 ROMA (RM)

Area Registro Cronologico

- Visualizza Registri
- Nuova Registrazione Cronologica
- Visualizza Registrazioni Da Firmare

Area Movimentazione

- Visualizza scheda
- Schede da collegare al Registro
- Compila Scheda SISTRI
- Compila Scheda SISTRI per conto terzi
- Moduli in bianco per Schede SISTRI

Area Trasporti

- Area Conducente

Figura 95.



MINISTERO DELL'AMBIENTE  
E DELLA TUTELA DEL TERRITORIO E DEL MARE

Sistema di controllo  
della Tracciabilità dei Rifiuti **SISTRI**

Registri Cronologici Schede Gestione Trasporti ?

Utente: LUCA.BIANCHI9622 - Categorie: PDRS

Nome utente:	LUCA BIANCHI [BNCLCU80R25H501M]
Ragione Sociale:	DEMO AZIENDA SPA MICRO 1 [DMZSMC80R25H501M]
Indirizzo:	CORSO TRIESTE, 145. 00198 ROMA (RM)

Area Registro Cronologico

- Visualizza Registri
- Nuova Registrazione Cronologica
- Visualizza Registrazioni Da Firmare

Area Movimentazione

- Visualizza scheda
- Schede da collegare al Registro
- Compila Scheda SISTRI
- Compila Scheda SISTRI per conto terzi
- Moduli in bianco per Schede SISTRI

Area Trasporti

- Area Conducente



**Figura 96.**



MINISTERO DELL'AMBIENTE  
E DELLA TUTELA DEL TERRITORIO E DEL MARE

Sistema di controllo della Tracciabilità dei Rifiuti **SISTRI**

Registri Cronologici Schede Gestione Trasporti ?

Utente: LUCA.BIANCHI9622 - Categorie: PDRS

**Elenco delle Schede**

Operazioni	ID - Serie	Data	CER	Kg	Stato Produttore	Stato Trasportatore	Stato Destinatario
<a href="#">Selezione</a>	0000000009848-TMP	18/01/2011 17:44	13.02.04*	70	BOZZA	Tratta 1	-

Trovato un solo risultato.

La maschera della Scheda selezionata mostra le Aree Movimentazione di ciascuno dei soggetti coinvolti nell'operazione (Figura 97): l'unica sezione compilata in questa fase è quella di competenza del Produttore. Tramite i tasti funzione presenti in questa videata è ancora possibile modificare i dati inseriti o eliminare la Scheda SISTRI compilata.

**Figura 97.**



MINISTERO DELL'AMBIENTE  
E DELLA TUTELA DEL TERRITORIO E DEL MARE

Sistema di controllo della Tracciabilità dei Rifiuti **SISTRI**

Registri Cronologici Schede Gestione Trasporti ?

Utente: LUCA.BIANCHI9622 - Categorie: PDRS

**Area Movimentazione Produttore** Area Movimentazione Trasportatore Area Movimentazione Destinatario

Questa scheda non è firmata. Vuoi firmarla adesso? [Firma](#) [Elimina](#) [Modifica](#) Scheda SISTRI stampabile

**Sezione 1 - Identificativo scheda**

Numero identificativo: 0000000009951  
Serie: TMP  
Data: 28/01/2011 16:20

**Sezione 2 - Sezione Anagrafica Produttore / Detentore rifiuti speciali**

**Azienda**

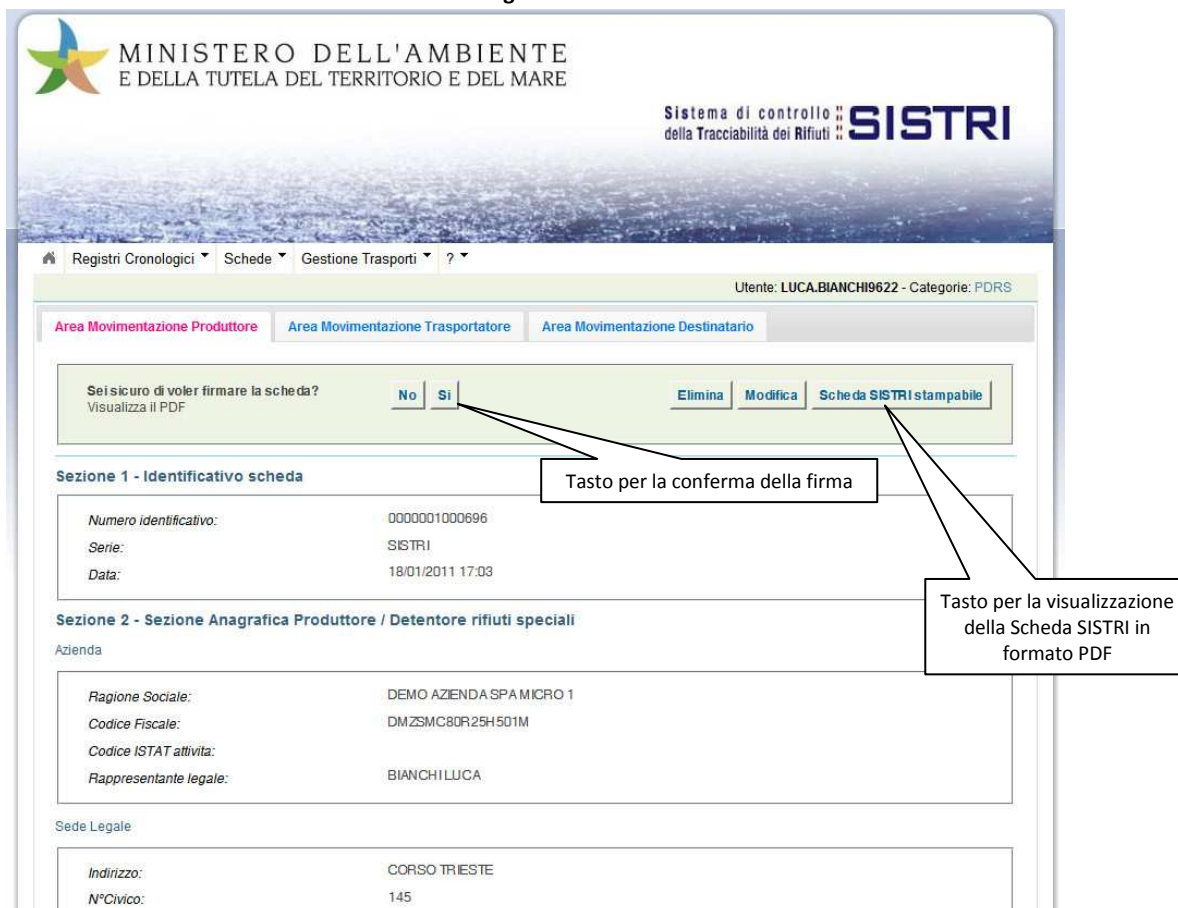
Ragione Sociale: DEMO AZIENDA SPA MICRO 1  
Codice Fiscale: DMZSMC80R25H501M  
Codice ISTAT attività:  
Rappresentante legale: BIANCHI LUCA

**Sede Legale**

Indirizzo: CORSO TRIESTE  
N°Civico: 145  
Provincia: RM

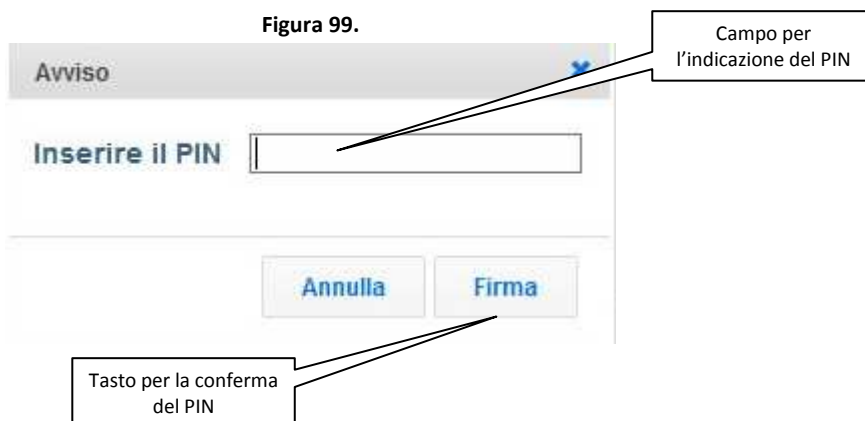
Dopo aver attivato la funzione con il tasto “[Firma](#)”, compare una ulteriore maschera di conferma (Figura 98) a cui rispondere positivamente per terminare la procedura. Anche in questa fase è ancora possibile eliminare o modificare la Scheda, tramite gli appositi tasti funzione.

**Figura 98.**



Dopo quest’ulteriore conferma, inizia il processo di firma della Scheda per la quale è obbligatorio che il dispositivo USB sia collegato al computer su cui si sta operando. Nella maschera che compare (Figura 99) va indicato il PIN del dispositivo e successivamente il nome utente (UID) del delegato che sta operando, richiesto solo nel caso in cui il dispositivo sia intestato a più di un delegato.

**Figura 99.**



Dopo aver dato conferma mediante il tasto “[Firma](#)” compare una maschera di segnalazione dell’avvenuta firma (Figura 100), con il riepilogo delle informazioni della Scheda appena firmata.

**Figura 100.**



The screenshot displays the SISTRI web application interface. At the top, the header includes the logo of the Ministero dell'Ambiente e della Tutela del Territorio e del Mare and the SISTRI logo. Below the header, there is a navigation bar with tabs: "Registri Cronologici", "Schede", "Gestione Trasporti", and "?". A green banner message states: "La scheda è stata firmata correttamente". A callout box points to this message with the text: "Conferma di avvenuta firma della Scheda SISTRI". Below the banner, there are three tabs: "Area Movimentazione Produttore", "Area Movimentazione Trasportatore", and "Area Movimentazione Destinatario". Under the "Area Movimentazione Produttore" tab, there are three buttons: "Associa Registrazione", "Modifica", and "Annulla". A red box highlights the "Scheda SISTRI stampabile" button. Below the buttons, there are two sections: "Sezione 1 - Identificativo scheda" and "Sezione 2 - Sezione Anagrafica Produttore / Detentore rifiuti speciali". Section 1 contains a table with the following data:

Numero identificativo:	0000001000696
Serie:	SISTRI
Data:	18/01/2011 17:09

Section 2 contains a table with the following data:

Azienda	DEMO AZIENDA SPAMICRO 1
Ragione Sociale:	DEMO AZIENDA SPAMICRO 1



In ogni fase del processo di firma (Figure 97, 98 e 100) è sempre possibile, tramite l'apposito tasto "[Scheda SISTRI stampabile](#)" visualizzare l'anteprima della Scheda SISTRI in formato PDF (Figura 101).

Figura 101.

Scheda SISTRI 0000001000696 al 20110118.pdf - Adobe Reader

File Modifica Vista Documento Strumenti Finestra ?

1 / 2 62,6% Trova

**SISTRI** IDENTIFICATIVO SCHEDA  
0000001000696 - SISTRI DATA: 18/01/2011 17.09

**ANAGRAFICA PRODUTTORE/DETENTORE RIFIUTI SPECIALI**

RAG.SOC.: DEMO AZIENDA SPA MICRO 1  
RAPPRESENTANTE LEGALE: BIANCHI LUCA  
INDIRIZZO: CORSO TRIESTE 145 - 00198 ROMA (RM)  
COD.ISTAT: CODICE FISCALE: DMZSMC80R25H501M  
UNITA' LOCALE: CORSO TRIESTE 145 - 00198 ROMA (RM)  
PERSONA DA CONTATTARE: BIANCHI LUCA  
TELEFONO: 000000000 EMAIL: PROVA@DEMOAZIENDASPAM NUMERO ADDETTI U.L.: 0

**CARATTERISTICHE DEL RIFIUTO**

C.E.R. 13.02.04\*  
DENOM. C.E.R.: soarti di olio minerale per motori, ingranaggi e lubrificazione, clorurati  
DESCRIZIONE:  
STATO FISICO: Liquidi CAR. PERICOLO: H2,H3B,H7  
QUANTITA (KG): 70 N.COLLI: 2 PESO DA VERIFICARSI A DESTINO: SI  
RIFIUTI DESTINATI A: RECUPERO CODICE OPERAZIONE: R9  
TIPO IMBALLAGGIO: 1 - FUSTO PRESCR. PART. MOVIMENTAZ.: SI  
DESCR. PRESCR. PART.: eventuali prescrizioni particolari  
TRASPORTO SOTTOPOSTO A NORMATIVA ADR: SI  
CLASSE ADR: 3 NUMERO ONU:

**TRASPORTATORE/OP.LOGISTICO n.1**

RAG.SOC.: DEMO AZIENDA SPA MICRO 2  
INDIRIZZO: CORSO DI FRANCIA 470 - 00191 ROMA (RM)  
CODICE FISCALE: DMZSMC45R25H501H ISCR. ALBO NAZ. GESTORI AMB.:  
OPERATORE LOGISTICO: NO  
PERCORSO:  
FIRMA TRASPORTATORE/OP.LOGISTICO:

**DESTINATARIO**

RAG.SOC.: DEMO AZIENDA SPA  
INDIRIZZO: VIA CASSIA 1400 - 00123 ROMA (RM)  
CODICE FISCALE: DMZSPA90R25H501V AUTOR.: 1260

**ANNOTAZIONI PRODUTTORE**

inserire eventuali annotazioni  
FIRMA PRODUTTORE:

**ESITO TRASPORTO**

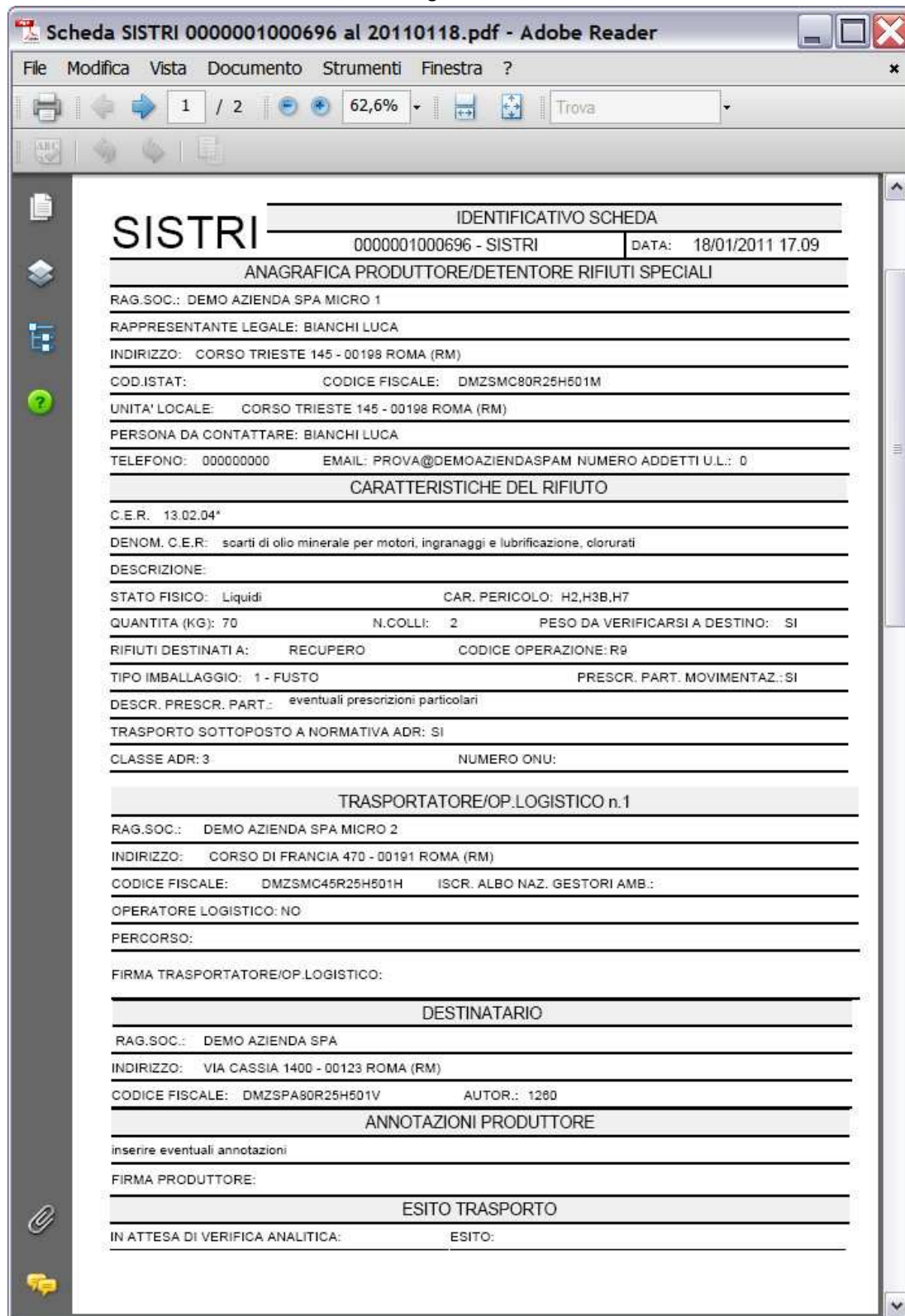
IN ATTESA DI VERIFICA ANALITICA: ESITO:



## Stampa della Scheda SISTRI

Al termine del processo di firma occorre, tramite l'apposito tasto "[Scheda SISTRI stampabile](#)" evidenziato nella Figura 100, visualizzare l'anteprima della Scheda SISTRI in formato PDF (Figura 101a) e procedere alla stampa.

Figura 101a



**Scheda SISTRI 0000001000696 al 20110118.pdf - Adobe Reader**

File Modifica Vista Documento Strumenti Finestra ?

1 / 2 62,6% Trova

**SISTRI** IDENTIFICATIVO SCHEDA  
0000001000696 - SISTRI DATA: 18/01/2011 17.09

**ANAGRAFICA PRODUTTORE/DETENTORE RIFIUTI SPECIALI**

RAG.SOC.: DEMO AZIENDA SPA MICRO 1  
RAPPRESENTANTE LEGALE: BIANCHI LUCA  
INDIRIZZO: CORSO TRIESTE 145 - 00198 ROMA (RM)  
COD.ISTAT: CODICE FISCALE: DMZSMC80R25H501M  
UNITA' LOCALE: CORSO TRIESTE 145 - 00198 ROMA (RM)  
PERSONA DA CONTATTARE: BIANCHI LUCA  
TELEFONO: 000000000 EMAIL: PROVA@DEMOAZIENDASPAM NUMERO ADDETTI U.L.: 0

**CARATTERISTICHE DEL RIFIUTO**

C.E.R. 13.02.04\*  
DENOM. C.E.R.: soarti di olio minerale per motori, ingranaggi e lubrificazione, clorurati  
DESCRIZIONE:  
STATO FISICO: Liquidi CAR. PERICOLO: H2,H3B,H7  
QUANTITA (KG): 70 N.COLL: 2 PESO DA VERIFICARSI A DESTINO: SI  
RIFIUTI DESTINATI A: RECUPERO CODICE OPERAZIONE: R9  
TIPO IMBALLAGGIO: 1 - FUSTO PRESCR. PART. MOVIMENTAZ.: SI  
DESCR. PRESCR. PART.: eventuali prescrizioni particolari  
TRASPORTO SOTTOPOSTO A NORMATIVA ADR: SI  
CLASSE ADR: 3 NUMERO ONU:

**TRASPORTATORE/OP.LOGISTICO n.1**

RAG.SOC.: DEMO AZIENDA SPA MICRO 2  
INDIRIZZO: CORSO DI FRANCIA 470 - 00191 ROMA (RM)  
CODICE FISCALE: DMZSMC45R25H501H ISCR. ALBO NAZ. GESTORI AMB.:  
OPERATORE LOGISTICO: NO  
PERCORSO:  
FIRMA TRASPORTATORE/OP.LOGISTICO:

**DESTINATARIO**

RAG.SOC.: DEMO AZIENDA SPA  
INDIRIZZO: VIA CASSIA 1400 - 00123 ROMA (RM)  
CODICE FISCALE: DMZSPA80R25H501V AUTOR.: 1280

**ANNOTAZIONI PRODUTTORE**

inserire eventuali annotazioni  
FIRMA PRODUTTORE:

**ESITO TRASPORTO**

IN ATTESA DI VERIFICA ANALITICA: ESITO:

## Gestione della Scheda SISTRI

L'Elenco delle Schede SISTRI del Produttore (Figura 104) è accessibile dalla homepage attraverso i due metodi della voce di menù (Figura 102) e del collegamento (Figura 103).

Figura 102.



MINISTERO DELL'AMBIENTE  
E DELLA TUTELA DEL TERRITORIO E DEL MARE

Sistema di controllo  
della Tracciabilità dei Rifiuti **SISTRI**

Registri Cronologici Schede Gestione Trasporti ?

Visualizza schede

Utente: LUCA.BIANCHI9622 - Categorie: PDORS

Schede da collegare al Registro

Nome utente: Compila Scheda SISTRI CA BIANCHI [BNCLCU80R25H501M]

Ragione So: Compila Scheda SISTRI per conto terzi MO AZIENDA SPA MICRO 1 [DMZSMC80R25H501M]

Indirizzo: Moduli in bianco per Schede SISTRI CORSO TRIESTE, 145. 00198 ROMA (RM)

Area Registro Cronologico

Visualizza Registri  
Nuova Registrazione Cronologica  
Visualizza Registrazioni Da Firmare

Area Movimentazione

Visualizza schede  
Schede da collegare al Registro  
Compila Scheda SISTRI  
Compila Scheda SISTRI per conto terzi  
Moduli in bianco per Schede SISTRI

Area Trasporti

Area Conducente

Figura 103.



MINISTERO DELL'AMBIENTE  
E DELLA TUTELA DEL TERRITORIO E DEL MARE

Sistema di controllo  
della Tracciabilità dei Rifiuti **SISTRI**

Registri Cronologici Schede Gestione Trasporti ?

Utente: LUCA.BIANCHI9622 - Categorie: PDORS

Nome utente: LUCA BIANCHI [BNCLCU80R25H501M]

Ragione Sociale: DEMO AZIENDA SPA MICRO 1 [DMZSMC80R25H501M]

Indirizzo: CORSO TRIESTE, 145. 00198 ROMA (RM)

Area Registro Cronologico

Visualizza Registri  
Nuova Registrazione Cronologica  
Visualizza Registrazioni Da Firmare

Area Movimentazione

Visualizza schede  
Schede da collegare al Registro  
Compila Scheda SISTRI  
Compila Scheda SISTRI per conto terzi  
Moduli in bianco per Schede SISTRI

Area Trasporti

Area Conducente

Figura 104.

Registri Cronologici Schede Gestione Trasporti ?

Utente: PRIMO.DELEGATOT3499 - Categorie: PDRS

Elenco delle Schede

Operazioni	ID - Serie	Data	CER	Kg	Stato Produttore	Stato Tras
<a href="#">Selezione</a>	0000000023955-SISTRI	26/11/2010 13:59	20.01.08	500	FIRMATA	ACCETTATA
<a href="#">Selezione</a>	0000000023955-SISTRI	26/11/2010 13:59	20.01.08	500	ANNULLATA	ACCETTATA
<a href="#">Selezione</a>	0000000023615-SISTRI	26/11/2010 10:36	17.09.04	100	FIRMATA	ACCETTATA
<a href="#">Selezione</a>	0000000022827-SISTRI	25/11/2010 13:05	10.01.02	1000	FIRMATA	
<a href="#">Selezione</a>	0000000022097-SISTRI	24/11/2010 21:19	15.01.01	40	FIRMATA	VIAGGIO TERMINATO
<a href="#">Selezione</a>	0000000020409-SISTRI	23/11/2010 13:39	15.02.02*	30	FIRMATA	VIAGGIO TERMINATO
<a href="#">Selezione</a>	0000000019217-SISTRI	22/11/2010 13:11	17.09.04	1500	FIRMATA	FIRMATA
<a href="#">Selezione</a>	0000000019214-TMP	22/11/2010 13:06	17.09.04	1500	BOZZA	
<a href="#">Selezione</a>	0000000019012-SISTRI	22/11/2010 13:06	17.09.04	600	FIRMATA	VIAGGIO TERMINATO
<a href="#">Selezione</a>	0000000019012-SISTRI	22/11/2010 13:06	17.09.04	1000	FIRMATA	

Trovati 48 risultati, mostrati in elenco dal 1 al 10.  
[Primo] [Prec.] 1 • 2 • 3 • 4 • 5 [Succ.] [Ultimo]

Scheda compilata e firmata dal Produttore

Scheda annullata dopo la firma dal Produttore

Scheda compilata non ancora firmata dal Produttore

Le Schede SISTRI possono essere caratterizzate dai seguenti Stati:

- BOZZA: compilata ma non ancora firmata;
- FIRMATA: compilata e firmata;
- ANNULLATA: annullata dopo la firma.

Le compilazioni possono essere elencate per data di inserimento in ordine crescente o decrescente.

Tramite il tasto “[Selezione](#)” è possibile accedere alla gestione delle singole Schede: le azioni che è possibile intraprendere sono la modifica, l’annullamento o l’associazione al registro (Figura 105).

Figura 105.

MINISTERO DELL'AMBIENTE  
E DELLA TUTELA DEL TERRITORIO E DEL MARE

Sistema di controllo  
della Tracciabilità dei Rifiuti **SISTRI**

Registri Cronologici Schede Gestione

Utente: LUCA.BIANCHI9622 - Categorie: PDRS

Area Movimentazione Produttore Area Movimentazione Trasportatore Area Movimentazione Destinatario

Associa Registrazione Modifica Annulla Scheda SISTRI stampabile

Sezione 1 - Identificativo scheda

Numero identificativo: 0000000000027  
Serie: SISTRI  
Data: 28/01/2011 17:44

Sezione 2 - Sezione Anagrafica Produttore / Detentore rifiuti speciali

Azienda

Ragione Sociale: DEMO AZIENDA SPA MICRO 1  
Codice Fiscale: DMZSMC80R25H501M  
Codice ISTAT attività:

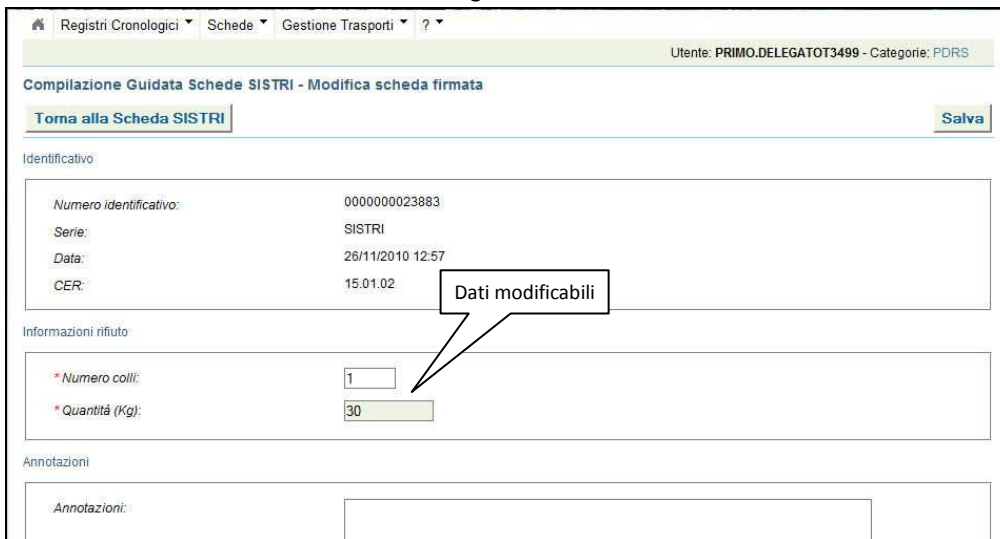
Tasto per la modifica della Scheda SISTRI

Tasto per l'associazione della Scheda al Registro

Tasto per l'annullamento della Scheda SISTRI

Nel caso in cui si intenda modificare una Scheda SISTRI, tramite il tasto “[Modifica](#)”, si accede al processo di modifica dei dati (Figura 106) con il quale è possibile modificare il numero dei colli o la quantità oppure indicare delle annotazioni. Al termine della modifica è necessario firmare nuovamente la Scheda SISTRI.

**Figura 106.**



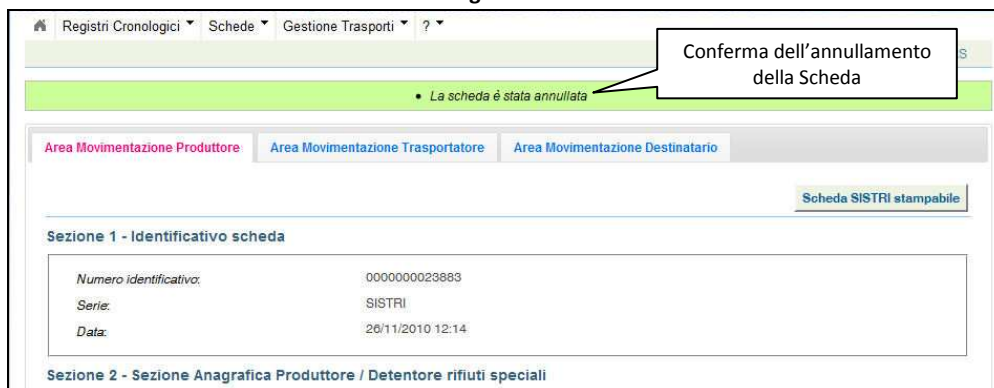
Nel caso in cui si intenda invece annullare la Scheda, il processo di annullamento si avvia con il tasto “[Annulla](#)”.

**Figura 107.**



Deve essere indicata la causale di annullamento (Figura 107) e, dopo aver premuto il tasto “[Conferma e firma](#)”, un’opportuna segnalazione evidenzia l’avvenuto annullamento (Figura 108).

**Figura 108.**



Le schede annullate non vengono eliminate dall’Elenco Schede ma rimangono con lo Stato Produttore aggiornato con la dicitura “Annullata” (Figura 104).



## Indicazione rientro rifiuti respinti

Nel caso in cui il “Destinatario” respinga il rifiuto movimentato dal “Produttore”, il produttore deve indicare la data di rientro dei rifiuti respinti sulla Scheda SISTRI di riferimento e firmarla nuovamente.

Per inserire tali informazioni il “Produttore” visualizza la Scheda SISTRI, oggetto di respingimento da parte dell’impianto di destinazione con stato “Destinatario” RESPINTA (Figura 108b)

Figura 108b.

Registri Cronologici Schede Gestione Trasporti ?

Utente: LUCA.BIANCHI9622 - Categorie: PDRS

**Elenco delle Schede**

Operazioni	ID - Serie	Data	CER	Kg	Stato Produttore	Stato Trasportatore	Stato Destinatario
<a href="#">Seleziona</a>	0000000001502-SISTRI	22/04/2011 18:56	13.02.04*	500	FIRMATA	Tratta 1 FIRMATA	RESPINTA
<a href="#">Seleziona</a>	0000000001469-SISTRI	20/04/2011 21:21	13.02.04*	500	FIRMATA	Tratta 1 FIRMATA	
<a href="#">Seleziona</a>	0000000001435-SISTRI	19/04/2011 18:36	13.02.04*	500	FIRMATA	Tratta 1 VIAGGIO TERMINATO	

mediante il tasto “[Modifica](#)”, presente nell’ “Area movimentazione Produttore” (Figura 108c)

Figura 108c.

Registri Cronologici Schede Gestione Trasporti ?

Utente: LUCA.BIANCHI9622 - Categorie: PDRS

[Area Movimentazione Produttore](#) [Area Movimentazione Trasportatore](#) [Area Movimentazione Destinatario](#)

[Modifica](#) [Scheda SISTRI stampabile](#)

**Sezione 1 - Identificativo scheda**

Numero identificativo:	0000000001502
Serie:	SISTRI
Data:	22/04/2011 18:33

**Sezione 2 - Sezione Anagrafica Produttore / Detentore rifiuti speciali**

Azienda

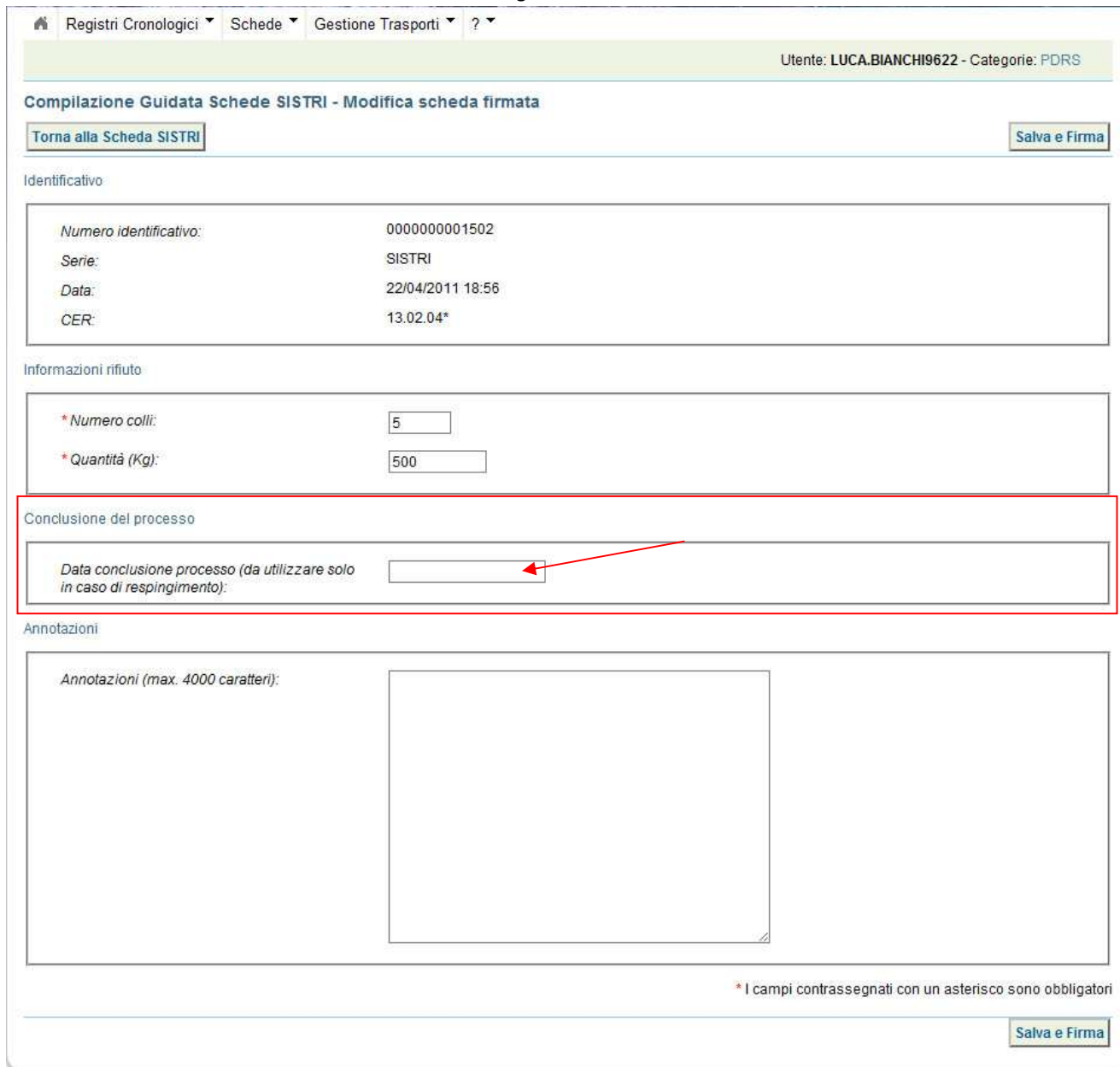
Ragione Sociale:	DEMO AZIENDA SPA MICRO 1
Codice Fiscale:	DMZSMC80R25H501M
Codice / STAT attività:	
Rappresentante legale:	BIANCHI LUCA

Sede Legale

Indirizzo:	CORSO TRIESTE
N°Civico:	145
Provincia:	RM

Visualizza la presente maschera all'interno della quale, in corrispondenza del campo "Conclusione processo", inserisce le informazioni relative alla "data di conclusione processo" (Figure 108d e 108e).

**Figura 108d.**



Registri Cronologici Schede Gestione Trasporti ?

Utente: LUCA.BIANCHI9622 - Categorie: PDRS

**Compilazione Guidata Schede SISTRI - Modifica scheda firmata**

[Torna alla Scheda SISTRI](#) [Salva e Firma](#)

**Identificativo**

Numero identificativo:	0000000001502
Serie:	SISTRI
Data:	22/04/2011 18:56
CER:	13.02.04*

**Informazioni rifiuto**

* Numero colli:	<input type="text" value="5"/>
* Quantità (Kg):	<input type="text" value="500"/>

**Conclusione del processo**

Data conclusione processo (da utilizzare solo in caso di respingimento):	<input type="text"/>
--	----------------------

**Annotazioni**

Annotazioni (max. 4000 caratteri):

\* I campi contrassegnati con un asterisco sono obbligatori

[Salva e Firma](#)





Figura 108e.

Registri Cronologici

Schede

Gestione Trasporti

?

Utente: LUCA.BIANCHI9622 - Categorie: PDRS

Compilazione Guidata Schede SISTRI - Modifica scheda firmata

Torna alla Scheda SISTRI

Salva e Firma

Identificativo

Numero identificativo:

000000001502

Serie:

SISTRI

Data:

22/04/2011 18:56

CER:

13.02.04\*

Informazioni rifiuto

\* Numero colli:

5

\* Quantità (Kg):

500

Conclusione del processo

Data conclusione processo (da utilizzare solo in caso di respingimento):

Annotazioni

Annotazioni (max. 4000 caratteri):

Aprile 2011

Lu	Ma	Me	Gi	Ve	Sa	Do
				1	2	3
4	5	6	7	8	9	10
11	12	13	14	15	16	17
18	19	20	21	22	23	24
25	26	27	28	29	30	

Orario 18:04

Ora

Minuti

Adesso

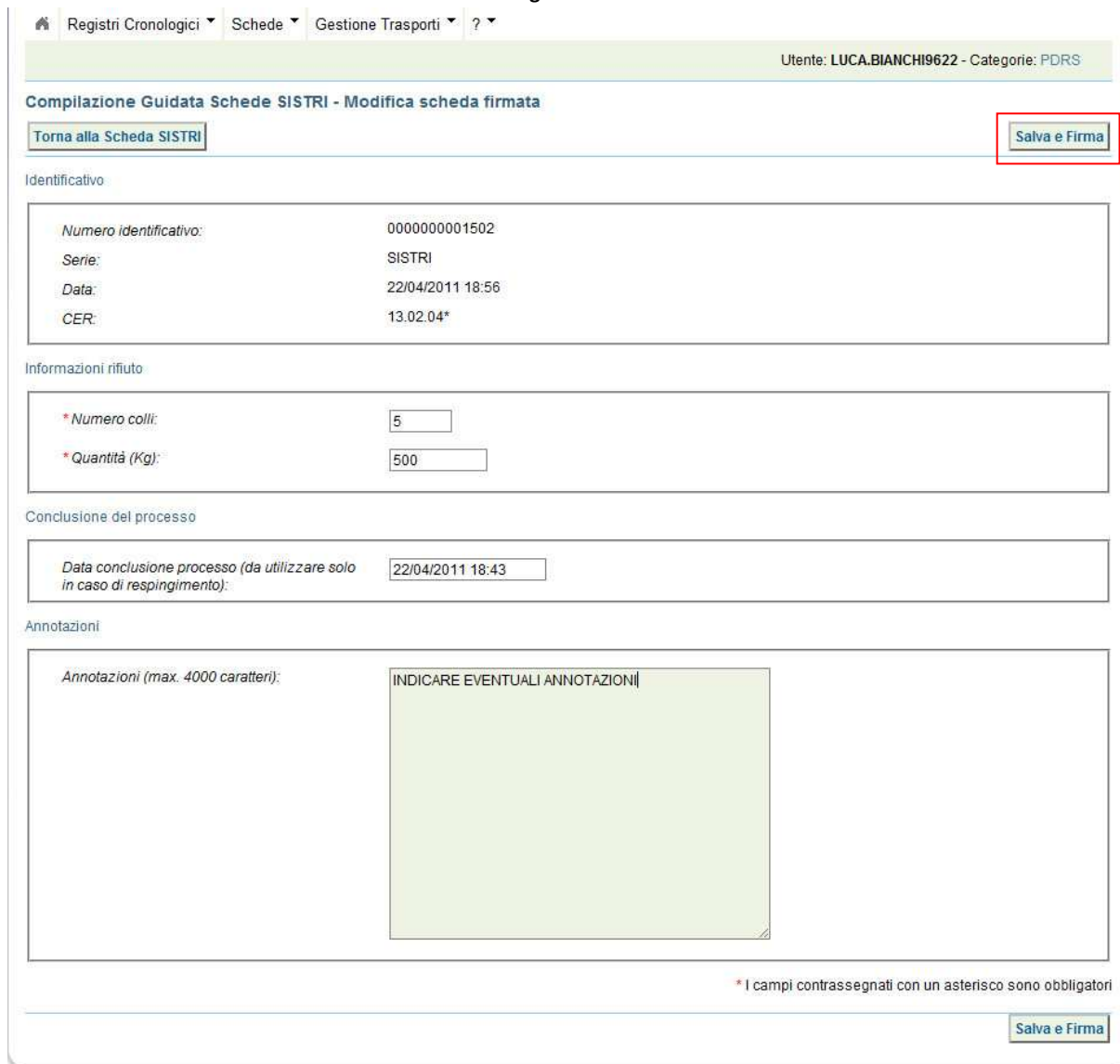
Chiudi

\* I campi contrassegnati con un asterisco sono obbligatori

Salva e Firma

Una volta indicate data e ora di conclusione processo e inserito eventuali informazioni aggiuntive all'interno del campo "Annotazioni" (Figura 108f), mediante il tasto "[Salva e Firma](#)" si avvia il processo di aggiornamento e di firma della Scheda SISTRI (Figure 108g e 108h).

**Figura 108f.**



Registri Cronologici Schede Gestione Trasporti ?

Utente: LUCA.BIANCHI9622 - Categorie: PDRS

**Compilazione Guidata Schede SISTRI - Modifica scheda firmata**

[Torna alla Scheda SISTRI](#) **Salva e Firma**

**Identificativo**

Numero identificativo: 0000000001502  
 Serie: SISTRI  
 Data: 22/04/2011 18:56  
 CER: 13.02.04\*

**Informazioni rifiuto**

\* Numero colli: 5  
 \* Quantità (Kg): 500

**Conclusione del processo**

Data conclusione processo (da utilizzare solo in caso di respingimento): 22/04/2011 18:43

**Annotazioni**

Annotazioni (max. 4000 caratteri):  
 INDICARE EVENTUALI ANNOTAZIONI

\* I campi contrassegnati con un asterisco sono obbligatori

**Salva e Firma**

**Figura 108g.**



**Avviso**

**Inserire il PIN**

**Annulla** **Firma**



Dopo aver inserito il PIN nell'apposita maschera (Figura 108g) viene visualizzata la seguente maschera recante il messaggio di avvenuto aggiornamento (Figura 108h).

Figura 108h.

Registri Cronologici Schede Gestione Trasporti ?

Utente: LUCA.BIANCHI9622 - Categorie: PDRS

La scheda è stata aggiornata

Area Movimentazione Produttore Area Movimentazione Trasportatore Area Movimentazione Destinatario

Modifica Scheda SISTRI stampabile

**Sezione 1 - Identificativo scheda**

Numero identificativo:	0000000001502
Serie:	SISTRI
Data:	22/04/2011 18:33

**Sezione 2 - Sezione Anagrafica Produttore / Detentore rifiuti speciali**

Azienda

Ragione Sociale:	DEMO AZIENDA SPA MICRO 1
Codice Fiscale:	DMZSMC80R25H501M
Codice ISTAT attività:	
Rappresentante legale:	BIANCHI LUCA

Sede Legale

Indirizzo:	CORSO TRIESTE
N°Civico:	145
Provincia:	RM
Rag. Sociale / Comune:	ROMA
CAP:	00198

Unità Locale

Indirizzo:	CORSO TRIESTE
N°Civico:	145
Provincia:	RM
Comune:	ROMA
CAP:	00198
Numero addetti:	0



## Impostazione della “Filiera intermodale”

Nel caso in cui nella movimentazione di un rifiuto il “Produttore” debba avvalersi di più soggetti per il trasporto (Es. Gomma, Operatore logistico, Gomma, Nave ecc...) in fase di compilazione della Scheda SISTRI di movimentazione, in corrispondenza del passo riguardante il “Trasporto” (Figura 108g), il “Produttore” potrà indicare diversi soggetti per la “filiera intermodale”.

**N.B. E' fondamentale che il “Produttore” indichi i diversi soggetti coinvolti nel trasporto nell’esatto ordine di successione.**

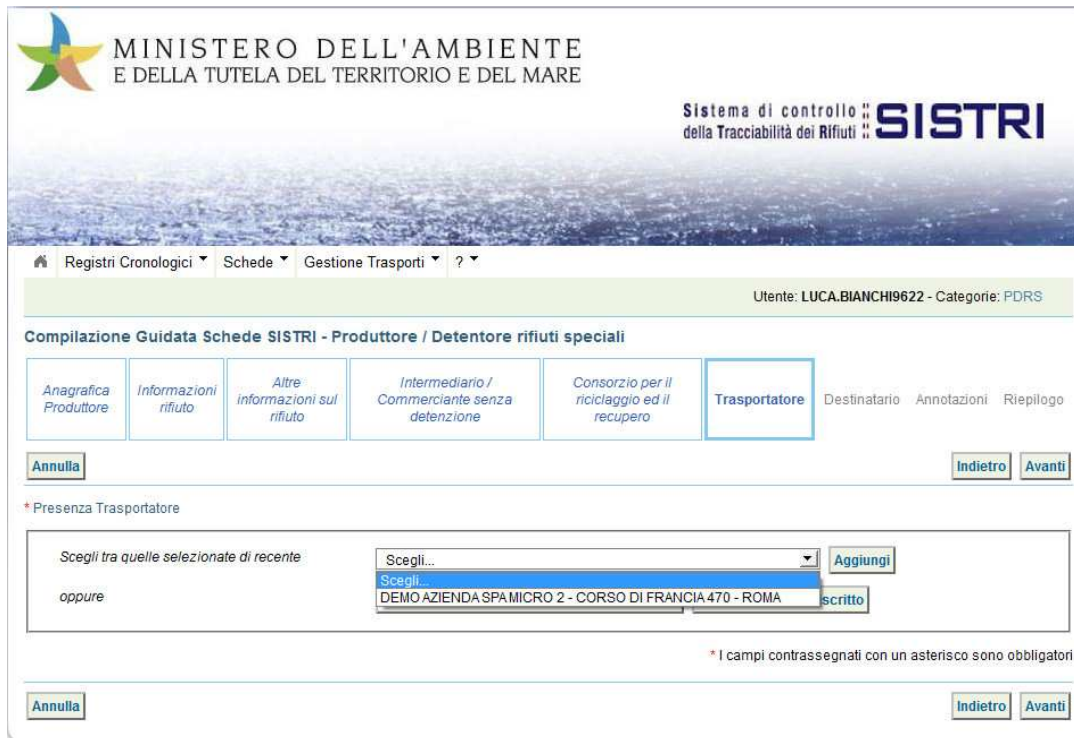
L’inserimento dei diversi soggetti può essere effettuato, come illustrato, a partire dalla maschera seguente

Figura 108g.

The screenshot shows the SISTRI web application interface. At the top, there is a header with the logo of the Ministero dell'Ambiente e della Tutela del Territorio e del Mare and the SISTRI logo. Below the header, there is a navigation bar with links to 'Registri Cronologici', 'Schede', 'Gestione Trasporti', and a help icon. A user bar indicates the user is 'LUCA.BIANCHI9622' with the category 'PDRS'. The main section is titled 'Compilazione Guidata Schede SISTRI - Produttore / Detentore rifiuti speciali'. It contains a row of tabs: 'Anagrafica Produttore', 'Informazioni rifiuto', 'Altre informazioni sul rifiuto', 'Intermediario / Commerciante senza detenzione', 'Consorzio per il riciclaggio ed il recupero', and 'Trasportatore' (which is highlighted). To the right of the 'Trasportatore' tab are links for 'Destinatario', 'Annotazioni', and 'Riepilogo'. Below the tabs, there are 'Annulla', 'Indietro', and 'Avanti' buttons. A section titled '\* Presenza Trasportatore' contains a form with a dropdown menu labeled 'Scegli tra quelle selezionate di recente', a 'Scegli...' dropdown, and an 'Aggiungi' button. Below this, there are two buttons: 'Aggiungi da una ricerca nell'anagrafica SISTRI' and 'Trasportatore non iscritto'. At the bottom, there is a note: '\* I campi contrassegnati con un asterisco sono obbligatori'. Finally, there are 'Annulla', 'Indietro', and 'Avanti' buttons at the bottom of the form.

indicando, con l'ESATTO ORDINE DI SUCCESSIONE, i soggetti coinvolti. Nel caso illustrato nella presente maschera (Figura 108h) la scelta della prima azienda di trasporto viene effettuata tra "quelle selezionate di recente"; dopo averla selezionata, tramite il tasto "Aggiungi" avremo inserito e di conseguenza collocato soggetto di trasporto che per primo effettuerà l'operazione di carico presso il "Produttore" (Figura 108i).

Figura 108h.



MINISTERO DELL'AMBIENTE  
E DELLA TUTELA DEL TERRITORIO E DEL MARE

Sistema di controllo  
della Tracciabilità dei Rifiuti **SISTRI**

Registri Cronologici Schede Gestione Trasporti ?

Utente: LUCA.BIANCHI9622 - Categorie: PDRS

Compilazione Guidata Schede SISTRI - Produttore / Detentore rifiuti speciali

Anagrafica Produttore Informazioni rifiuto Altre informazioni sul rifiuto Intermediario / Commerciante senza detenzione Consorzio per il riciclaggio ed il recupero **Trasportatore** Destinatario Annotazioni Riepilogo

Annulla Indietro Avanti

\* Presenza Trasportatore

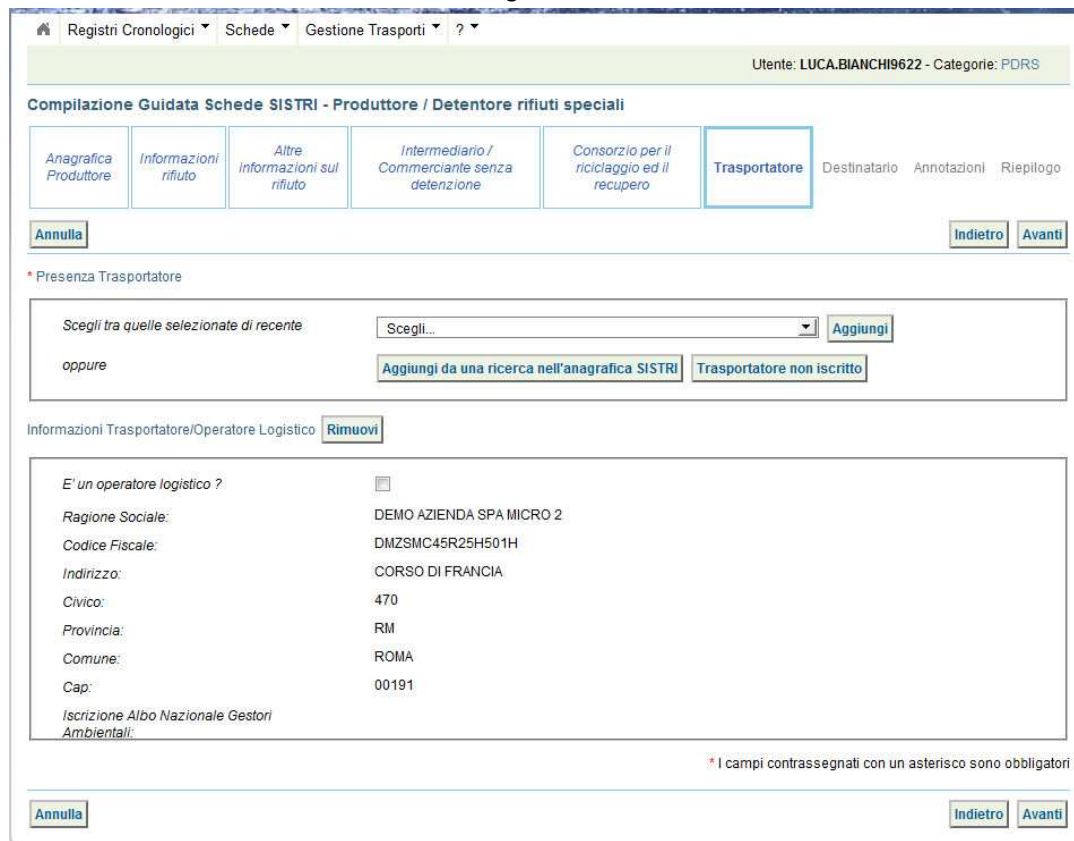
Scegli tra quelle selezionate di recente Scegli... Aggiungi

oppure Scegli... DEMO AZIENDA SPA MICRO 2 - CORSO DI FRANCIA 470 - ROMA scritto

\* I campi contrassegnati con un asterisco sono obbligatori

Annulla Indietro Avanti

Figura 108i.



MINISTERO DELL'AMBIENTE  
E DELLA TUTELA DEL TERRITORIO E DEL MARE

Sistema di controllo  
della Tracciabilità dei Rifiuti **SISTRI**

Registri Cronologici Schede Gestione Trasporti ?

Utente: LUCA.BIANCHI9622 - Categorie: PDRS

Compilazione Guidata Schede SISTRI - Produttore / Detentore rifiuti speciali

Anagrafica Produttore Informazioni rifiuto Altre informazioni sul rifiuto Intermediario / Commerciante senza detenzione Consorzio per il riciclaggio ed il recupero **Trasportatore** Destinatario Annotazioni Riepilogo

Annulla Indietro Avanti

\* Presenza Trasportatore

Scegli tra quelle selezionate di recente Scegli... Aggiungi

oppure Aggiungi da una ricerca nell'anagrafica SISTRI Trasportatore non iscritto

Informazioni Trasportatore/Operatore Logistico Rimuovi

E' un operatore logistico ? ☐

Ragione Sociale: DEMO AZIENDA SPA MICRO 2

Codice Fiscale: DMZSMC45R25H501H

Indirizzo: CORSO DI FRANCIA

Civico: 470

Provincia: RM

Comune: ROMA

Cap: 00191

Iscrizione Albo Nazionale Gestori Ambientali:

\* I campi contrassegnati con un asterisco sono obbligatori

Annulla Indietro Avanti



Allo stesso modo o, per esempio, mediante il tasto “[Aggiungi da una ricerca nell'anagrafica SISTRI](#)” andremo ad indicare il secondo soggetto coinvolto nella “filiera intermodale”(Figura 108l), successivamente il terzo soggetto e così fino al numero/tipologia di aziende di trasporto necessarie per la movimentazione del rifiuto indicando, altresì, eventuali “Operatori logistici” tramite l'apposita voce (Figure 108m).

Figura 108l.

Registri Cronologici Schede Gestione Trasporti ?

Utente: LUCA.BIANCHI9622 - Categorie: PDRS

**Compilazione Guidata Schede SISTRI - Produttore / Detentore rifiuti speciali**

Anagrafica Produttore Informazioni rifiuto Altre informazioni sul rifiuto Intermediario / Commerciante senza detenzione Consorzio per il riciclaggio ed il recupero **Trasportatore** Destinataria Annotazioni Riepilogo

Annulla Indietro Avanti

\* Presenza Trasportatore

Scegli tra quelle selezionate di recente: Scegli... Aggiungi

oppure Aggiungi da una ricerca nell'anagrafica SISTRI Trasportatore non iscritto

Informazioni Trasportatore/Operatore Logistico Rimuovi

E' un operatore logistico ?	<input type="checkbox"/>
Ragione Sociale:	DEMO AZIENDA SPA MICRO 2
Codice Fiscale:	DMZSMC45R25H501H
Indirizzo:	CORSO DI FRANCIA
Civico:	470
Provincia:	RM
Comune:	ROMA
Cap:	00191
Iscrizione Albo Nazionale Gestori Ambientali:	

Informazioni Trasportatore/Operatore Logistico Rimuovi

E' un operatore logistico ?	<input type="checkbox"/>
Ragione Sociale:	DEMO AZIENDA SPA
Codice Fiscale:	DMZSPA80R25H501V
Indirizzo:	VIA NAZIONALE
Civico:	90
Provincia:	RM
Comune:	ROMA
Cap:	00195





Figura 108m.

Informazioni Trasportatore/Operatore Logistico [Rimuovi](#)

*E' un operatore logistico ?* ☐

*Ragione Sociale:* DEMO AZIENDA SPA MICRO 2

*Codice Fiscale:* DMZSMC45R25H501H

*Indirizzo:* CORSO DI FRANCIA

*Civico:* 470

*Provincia:* RM

*Comune:* ROMA

*Cap:* 00191

*Iscrizione Albo Nazionale Gestori Ambientali:*

Informazioni Trasportatore/Operatore Logistico [Rimuovi](#)

*E' un operatore logistico ?* ☒

*Ragione Sociale:* DEMO AZIENDA SPA

*Codice Fiscale:* DMZSPA80R25H501V

*Indirizzo:* VIA NAZIONALE

*Civico:* 90

*Provincia:* RM

*Comune:* ROMA

*Cap:* 00195

*Iscrizione Albo Nazionale Gestori Ambientali:*

Informazioni Trasportatore/Operatore Logistico [Rimuovi](#)

*E' un operatore logistico ?* ☐

*Ragione Sociale:* DEMO AZIENDA ALEX

*Codice Fiscale:* LSSMZN68T68E506U

*Indirizzo:* VIA DI CASALE ROCCHI

*Civico:* 44

*Provincia:* RM

*Comune:* ROMA

*Cap:* 00144


*Iscrizione Albo Nazionale Gestori Ambientali:*

## Indicazione dati Trasporto Transfrontaliero

Nel caso in cui la movimentazione di un rifiuto preveda il conferimento presso impianti di destinazione all'estero, il "Produttore", in fase di compilazione della Scheda SISTRI, può indicare un trasportatore estero (non iscritto al SISTRI) e, necessariamente, un "Destinatario" estero.

Per inserire un'azienda di trasporto non iscritta (estera), in fase di compilazione della Scheda SISTRI di movimentazione il "Produttore" deve raggiungere il passo relativo al "Trasportatore" (Figura 108n) e premere il tasto "[Trasportatore non iscritto](#)" (Figura 108n).

Figura 108n.



The screenshot displays the SISTRI web application interface. At the top, the header includes the logo of the Ministero dell'Ambiente e della Tutela del Territorio e del Mare and the SISTRI logo. Below the header, a navigation bar shows 'Registri Cronologici', 'Schede', 'Gestione Trasporti', and a help icon. The user information bar indicates 'Utente: LUCA.BIANCHI9622 - Categorie: PDRS'. The main section is titled 'Compilazione Guidata Schede SISTRI - Produttore / Detentore rifiuti speciali'. It features a series of tabs: 'Anagrafica Produttore', 'Informazioni rifiuto', 'Altre informazioni sul rifiuto', 'Intermediario / Commerciante senza detenzione', 'Consortio per il riciclaggio ed il recupero', and 'Trasportatore'. The 'Trasportatore' tab is currently selected and highlighted with a red box. To the right of the tabs are links for 'Destinatario', 'Annotazioni', and 'Riepilogo'. Below the tabs, there are 'Annulla', 'Indietro', and 'Avanti' buttons. A section titled '\* Presenza Trasportatore' contains a form with a dropdown menu labeled 'Scegli...', an 'Aggiungi' button, and a link 'Aggiungi da una ricerca nell'anagrafica SISTRI'. A red box highlights the 'Trasportatore non iscritto' button. At the bottom, a note states '\* I campi contrassegnati con un asterisco sono obbligatori'.



La seguente maschera richiede di inserire tutti i parametri relativi alla Ragione sociale, al Codice fiscale o codice europeo, alla nazione e all'indirizzo della sede del soggetto non iscritto che si intende aggiungere (Figure 108o e 108p)

Figura 108o.

Aggiungi una sede soggetto non iscritto

\* Nome o ragione sociale:

\* Codice fiscale o codice europeo:

\* Cerca una nazione

\* Nazione:

\* Indirizzo:

Seleziona

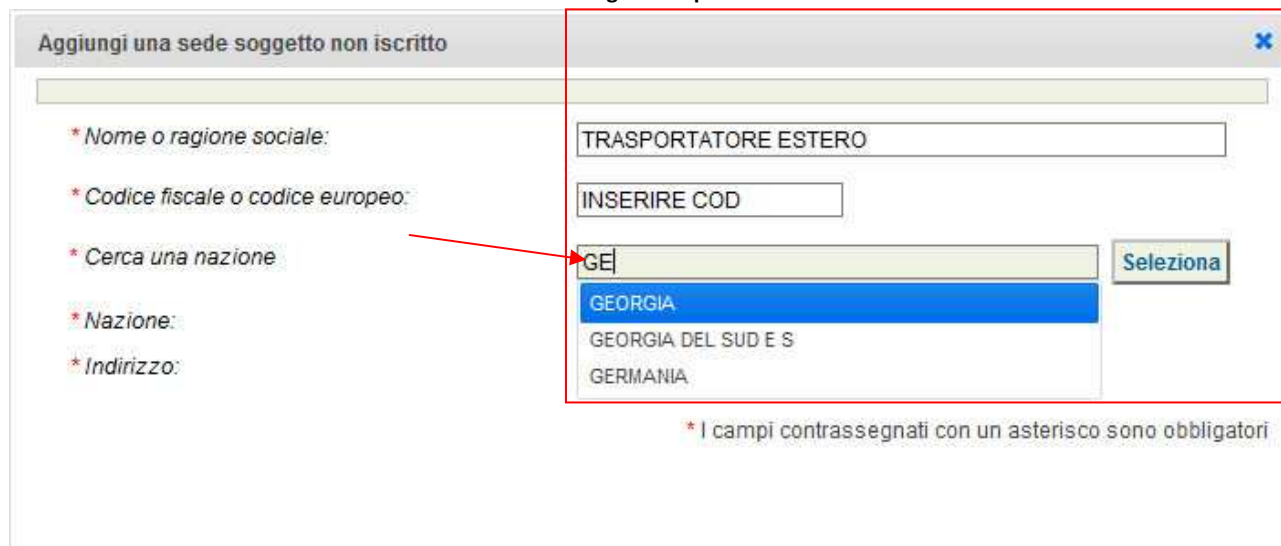
\* I campi contrassegnati con un asterisco sono obbligatori

Chiudi Salva

In corrispondenza del campo relativo a “Cerca una nazione” la ricerca avviene digitando il nome, o parte di esso, della nazione; automaticamente il sistema visualizzerà il risultato/i possibile/i (Figura 108p).

Nel caso illustrato inseriamo nel campo di ricerca della nazione “GE” come porzione di “GERMANIA” (la nazione che andremo ad indicare).

Figura 108p.



**Aggiungi una sede soggetto non iscritto**

\* Nome o ragione sociale: TRASPORTATORE ESTERO

\* Codice fiscale o codice europeo: INSERIRE COD

\* Cerca una nazione: GE Seleziona

\* Nazione: GEORGIA  
GEORGIA DEL SUD E S  
GERMANIA

\* I campi contrassegnati con un asterisco sono obbligatori

Una volta individuata la nazione interessata, tra i risultati presentati dal sistema, occorre cliccare sul nome della nazione da inserire e successivamente sul tasto “[Seleziona](#)” (Figura 108q).

Figura 108q.



**Aggiungi una sede soggetto non iscritto**

\* Nome o ragione sociale: TRASPORTATORE ESTERO

\* Codice fiscale o codice europeo: INSERIRE COD

\* Cerca una nazione: GE Seleziona

\* Nazione: GEORGIA  
GEORGIA DEL SUD E S  
GERMANIA

\* I campi contrassegnati con un asterisco sono obbligatori

A questo punto la nazione risulta inserita come evidenziato nella presente maschera (Figura 108r)

Figura 108r.



Solamente dopo aver inserito anche l'indirizzo nell'apposito campo obbligatorio sarà possibile salvare e aggiungere, mediante il tasto "[Salva](#)", la sede dell'azienda di trasporto estera come riportato nella maschera successiva (Figura 108t).

Figura 108s.

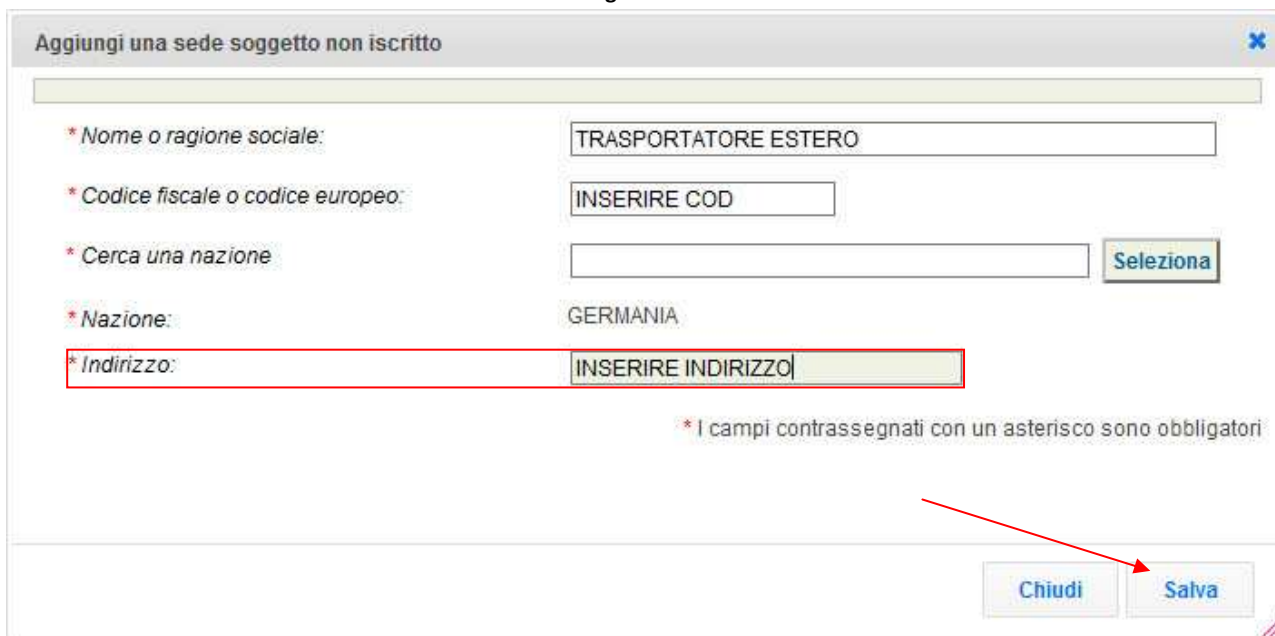




Figura 108t.

MINISTERO DELL'AMBIENTE  
E DELLA TUTELA DEL TERRITORIO E DEL MARE

Sistema di controllo  
della Tracciabilità dei Rifiuti **SISTRI**

Registri Cronologici Schede Gestione Trasporti ?

Utente: LUCA.BIANCHI9622 - Categorie: PDRS

Compilazione Guidata Schede SISTRI - Produttore / Detentore rifiuti speciali

Anagrafica Produttore Informazioni rifiuto Altre informazioni sul rifiuto Intermediario / Commerciante senza detenzione Consorzio per il riciclaggio ed il recupero **Trasportatore** Destinario Annotazioni Riepilogo

Annulla Indietro Avanti

\* Presenza Trasportatore

Scegli tra quelle selezionate di recente Scegli... Aggiungi

oppure Aggiungi da una ricerca nell'anagrafica SISTRI Trasportatore non iscritto

Informazioni Trasportatore/Operatore Logistico Rimuovi

Ragione Sociale: TRASPORTATORE ESTERO  
Codice Fiscale: INSERIRE COD  
Indirizzo: INSERIRE INDIRIZZO  
Nazione: GERMANIA

\* I campi contrassegnati con un asterisco sono obbligatori

Annulla Indietro Avanti

**N.B. La procedura fin qui descritta è valida anche per l'inserimento, al passo successivo della compilazione, del "Destinatario" estero (Figura 108u)**

Registri Cronologici Schede Gestione Trasporti ?

Utente: LUCA.BIANCHI9622 - Categorie: PDRS

Compilazione Guidata Schede SISTRI - Produttore / Detentore rifiuti speciali

Anagrafica Produttore Informazioni rifiuto Altre informazioni sul rifiuto Intermediario / Commerciante senza detenzione Consorzio per il riciclaggio ed il recupero Trasportatore **Destinatario** Annotazioni Riepilogo

Annulla Indietro Avanti

\* Seleziona una Sede

Scegli tra quelle selezionate di recente: Scegli...

oppure Aggiungi da una ricerca nell'anagrafica SISTRI Scegli un soggetto non iscritto

\* I campi contrassegnati con un asterisco sono obbligatori

Annulla Indietro Avanti



## REGISTRAZIONE DI SCARICO MEDIANTE COLLEGAMENTO SCHEDA SISTRI AL REGISTRO CRONOLOGICO

Tramite il collegamento della Scheda SISTRI al Registro Cronologico il Produttore genera la Registrazione Cronologica di scarico e associa a tale scarico le operazioni di carico di riferimento.

La procedura guidata prende il via dalla funzione “[Schede da collegare al Registro](#)” (Figura 111) accessibile dalla homepage attraverso i due metodi della voce di menù (Figura 109) e del collegamento (Figura 110): compare una maschera con la lista delle Schede SISTRI che non sono ancora state collegate al Registro Cronologico da cui l’utente seleziona la Scheda che intende collegare.

Figura 109.



The screenshot displays the SISTRI web application interface. At the top, the logo of the Ministero dell'Ambiente e della Tutela del Territorio e del Mare is on the left, and the SISTRI logo is on the right. Below the logos, there is a navigation bar with tabs: 'Registri Cronologici', 'Schede', and 'Gestione Trasporti'. The 'Schede' tab is selected, and a dropdown menu is open, showing options: 'Visualizza schede', 'Schede da collegare al Registro' (highlighted), 'Compila Scheda SISTRI', 'Compila Scheda SISTRI per conto terzi', and 'Moduli in bianco per Schede SISTRI'. To the right of the menu, the user information is displayed: 'Utente: LUCA.BIANCHI9622 - Categorie: PDRS'. Below the navigation bar, there is a table with three columns: 'Nome utente', 'Ragione Sociale', and 'Indirizzo'. The table contains three rows of data. Below the table, there are three main sections: 'Area Registro Cronologico' with links 'Visualizza Registri', 'Nuova Registrazione Cronologica', and 'Visualizza Registrazioni Da Firmare'; 'Area Movimentazione' with links 'Visualizza schede', 'Schede da collegare al Registro', 'Compila Scheda SISTRI', 'Compila Scheda SISTRI per conto terzi', and 'Moduli in bianco per Schede SISTRI'; and 'Area Trasporti' with a link 'Area Conducente'.

Nome utente	Ragione Sociale	Indirizzo
Compila Scheda SISTRI	CA BIANCHI [BNCLCU80R25H501M]	
Compila Scheda SISTRI per conto terzi	MO AZIENDA SPA MICRO 1 [DMZSMC80R25H501M]	
Moduli in bianco per Schede SISTRI	RSO TRIESTE, 145. 00198 ROMA (RM)	



Figura 110.

MINISTERO DELL'AMBIENTE  
E DELLA TUTELA DEL TERRITORIO E DEL MARE

Sistema di controllo  
della Tracciabilità dei Rifiuti **SISTRI**

Registri Cronologici Schede Gestione Trasporti ?

Utente: LUCA.BIANCHI9622 - Categorie: PDRS

Nome utente: LUCA BIANCHI [BNCLCU80R25H501M]  
Ragione Sociale: DEMO AZIENDA SPA MICRO 1 [DMZSMC80R25H501M]  
Indirizzo: CORSO TRIESTE, 145. 00198 ROMA (RM)

Area Registro Cronologico  
Visualizza Registri  
Nuova Registrazione Cronologica  
Visualizza Registrazioni Da Firmare

Area Movimentazione  
Visualizza schede  
[Schede da collegare al Registro](#)  
Compila Scheda SISTRI  
Compila Scheda SISTRI per conto terzi  
Moduli in bianco per Schede SISTRI

Area Trasporti  
Area Conducente

Figura 111.

MINISTERO DELL'AMBIENTE  
E DELLA TUTELA DEL TERRITORIO E DEL MARE

Sistema di controllo  
della Tracciabilità dei Rifiuti **SISTRI**

Registri Cronologici Schede Gestione Trasporti ?

Utente: LUCA.BIANCHI9622 - Categorie: PDRS

**Schede da collegare al Registro**  
Scegli una scheda SISTRI per creare una registrazione associata

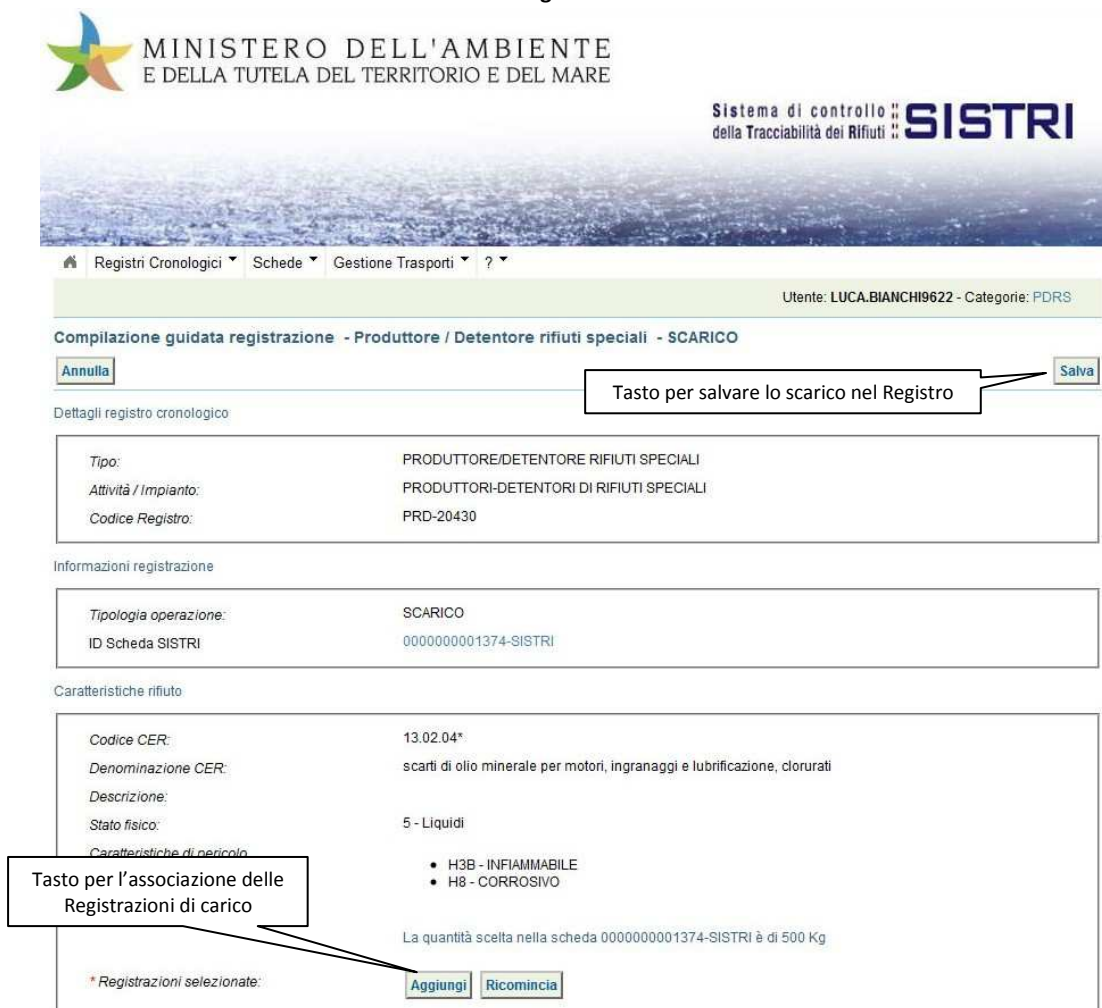
Tasto per collegare la scheda al registro

Operazioni	ID - Serie	Data firma scheda	Tipo	CER	Quantità (Kg)	Produttore	Trasportatore	Destinatario
<a href="#">Seleziona</a>	0000001000696-SISTRI	18/01/2011 17:49	PRD	13.02.04*	70	DEMO AZIENDA SPA MIC...	DEMO AZIENDA SPA MICRO 2	DEMO AZIENDA SPA

Trovato un solo risultato.

Tramite l'apposito tasto si accede alla maschera della Scheda da collegare al Registro (Figura 112) in cui vengono evidenziate le informazioni di registrazione e le caratteristiche del rifiuto selezionato.

**Figura 112.**



MINISTERO DELL'AMBIENTE  
E DELLA TUTELA DEL TERRITORIO E DEL MARE

Sistema di controllo della Tracciabilità dei Rifiuti **SISTRI**

Registri Cronologici Schede Gestione Trasporti ?

Utente: LUCA.BIANCHI9622 - Categoria: PDRS

Compilazione guidata registrazione - Produttore / Detentore rifiuti speciali - SCARICO

Tasto per salvare lo scarico nel Registro

Dettagli registro cronologico

Tipo:	PRODUTTORE/DETENTORE RIFIUTI SPECIALI
Attività / Impianto:	PRODUTTORI-DETENTORI DI RIFIUTI SPECIALI
Codice Registro:	PRD-20430

Informazioni registrazione

Tipologia operazione:	SCARICO
ID Scheda SISTRI	0000000001374-SISTRI

Caratteristiche rifiuto

Codice CER:	13.02.04*
Denominazione CER:	scarti di olio minerale per motori, ingranaggi e lubrificazione, clorurati
Descrizione:	
Stato fisico:	5 - Liquidi
Caratteristiche di pericolo	<ul style="list-style-type: none"> <li>• H3B - INFIAMMABILE</li> <li>• H8 - CORROSIVO</li> </ul>

La quantità scelta nella scheda 0000000001374-SISTRI è di 500 Kg

\* Registrazioni selezionate:

Tasto per l'associazione delle Registrazioni di carico

Con il tasto “[Aggiungi](#)” si associano allo scarico in oggetto le operazioni di carico di riferimento. Qualora non siano ancora state registrate le operazioni di carico necessarie ad esaurire la quantità movimentata un’apposita segnalazione (Figura 113) evidenzierà la situazione e non sarà possibile procedere con l’associazione se non dopo aver effettuato la Registrazione di carico da associare.



Figura 113.

MINISTERO DELL'AMBIENTE  
E DELLA TUTELA DEL TERRITORIO E DEL MARE

Sistema di controllo  
della Tracciabilità dei Rifiuti **SISTRI**

Registri Cronologici Schede Gestione Trasporti ?

Utente: LUCA.BIANCHI9622 - Categorie: PDRS

Compilazione guidata registrazione - Produttore / Detentore rifiuti speciali - SCARICO

Annulla Salva

Ci sono errori di validazione

Dettagli registro cronologico

Tipo: PRODUTTORE/DETENTORE RIFIUTI SPECIALI  
Attività / Impianto: PRODUTTORI-DETENTORI DI RIFIUTI SPECIALI  
Codice Registro: PRD-20430

Informazioni registrazione

Tipologia operazione: SCARICO  
ID Scheda SISTRI: 0000000000027-SISTRI

Caratteristiche rifiuto

Codice CER: 13.02.04\*  
Denominazione CER: scarti di olio minerale per motori, ingranaggi e lubrificazione, clorurati  
Descrizione: Descrizione  
Stato fisico: 5 - Liquidi  
Caratteristiche di pericolo:  
• H2 - COMBURENTE  
• H3B - INFIAMMABILE  
• H7 - CANCEROGENO

La quantità scelta nella scheda 0000000000027-SISTRI è di 200 Kg

Registrazioni cronologiche non presenti

Specificare almeno un elemento

Messaggio di errore per Registrazioni di carico non selezionate

\* Registrazioni selezionate: Non ci sono registrazioni di carico selezionabili per questa tipologia di rifiuto

La selezione delle Registrazioni di carico da associare avviene, dopo aver premuto il tasto “[Aggiungi](#)” dalle “Registrazioni firmate selezionabili” (Figura 114): la maschera presenta l’elenco delle operazioni di carico che è possibile scegliere, cioè quelle aventi il medesimo codice CER, le medesime caratteristiche di pericolosità e lo stesso stato fisico del rifiuto presente nella Scheda SISTRI in oggetto. Tramite il tasto “[Aggiungi](#)” l’utente può aggiungere una o più righe del Registro Cronologico e completare quindi lo scarico.

Figura 114.

Stato fisico: 5 - Liquidi  
Caratteristiche di pericolo:

Registrazioni firmate selezionabili

Tasti per selezionare le Registrazioni di carico da associare

Operazioni	Corrente	Data	CER	Stato fisico	Quantità residua (Kg)	Car. pericolo	Note
Aggiungi	R.2011.00000000005	18/01/2011 15:43	13.02.04*	5 - Liquidi	39	H2,H3B,H7	
Aggiungi	R.2011.00000000004	18/01/2011 15:41	13.02.04*	5 - Liquidi	50	H2,H3B,H7	annotazioni

Chiudi

\* Destinataria:

Una volta selezionate le RegISTRAZIONI, l'utente indica, per ciascuna di queste, la quantità di rifiuto da scaricare (Figura 115) che non deve ovviamente superare le quantità residue (in giacenza) indicate.

**Figura 115.**

Utente: LUCA.BIANCHI9622 - Categorie: PDRS

**Compilazione guidata registrazione - Produttore / Detentore rifiuti speciali - SCARICO**

[Annulla](#) [Salva](#)

Dettagli registro cronologico

Tipo:	PRODUTTORE/DETENTORE RIFIUTI SPECIALI
Attività / Impianto:	PRODUTTORI-DETENTORI DI RIFIUTI SPECIALI
Codice Registro:	PRD-20430

Informazioni registrazione

Tipologia operazione:	SCARICO
ID Scheda SISTRI	0000000001374-SISTRI

Caratteristiche rifiuto

Codice CER:	13.02.04*
Denominazione CER:	scarti di olio minerale per motori, ingranaggi e lubrificazione, clorurati
Descrizione:	
Stato fisico:	5 - Liquidi
Caratteristiche di pericolo	<ul style="list-style-type: none"> <li>• H3B - INFIAMMABILE</li> <li>• H8 - CORROSIVO</li> </ul>

La quantità scelta nella scheda 0000000001374-SISTRI è di 500 Kg

\* RegISTRAZIONI selezionate:

[Ricomincia](#)

RegISTRAZIONI selezionate:

Codice	Data	Quantità residua (Kg)	Quantità movimentata (Kg)
R.2011.00000000042	18/04/2011	500	<input type="text" value="500"/>

La quantità dello scarico sarà uguale alla somma delle quantità movimentate delle registrazioni di carico selezionate

Operazione impianto

Rifiuti destinati a: R9 - RIGENERAZIONE O ALTRI REIMPIEGHI DEGLI OLI

Successivamente si indicano l'“Operazione impianto” di destinazione del rifiuto, mediante il menù a tendina, ed eventuali annotazioni (Figura 116).





Figura 116.

Operazione impianto

Destinazione rifiuto

Rifiuti destinati a:

R9 - RIGENERAZIONE O ALTRI REIMPIEGHI DEGLI OLI

Scegli un operazione...

\* Destinatario

Informazioni Destinatario

Ragione Sociale:

Indirizzo:

Civico:

Provincia:

Comune:

Cap:

Peso verificato a destino

Peso verificato a destino (Kg):

Annotazioni

Annotazioni (max. 4000 caratteri):

\* I campi contrassegnati con un asterisco sono obbligatori

Annulla

Tasto per salvare lo scarico nel Registro

Salva

Al termine con il tasto “[Salva](#)” si memorizza l’operazione (Figura 117).

Figura 117.

MINISTERO DELL'AMBIENTE  
E DELLA TUTELA DEL TERRITORIO E DEL MARE

Sistema di controllo  
della Tracciabilità dei Rifiuti **SISTRI**

Registri Cronologici Schede Gestione Trasporti ?

Utente: LUCA.BIANCHI9622 - Categorie: PDRS

**Dettagli della Registrazione Cronologica**

Torna all'elenco delle registrazioni

Elimina Modifica

Registrazione salvata

Questa registrazione NON è firmata e non fa ancora parte del registro  
Puoi firmare questa registrazione adesso [Firma](#)

Tasto per firmare la registrazione

**Dettagli registro cronologico**

Tipo: PRODUTTORE/DETENTORE RIFIUTI SPECIALI

Attività / Impianto: PRODUTTORI-DETENTORI DI RIFIUTI SPECIALI

Codice Registro: PRD-20430

**Informazioni registrazione**

Codice registrazione: TMP.0000000017829

Data: 19/04/2011 12:04

Tipologia operazione: SCARICO

ID Scheda SISTRI: 0000000001374-SISTRI

**Informazioni rifiuto**

Denominazione CER: 13.02.04\*

Codice CER: scarti di olio minerale per motori, ingranaggi e lubrificazione, clorurati

Descrizione:

Quantità registrata (Kg): 500



La Registrazione effettuata non è ancora definitiva, per diventarlo deve essere firmata. La firma può essere apposta immediatamente, tramite il tasto “[Firma](#)” che compare nella maschera successiva (Figura 117), o in un secondo momento, recuperandola tramite l’apposita funzione dall’elenco delle Registrazioni da Firmare (Figure 37, 38 e 39).

Dopo aver premuto il tasto “[Firma](#)” compare una maschera con il riepilogo dei dati inseriti e la richiesta di conferma (Figura 118).

**Figura 118.**

Sei sicuro di voler firmare questa registrazione ?

Informazioni registrazione

Codice registrazione:	TMP.0000000017829
Data:	19/04/2011 12:04
Tipologia operazione:	SCARICO
ID Scheda SISTRI	0000000001374-SISTRI

Informazioni rifiuto

Denominazione CER:	13.02.04*						
Codice CER:	scarti di olio minerale per motori, ingranaggi e lubrificazione, clorurati						
Descrizione:							
Quantità registrata (Kg):	500						
Stato fisico:	5 - Liquidi						
Caratteristiche di pericolo:	<ul style="list-style-type: none"> <li>H3B - INFIAMMABILE</li> <li>H8 - CORROSIVO</li> </ul>						
Registrazioni selezionate:	<table> <tr> <th>Codice</th> <th>Data</th> <th>Quantità movimentata (Kg)</th> </tr> <tr> <td>R.2011.0000000042</td> <td>18/04/2011</td> <td>500</td> </tr> </table>	Codice	Data	Quantità movimentata (Kg)	R.2011.0000000042	18/04/2011	500
Codice	Data	Quantità movimentata (Kg)					
R.2011.0000000042	18/04/2011	500					

Operazione impianto

Rifiuti destinati a:	R9
----------------------	----

Destinatario

Ragione Sociale:	DEMO AZIENDA SPA
Indirizzo:	VIA CASSIA
Civico:	1400
Provincia:	RM
Comune:	ROMA
Cap:	00123

Peso verificato a destino

Peso verificato a destino (Kg):	
---------------------------------	--

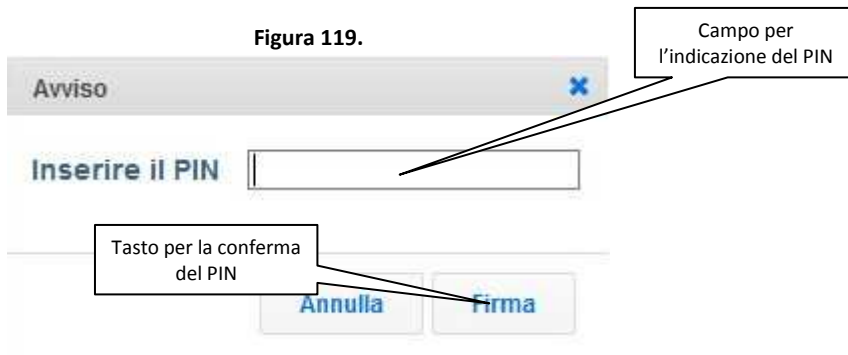
Informazioni:

Tasto per la conferma della firma

No Si

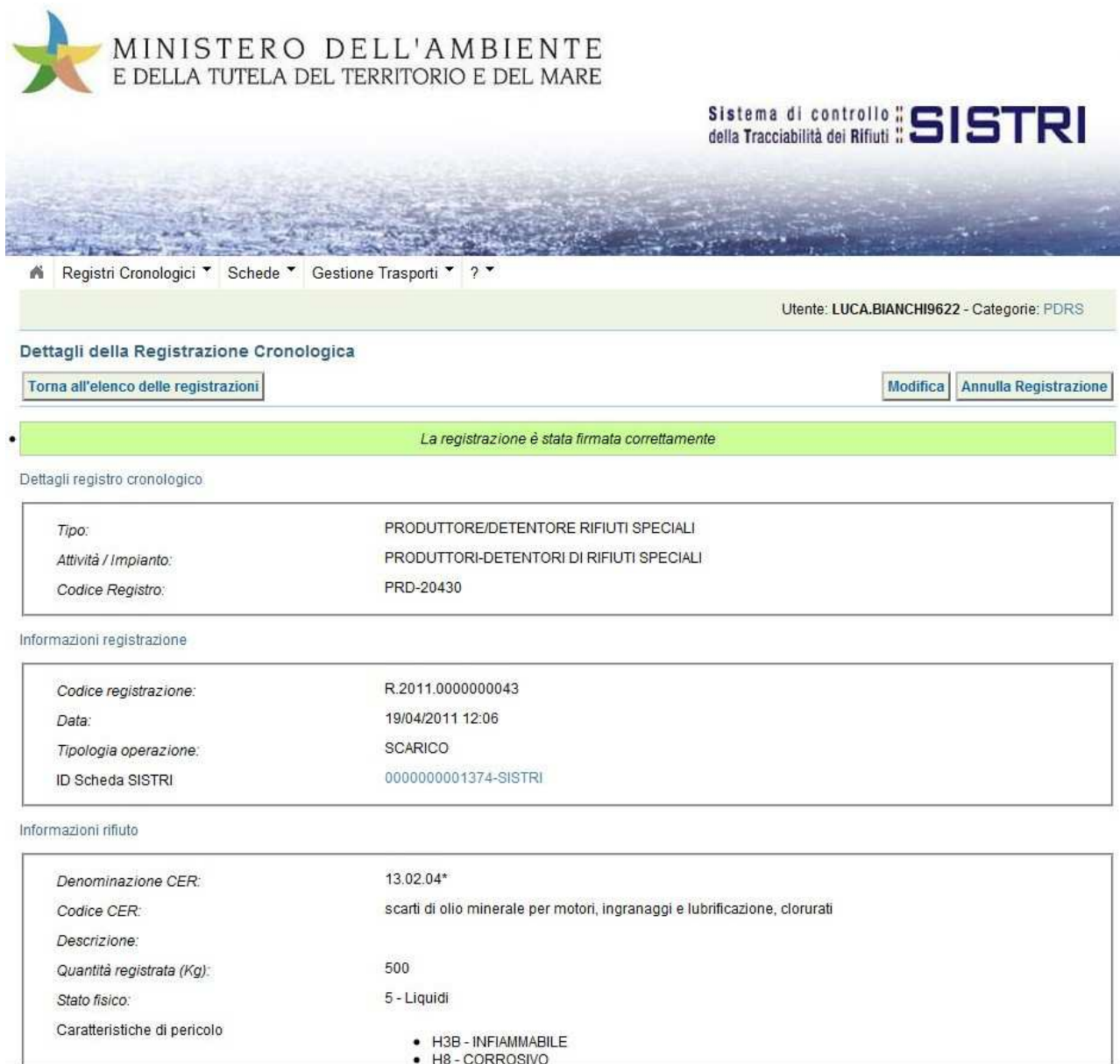
Dopo quest'ulteriore conferma, inizia il processo di firma della Registrazione per la quale è obbligatorio che il dispositivo USB sia collegato al computer su cui si sta operando. Nella maschera che compare (Figura 119) va indicato il PIN del dispositivo e successivamente il nome utente (UID) del delegato che sta operando, richiesto solo nel caso in cui il dispositivo sia intestato a più di un delegato.

**Figura 119.**



Dopo aver dato conferma mediante il tasto “[Firma](#)” compare una maschera di segnalazione dell’avvenuta firma (Figura 120) ed il riepilogo della Registrazione appena firmata.

**Figura 120.**



**MINISTERO DELL'AMBIENTE  
E DELLA TUTELA DEL TERRITORIO E DEL MARE**

**Sistema di controllo** :: **SISTRI**  
della Tracciabilità dei Rifiuti

Registri Cronologici Schede Gestione Trasporti ?

Utente: LUCA.BIANCHI9622 - Categorie: PDRS

**Dettagli della Registrazione Cronologica**

[Torna all'elenco delle registrazioni](#) [Modifica](#) [Annulla Registrazione](#)

La registrazione è stata firmata correttamente

**Dettagli registro cronologico**

Tipo:	PRODUTTORE/DETENTORE RIFIUTI SPECIALI
Attività / Impianto:	PRODUTTORI-DETENTORI DI RIFIUTI SPECIALI
Codice Registro:	PRD-20430

**Informazioni registrazione**

Codice registrazione:	R.2011.0000000043
Data:	19/04/2011 12:06
Tipologia operazione:	SCARICO
ID Scheda SISTRI	0000000001374-SISTRI

**Informazioni rifiuto**

Denominazione CER:	13.02.04*
Codice CER:	scarti di olio minerale per motori, ingranaggi e lubrificazione, clorurati
Descrizione:	
Quantità registrata (Kg):	500
Stato fisico:	5 - Liquidi
Caratteristiche di pericolo	<ul style="list-style-type: none"> <li>H3B - INFIAMMABILE</li> <li>H8 - CORROSIVO</li> </ul>



La Registrazione di scarico effettuata risulterà nello stato firmata nella Lista delle Registrazioni Cronologiche selezionando il Registro di riferimento dall'Elenco dei Registri Cronologici accessibile dalla homepage attraverso i due metodi della voce di menù (Figura 23) e del collegamento (Figura 24): dopo aver opportunamente selezionato il Registro di riferimento (Figura 25) compare la lista delle Registrazioni (Figura 121) ciascuna individuata dal proprio stato e tipo.

Figura 121.

MINISTERO DELL'AMBIENTE  
E DELLA TUTELA DEL TERRITORIO E DEL MARE

Sistema di controllo  
della Tracciabilità dei Rifiuti **SISTRI**

[Registri Cronologici](#) [Schede](#) [Gestione Trasporti](#) [?](#)

Utente: LUCA.BIANCHI9622 - Categorie: PDRS

Lista delle registrazioni cronologiche - PRODUTTORE/DETENTORE RIFIUTI SPECIALI

[Torna all'elenco dei registri](#) [Cerca in questa lista](#) [Esporta la lista](#) [Nuovo CARICO](#) [Nuovo SCARICO](#)

Dettagli registro cronologico

Tipo: PRODUTTORE/DETENTORE RIFIUTI SPECIALI

Codice Registro: Stato della Registrazione D-14526 Tipologia della Registrazione

Operazioni	Codice	Data	Stato	Tipo	CER	Stato fisico	Quantità (Kg)	Scheda	Note
<a href="#">Visualizza</a>	R.2011.0000000007	21/01/2011 11:26	FIRMATA	SCARICO	13.02.04*	5 - Liquidi	70	<a href="#">Apri</a>	
<a href="#">Visualizza</a>	R.2011.0000000006	18/01/2011 15:50	ANNULLATA	CARICO	13.02.04*	5 - Liquidi	50		Registrazione annull...
<a href="#">Visualizza</a>	R.2011.0000000005	18/01/2011 15:43	FIRMATA	CARICO	13.02.04*	5 - Liquidi	39		
<a href="#">Visualizza</a>	R.2011.0000000004	18/01/2011 15:41	FIRMATA	CARICO	13.02.04*	5 - Liquidi	50		annotazioni
<a href="#">Visualizza</a>	R.2011.0000000003	18/01/2011 13:00	FIRMATA	CARICO	10.01.23	4 - Fangosi	21		
<a href="#">Visualizza</a>	R.2011.0000000002	18/01/2011 12:57	FIRMATA	CARICO	12.01.01	1 - In polvere o polverulenti	33		
<a href="#">Visualizza</a>	R.2011.0000000001	18/01/2011 12:55	FIRMATA	CARICO	12.01.01	1 - In polvere o polverulenti	50		inserire eventuali a...

Trovati 7 risultati, tutti mostrati in elenco.

## GESTIONE DELLA SCHEDA SISTRI PER CONTO TERZI

### Compilazione della Scheda SISTRI per conto terzi

Il Produttore, nei casi previsti, può procedere alla compilazione della Scheda SISTRI per conto del:

#### 1. Trasportatore

Il Produttore procede alla compilazione selezionando la tipologia di Scheda dall'apposito elenco (Figura 124) al quale si accede sempre attraverso i due metodi della voce di menù (Figura 122) e del collegamento (Figura 123).

Figura 122.



The screenshot shows the SISTRI web application interface. At the top, there is a header with the logo of the Ministero dell'Ambiente e della Tutela del Territorio e del Mare and the SISTRI logo. Below the header, there is a navigation bar with the following items: Registri Cronologici, Schede, Gestione Trasporti, and a help icon. The 'Schede' menu is currently selected, and a dropdown menu is visible with the following options: Visualizza schede, Schede da collegare al Registro, Compila Scheda SISTRI, Compila Scheda SISTRI per conto terzi, and Moduli in bianco per Schede SISTRI. The user information is displayed as: Utente: LUCA.BIANCHI9622 - Categorie: PDORS. Below the navigation bar, there are three main sections: Area Registro Cronologico, Area Movimentazione, and Area Trasporti. The Area Registro Cronologico contains links for Visualizza Registri, Nuova Registrazione Cronologica, and Visualizza Registrazioni Da Firmare. The Area Movimentazione contains links for Visualizza schede, Schede da collegare al Registro, Compila Scheda SISTRI, Compila Scheda SISTRI per conto terzi, and Moduli in bianco per Schede SISTRI. The Area Trasporti contains a link for Area Conducente.

Figura 123.



The screenshot shows the SISTRI web application interface, similar to Figure 122, but with the 'Compila Scheda SISTRI per conto terzi' link highlighted in red in the Area Movimentazione section. The user information is displayed as: Utente: LUCA.BIANCHI9622 - Categorie: PDORS. The Area Registro Cronologico contains links for Visualizza Registri, Nuova Registrazione Cronologica, and Visualizza Registrazioni Da Firmare. The Area Movimentazione contains links for Visualizza schede, Schede da collegare al Registro, Compila Scheda SISTRI, Compila Scheda SISTRI per conto terzi, and Moduli in bianco per Schede SISTRI. The Area Trasporti contains a link for Area Conducente.



## 1. Compilazione per conto del Trasportatore

Nel caso di un Produttore che compila una Scheda SISTRI per conto di un Trasportatore la procedura di compilazione della Scheda si avvia mediante il tasto [“Nuova Scheda”](#) di fianco alla tipologia scelta (Figura 124).

Figura 124.



MINISTERO DELL'AMBIENTE  
E DELLA TUTELA DEL TERRITORIO E DEL MARE

Sistema di controllo della Tracciabilità dei Rifiuti **SISTRI**

Registri Cronologici Schede Gestione Trasporti ?

Utente: LUCA.BIANCHI9622 - Categorie: PDRS

Compila una scheda per conto di un'altra azienda/privato

Operazioni	Tipo
<b>Nuova scheda</b>	TRASPORTATORI RIFIUTI SPECIALI

Il primo passo della procedura prevede la selezione della Scheda da compilare per conto del Trasportatore (Figura 126) tra quelle compilate come Produttore (Figura 125).

Figura 125.



MINISTERO DELL'AMBIENTE  
E DELLA TUTELA DEL TERRITORIO E DEL MARE

Sistema di controllo della Tracciabilità dei Rifiuti **SISTRI**

Registri Cronologici Schede Gestione Trasporti ?

Utente: LUCA.BIANCHI9622 - Categorie: PDRS

Compilazione Guidata Schede SISTRI **CONTO TERZI** - Trasportatore rifiuti speciali

Schede Sistri selezionate Anagrafica Trasportatore Trasporto Intermediario / Commerciantе senza detenzione Consorzio per il riciclaggio ed il recupero Annotazioni Riepilogo

Elenco Schede da compilare per conto del Trasportatore

Avanti

Nessuna scheda selezionata

Schede compilate del Produttore

Azioni	ID - Serie	Data	CER	Kg	Produttore	Trasportatore	Destinatario
Seleziona	0000000001374-SISTRI	19/04/2011 11:47	13.02.04	500	DEMO AZIENDA SPA MICRO 1	DEMO AZIENDA SPA MICRO 2	DEMO AZIENDA SPA
Seleziona	0000000001352-SISTRI	18/04/2011 19:06	10.01.02	696	DEMO AZIENDA SPA MICRO 1	DEMO AZIENDA SPA MICRO 2	DEMO AZIENDA SPA
Seleziona	0000000000858-SISTRI	23/03/2011 12:18	10.01.01	1400	DEMO AZIENDA SPA MICRO 1	DEMO AZIENDA SPA MICRO 2	DEMO AZIENDA SPA
Seleziona	0000000000764-SISTRI	16/03/2011 12:49	10.01.01	1000	DEMO AZIENDA SPA MICRO 1	DEMO AZIENDA SPA MICRO 2	DEMO AZIENDA SPA

Trovati 4 risultati, tutti mostrati in elenco.

\* I campi contrassegnati con un asterisco sono obbligatori

Avanti



Figura 126.

MINISTERO DELL'AMBIENTE  
E DELLA TUTELA DEL TERRITORIO E DEL MARE

Sistema di controllo  
della Tracciabilità dei Rifiuti **SISTRI**

Registri Cronologici Schede Gestione Trasporti ?

Utente: LUCA.BIANCHI9622 - Categorie: PDRS

Compilazione Guidata Schede SISTRI **CONTO TERZI** - Trasportatore rifiuti speciali

Schede Sistri selezionate

Anagrafica Trasportatore

Scheda selezionata da compilare per conto del Trasportatore

Intermediario / Commerciante senza

Consortio per il riciclaggio ed il

cercaconsorzio

Annotazioni Riepilogo

Annulla Avanti

Schede Selezionate

ID - Serie	Data	CER	Kg	Produttore	Trasportatore	Destinatario
0000000001374-SISTRI	19/04/2011 11:47	13.02.04	500	DEMO AZIENDA SPA MICRO 1	DEMO AZIENDA SPA MICRO 2	DEMO AZIENDA SPA

Tasto per deselezionare le schede SISTRI

Svuota elenco

Schede compilate del Produttore

Azioni	ID - Serie	Data	CER	Kg	Produttore	Trasportatore	Destinatario
Seleziona	0000000001352-SISTRI	18/04/2011 19:06	10.01.02	696	DEMO AZIENDA SPA MICRO 1	DEMO AZIENDA SPA MICRO 2	DEMO AZIENDA SPA
Seleziona	0000000000858-SISTRI	23/03/2011 12:18	10.01.01	1400	DEMO AZIENDA SPA MICRO 1	DEMO AZIENDA SPA MICRO 2	DEMO AZIENDA SPA
Seleziona	0000000000764-SISTRI	16/03/2011 12:49	10.01.01	1000	DEMO AZIENDA SPA MICRO 1	DEMO AZIENDA SPA MICRO 2	DEMO AZIENDA SPA

Trovati 3 risultati, tutti mostrati in elenco.

\* I campi contrassegnati con un asterisco sono obbligatori

Annulla Avanti

È possibile compilare più Schede insieme, selezionandole una dopo l'altra prima di procedere al passo successivo, ma sarà comunque necessario firmarle singolarmente alla fine della procedura di compilazione. Tramite il tasto "[Svuota elenco](#)" è possibile deselezionare tutte le Schede evidenziate nella parte superiore della maschera e ripetere la selezione (Figura 126).



Con il tasto “[Avanti](#)” si accede alla compilazione della Scheda che avviene tramite una procedura guidata: i campi da redigere compaiono in funzione dei campi già compilati. In caso di errore è possibile annullare la compilazione della Scheda tramite il tasto “[Annulla](#)”: un messaggio avverte l’utente che sta per abbandonare la compilazione guidata e che tutti i dati inseriti verranno persi, chiede conferma dell’annullamento e riporta alla homepage. Si avvisa che non è possibile salvare la Scheda prima di aver raggiunto l’ultima maschera, “Riepilogo”, nella quale è presente il tasto “[Compila](#)”. L’abbandono della procedura prima di aver premuto il tasto “[Compila](#)” causa la perdita di tutti i dati inseriti.

Il primo passo consiste nella visualizzazione dei dati del Trasportatore, allo scopo di controllare i dati relativi all’azienda per cui si sta operando (Figura 127).

**Figura 127.**

Sequenza di passi per la compilazione della scheda; evidenziato il passo corrente

Registri Cronologici Schede Gestione Trasporti ?

LUCA.BIANCHI9622 - Categorie: PDRS

**Compilazione Guidata Schede SISTRI CONTO TERZI - Trasportatore rifiuti speciali**

Schede Sistri selezionate Anagrafica Trasportatore Trasporto Intermediario / Commerciante senza detenzione Consorzio per il riciclaggio ed il recupero Annotazioni Riepilogo

Annulla Indietro Avanti

Tasto per l’annullamento della compilazione

Tasto per avanzare al passo successivo della compilazione

Azienda

Ragione Sociale: DEMO AZIENDA SPA MICRO 2  
Codice Fiscale: DMZSMC45R25H501H  
Codice ISTAT attività:  
Rappresentante legale: VERDI LUIGI  
Iscrizione albo gestori ambientali:

Sede Legale

Indirizzo: CORSO DI FRANCIA  
N°Civico: 470  
Provincia: RM  
Rag.Sociale / Comune: ROMA  
CAP: 00191

Dati anagrafici del Trasportatore

Unità Locale

Indirizzo: CORSO DI FRANCIA  
N°Civico: 470  
Provincia: RM  
Comune: ROMA  
CAP: 00191  
Numero addetti:

Tramite il tasto “[Avanti](#)” si passa all’inserimento dei dettagli del trasporto con le informazioni relative al tipo di trasporto, al conducente, alla data, al mezzo e al rimorchio, nonché eventuali annotazioni e descrizione del viaggio.

La scelta del tipo trasporto può essere fatta tramite il menù a tendina (Figura 128) così come la selezione del mezzo (Figura 129) e dell’eventuale rimorchio, l’indicazione della data avviene attraverso l’apposita funzione calendario (Figura 130) mentre gli altri campi sono liberamente digitabili.



Figura 128.

MINISTERO DELL'AMBIENTE  
E DELLA TUTELA DEL TERRITORIO E DEL MARE

Sistema di controllo  
della Tracciabilità dei Rifiuti **SISTRI**

Registri Cronologici Schede Gestione Trasporti ?

Utente: LUCA.BIANCHI9622 - Categoria: PDRS

Compilazione Guidata Schede SISTRI **CONTO TERZI** - Trasportatore rifiuti speciali

Schede Sistri selezionate Anagrafica Trasportatore **Trasporto** Intermediario / Commerciante senza detenzione Consorzio per il riciclaggio ed il recupero Annotazioni Riepilogo

Annulla Indietro Avanti

Dettagli Trasporto

\* Tipo trasporto: GOMMA  
\* Conducente: GOMMA  
\* Data (pianificata): TRENO  
Annotazioni (max. 2000 caratteri):  
\* Selezionare un mezzo di trasporto: LD007RM  
Descrizione del percorso (max. 2000 caratteri):

Elenco tipologie trasporto

Nessun rimorchio disponibile

\* I campi contrassegnati con un asterisco sono obbligatori

Annulla Indietro Avanti

Figura 129.

MINISTERO DELL'AMBIENTE  
E DELLA TUTELA DEL TERRITORIO E DEL MARE

Sistema di controllo  
della Tracciabilità dei Rifiuti **SISTRI**

Registri Cronologici Schede Gestione Trasporti ?

Utente: LUCA.BIANCHI9622 - Categoria: PDRS

Compilazione Guidata Schede SISTRI **CONTO TERZI** - Trasportatore rifiuti speciali

Schede Sistri selezionate Anagrafica Trasportatore **Trasporto** Intermediario / Commerciante senza detenzione Consorzio per il riciclaggio ed il recupero Annotazioni Riepilogo

Annulla Indietro Avanti

Dettagli Trasporto

\* Tipo trasporto: GOMMA  
\* Conducente: ANTONIO GIALI  
\* Data (pianificata): 19/04/2011 13:15  
Annotazioni (max. 2000 caratteri):  
\* Selezionare un mezzo di trasporto: LD007RM  
Descrizione del percorso (max. 2000 caratteri):

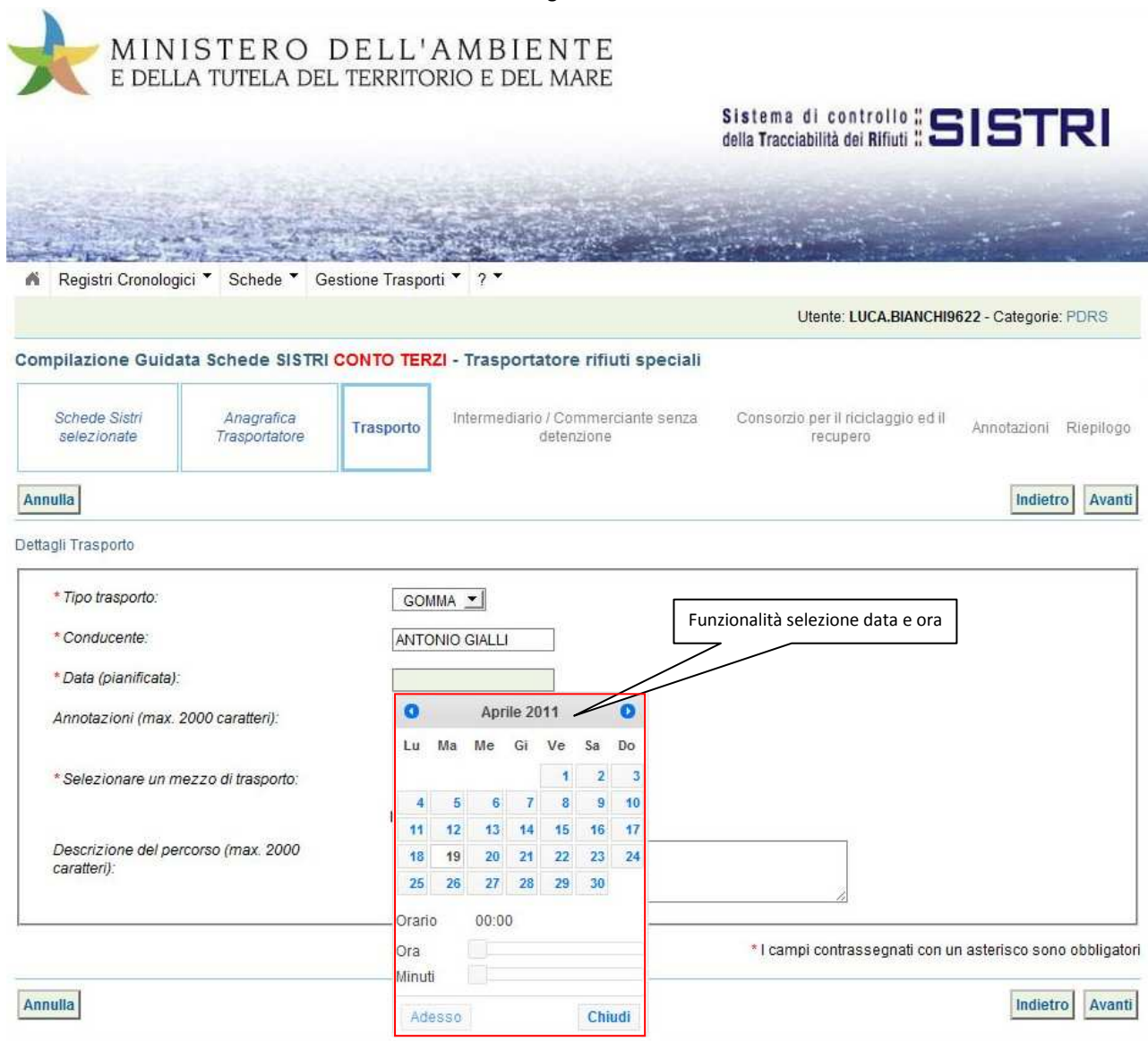
Elenco mezzi di trasporto


Nessun rimorchio disponibile


\* I campi contrassegnati con un asterisco sono obbligatori

Annulla Indietro Avanti

Figura 130.




**MINISTERO DELL'AMBIENTE  
E DELLA TUTELA DEL TERRITORIO E DEL MARE**

**Sistema di controllo  
della Tracciabilità dei Rifiuti**


Registri Cronologici ▾ Schede ▾ Gestione Trasporti ▾ ? ▾

Utente: LUCA.BIANCHI9622 - Categorie: PORS

**Compilazione Guidata Schede SISTRI CONTO TERZI - Trasportatore rifiuti speciali**

Schede Sistri selezionate    Anagrafica Trasportatore    **Trasporto**    Intermediario / Commerciante senza detenzione    Consorzio per il riciclaggio ed il recupero    Annotazioni    Riepilogo

Annulla    Indietro    Avanti

Dettagli Trasporto

\* Tipo trasporto: GOMMA ▾  
 \* Conducente: ANTONIO GIALLI  
 \* Data (pianificata):  
 Annotazioni (max. 2000 caratteri):  
 \* Selezionare un mezzo di trasporto:  
 Descrizione del percorso (max. 2000 caratteri):

Orario 00:00  
 Ora ☐  
 Minuti ☐

\* I campi contrassegnati con un asterisco sono obbligatori

Annulla    Adesso    Chiudi    Indietro    Avanti

Funzionalità selezione data e ora

Aprile 2011						
Lu	Ma	Me	Gi	Ve	Sa	Do
				1	2	3
4	5	6	7	8	9	10
11	12	13	14	15	16	17
18	19	20	21	22	23	24
25	26	27	28	29	30	

Le due maschere successive permettono di aggiungere altri soggetti che possono concorrere alla movimentazione: Intermediari e Consorzi. Tali soggetti normalmente dovrebbero essere indicati dal Produttore ma possono essere inseriti anche dal Trasportatore.

È possibile procedere alla scelta dell'Intermediario secondo due modalità distinte (Figura 131):

**Figura 131.**



1. scegliendolo dall'elenco degli Intermediari selezionati di recente mediante l'apposito menù a tendina e il tasto "Aggiungi" (Figura 132).

**Figura 132.**





2. Mediante la funzione di ricerca nell'anagrafica SISTRI (Figure 133, 134 e 135): premendo il tasto [“Aggiungi da una ricerca nell’anagrafica SISTRI”](#) compare una maschera in cui è possibile indicare i parametri di ricerca scegliendo tra la ragione sociale, il codice fiscale o la provincia. Nell’esempio ricerchiamo gli Intermediari la cui ragione sociale contiene “Demo Azienda” (Figura 133).

**Figura 133.**

Cerca nell'anagrafica SISTRI e tra i tuoi soggetti

Inserisci almeno un parametro di ricerca

Ragione Sociale:	<input type="text"/>
Codice Fiscale:	<input type="text"/>
Provincia:	Tutte ▼
Tipo:	<input checked="" type="radio"/> Solo iscritti SISTRI <input type="radio"/> Solo soggetti non iscritti
Categoria:	Intermediari

Chiudi Cerca





Premendo il tasto “[Cerca](#)” compare la lista dei soggetti rispondenti ai parametri indicati. Dal risultato della ricerca è possibile scegliere, tramite il tasto “[Seleziona](#)”, l’Intermediario che si intende utilizzare (Figura 134).

Figura 134.

Cerca nell'anagrafica SISTRI e tra i tuoi soggetti

Inserisci almeno un parametro di ricerca

Ragione Sociale: DEMO AZIENDA

Codice Fiscale:

Provincia: Tutte

Tipo: ☒ Solo iscritti SISTRI ☐ Solo soggetti non iscritti

Categoria: Intermediari

Risultati

Operazioni	Ragione Sociale ↑	Codice Fiscale	Indirizzo	Categorie
<a href="#">Seleziona</a>	DEMO AZIENDA SPA	DMZSPA80R25H501V	VIA CASSIA 1400 00123 ROMA (RM)	CONSORZI CENTRO RACCOLTA-PIATTAFORMA INTERMEDIARI TERMINALISTI, OPERATORI LOGISTICI E RACCOMANDATARI MARITTIMI ATTIVITA' DI RECUPERO (R5) IMPIANTI DI COINCENERIMENTO (R1) DISCARICHE (D1,D5,D12) RIFIUTI SPECIALI NON PERICOLOSI DISCARICHE (D1,D5,D12) RIFIUTI INERTI DEMOLITORI-ROTTAMATORI DISCARICHE (D1,D5,D12) RIFIUTI SPECIALI PERICOLOSI FRANTUMATORI INCENERITORI (D10) ATTIVITA' DI RECUPERO (R10) ATTIVITA' DI RECUPERO (R11) ATTIVITA' DI RECUPERO (R12) ATTIVITA' DI RECUPERO (R13) IMPIANTI DI RECUPERO DI MATERIA (R2,R3,R4,R6,R7,R8,R9) ATTIVITA' DI SMALTIMENTO (D13) ATTIVITA' DI SMALTIMENTO (D14) ATTIVITA' DI SMALTIMENTO (D15) ATTIVITA' DI SMALTIMENTO (D2) ATTIVITA' DI SMALTIMENTO (D3) ATTIVITA' DI SMALTIMENTO (D4) ATTIVITA' DI SMALTIMENTO (D6) ATTIVITA' DI SMALTIMENTO (D7) IMPIANTI DI TRATTAMENTO CHIMICO FISICO E BIOLOGICO (D8,D9) IMPIANTI DI COMPOSTAGGIO E DI DIGESTIONE ANAEROBICA (R3) IMPRENDITORI AGRICOLI COMUNI CON MENO DI 5000 ABITANTI COMUNI DELLA REGIONE CAMPANIA PRODUTTORI-DETTENTORI DI RIFIUTI SPECIALI

Chiudi Cerca





3. Mediante la funzione di ricerca di un soggetto estero (Figure 131, 133b): premendo il tasto “[Scegli un soggetto estero](#)” compare una maschera in cui è possibile indicare i parametri di ricerca scegliendo tra la ragione sociale, il codice fiscale o codice europeo, nazione e indirizzo.

Figura 133b.

Aggiungi una sede soggetto non iscritto

\* Nome o ragione sociale:

\* Codice fiscale o codice europeo:

\* Cerca una nazione

\* Nazione:

\* Indirizzo:


Seleziona

\* I campi contrassegnati con un asterisco sono obbligatori

Chiudi Salva

La maschera successiva consente la verifica dei dati dell'intermediario selezionato (Figura 135).

Figura 135.



Informazioni Intermediario/Commerciante **Rimuovi**

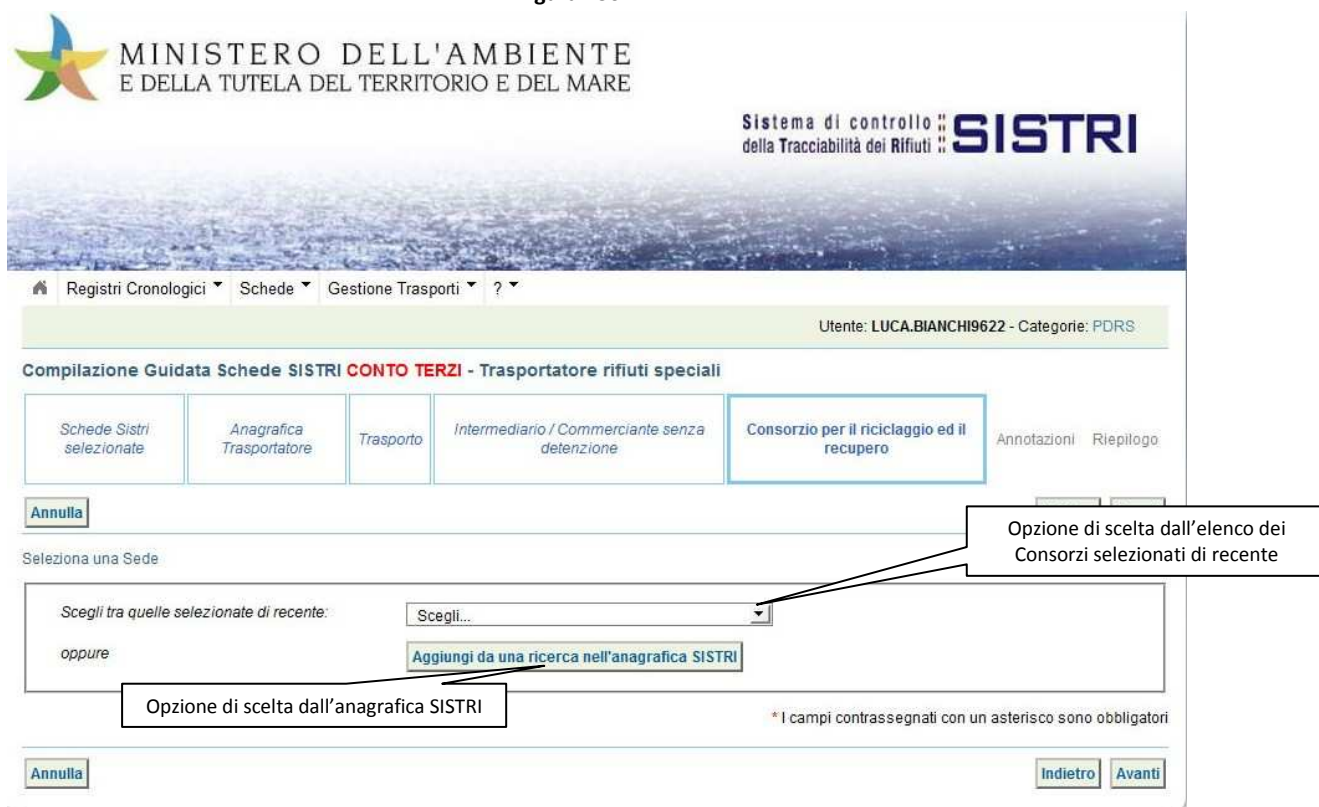
Ragione Sociale:	DEMO AZIENDA SPA
Codice Fiscale:	DMZSPA80R25H501V
Indirizzo:	VIA CASSIA
Civico:	1400
Provincia:	RM
Comune:	ROMA
Cap:	00123

\* I campi contrassegnati con un asterisco sono obbligatori

**Annulla** **Indietro** **Avanti**

Analogamente al caso dell'Intermediario, è possibile procedere alla scelta del Consorzio secondo due modalità distinte (Figura 136):

Figura 136.



MINISTERO DELL'AMBIENTE  
E DELLA TUTELA DEL TERRITORIO E DEL MARE

Sistema di controllo  
della Tracciabilità dei Rifiuti **SISTRI**

Registri Cronologici Schede Gestione Trasporti ?

Utente: LUCA.BIANCHI9622 - Categorie: PDRS

Compilazione Guidata Schede SISTRI **CONTO TERZI** - Trasportatore rifiuti speciali

Schede Sistri selezionate Anagrafica Trasportatore Trasporto Intermediario / Commerciante senza detenzione **Consorzio per il riciclaggio ed il recupero** Annotazioni Riepilogo

**Annulla**

Seleziona una Sede

Scegli tra quelle selezionate di recente: Scegli...

oppure **Aggiungi da una ricerca nell'anagrafica SISTRI**

Opzione di scelta dall'elenco dei Consorzi selezionati di recente

Opzione di scelta dall'anagrafica SISTRI

\* I campi contrassegnati con un asterisco sono obbligatori

**Annulla** **Indietro** **Avanti**

1. Scegliendolo dall'elenco dei Consorzi selezionati di recente mediante l'apposito menù a tendina (Figura 137).

**Figura 137.**



MINISTERO DELL'AMBIENTE  
E DELLA TUTELA DEL TERRITORIO E DEL MARE

Sistema di controllo della Tracciabilità dei Rifiuti **SISTRI**

Registri Cronologici Schede Gestione Trasporti ?

Utente: LUCA.BIANCHI9622 - Categorie: PDRS

**Compilazione Guidata Schede SISTRI CONTO TERZI - Trasportatore rifiuti speciali**

Schede Sistri selezionate Anagrafica Trasportatore Trasporto Intermediario / Commerciante senza detenzione **Consorzio per il riciclaggio ed il recupero** Annotazioni Riepilogo

Annulla Indietro Avanti

Seleziona una Sede

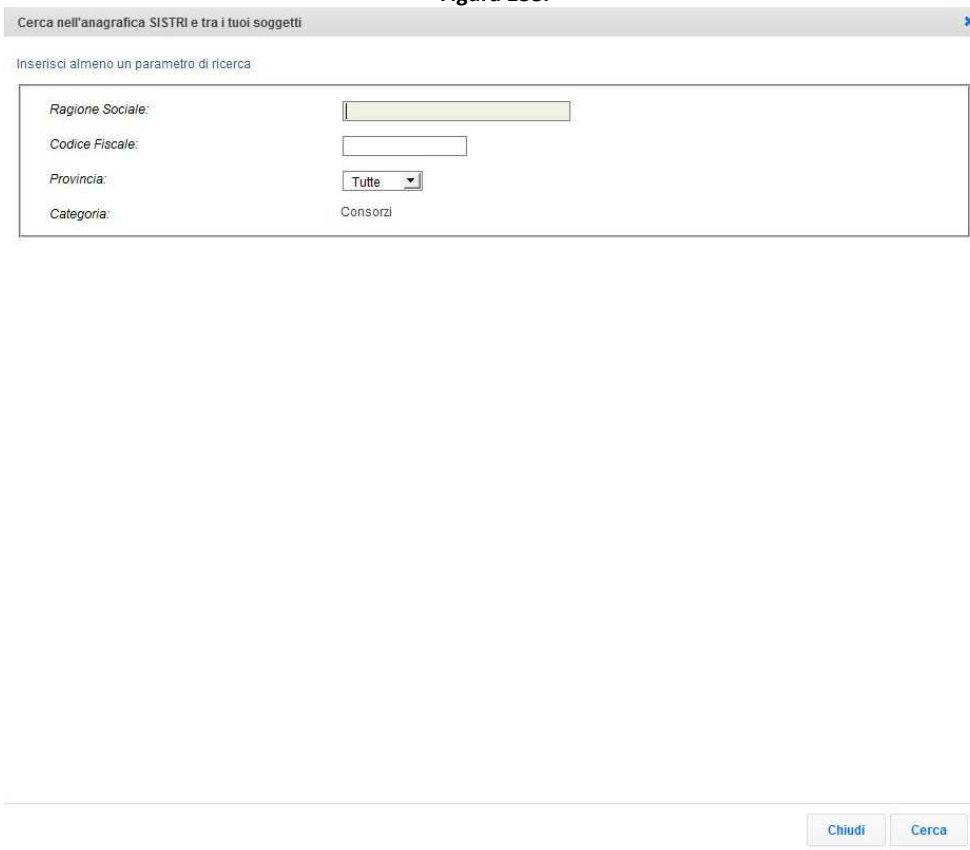
Scegli tra quelle selezionate di recente: Scegli...  
oppure Scegli...  
DEMO AZIENDA SPA - VIA CASSIA 1400 - ROMA

\* I campi contrassegnati con un asterisco sono obbligatori

Annulla Indietro Avanti

2. Mediante la funzione di ricerca nell'anagrafica SISTRI (Figura 138, 139 e 140): premendo il tasto "[Aggiungi da una ricerca nell'anagrafica SISTRI](#)" compare una maschera in cui è possibile indicare i parametri di ricerca scegliendo tra la ragione sociale, il codice fiscale o la provincia. Nell'esempio ricerchiamo i Consorzi la cui ragione sociale contiene "DEMO AZIENDA SPA" (Figura 138).

**Figura 138.**



Cerca nell'anagrafica SISTRI e tra i tuoi soggetti

Inserisci almeno un parametro di ricerca

Ragione Sociale:

Codice Fiscale:

Provincia: Tutte

Categoria: Consorzi

Chiudi Cerca



Premendo il tasto “Cerca” compare la lista dei soggetti rispondenti ai parametri indicati. Dal risultato della ricerca è possibile scegliere, tramite il tasto “Seleziona”, il consorzio che si intende utilizzare (Figura 139).

Figura 139.

Cerca nell'anagrafica SISTRI e tra i tuoi soggetti

Inserisci almeno un parametro di ricerca

Ragione Sociale: DEMO AZIENDA  
Codice Fiscale:  
Provincia: Tutte  
Categoria: Consorzi

Risultati

Operazioni	Ragione Sociale	Codice Fiscale	Indirizzo	Categorie
				CONSORZI CENTRO RACCOLTA-PIATTAFORMA INTERMEDIARI TERMINALISTI, OPERATORI LOGISTICI E RACCOMANDATARI MARITIMI ATTIVITA' DI RECUPERO (R6) IMPIANTI DI COINCENERIMENTO (R1) DISCARICHE (D1,D5,D12) RIFIUTI SPECIALI NON PERICOLOSI DISCARICHE (D1,D5,D12) RIFIUTI INERTI DEMOLITORI-ROTTAMATORI DISCARICHE (D1,D5,D12) RIFIUTI SPECIALI PERICOLOSI FRANTUMATORI INCENERITORI (D10) ATTIVITA' DI RECUPERO (R10) ATTIVITA' DI RECUPERO (R11) ATTIVITA' DI RECUPERO (R12) ATTIVITA' DI RECUPERO (R13) IMPIANTI DI RECUPERO DI MATERIA (R2,R3,R4,R6,R7,R8,R9) ATTIVITA' DI SMALTIMENTO (D13) ATTIVITA' DI SMALTIMENTO (D14) ATTIVITA' DI SMALTIMENTO (D15) ATTIVITA' DI SMALTIMENTO (D2) ATTIVITA' DI SMALTIMENTO (D3) ATTIVITA' DI SMALTIMENTO (D4) ATTIVITA' DI SMALTIMENTO (D6) ATTIVITA' DI SMALTIMENTO (D7) IMPIANTI DI TRATTAMENTO CHIMICO FISICO E BIOLOGICO (D8,D9) IMPIANTI DI COMPOSTAGGIO E DI DIGESTIONE ANAEROBICA (R3) IMPRENDITORI AGRICOLI COMUNI CON MENO DI 5000 ABITANTI COMUNI DELLA REGIONE CAMPANIA PRODUTTORI-DETTENTORI DI RIFIUTI SPECIALI ENTI E IMPRESE PRODUTTORI / DETTENTORI DI RIFIUTI PERICOLOSI
<b>Seleziona</b>	DEMO AZIENDA SPA	DMZSPA80R25H501V	VIA CASSIA 1400 00123 ROMA (RM)	

Chiudi Cerca

La maschera successiva consente la verifica dei dati del Consorzio selezionato (Figura 140).

Figura 140.

Informazioni Consorzio per il Riciclaggio **Rimuovi**

Ragione Sociale: DEMO AZIENDA SPA  
Codice Fiscale: DMZSPA80R25H501V  
Indirizzo: VIA CASSIA  
N°Civico: 1400  
Provincia: RM  
Comune: ROMA  
CAP: 00123

\* I campi contrassegnati con un asterisco sono obbligatori

Annulla **Indietro** **Avanti**

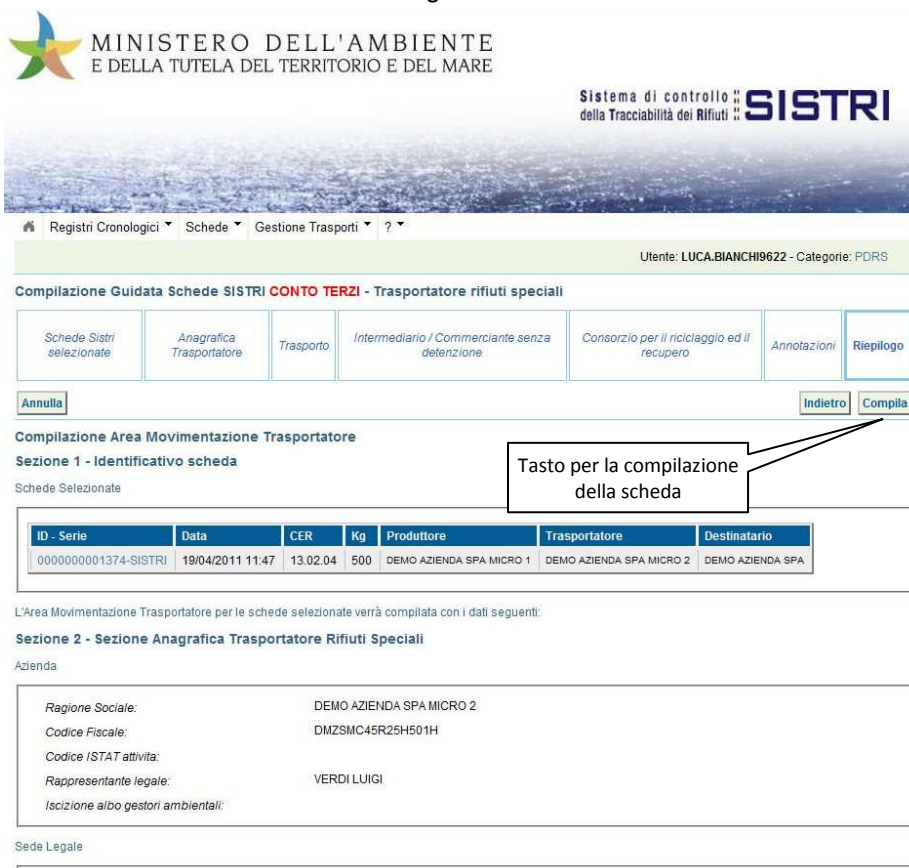
Al termine dell'inserimento del "Consorzio" tramite il tasto "[Avanti](#)" si conclude il passo in corso e si procede al successivo passo dedicato al possibile inserimento di "Annotazioni" (Figura 141).

**Figura 141.**



Dopo aver completato l'inserimento delle Annotazioni, tramite il tasto "[Avanti](#)" si giunge alla maschera riepilogativa dei dati della Scheda SISTRI (Figura 142).

**Figura 142.**



**Sezione 1 - Identificativo scheda**

ID - Serie	Data	CER	Kg	Produttore	Trasportatore	Destinatario
0000000001374-SISTRI	19/04/2011 11:47	13.02.04	500	DEMO AZIENDA SPA MICRO 1	DEMO AZIENDA SPA MICRO 2	DEMO AZIENDA SPA

L'Area Movimentazione Trasportatore per le schede selezionate verrà compilata con i dati seguenti:

**Sezione 2 - Sezione Anagrafica Trasportatore Rifiuti Speciali**

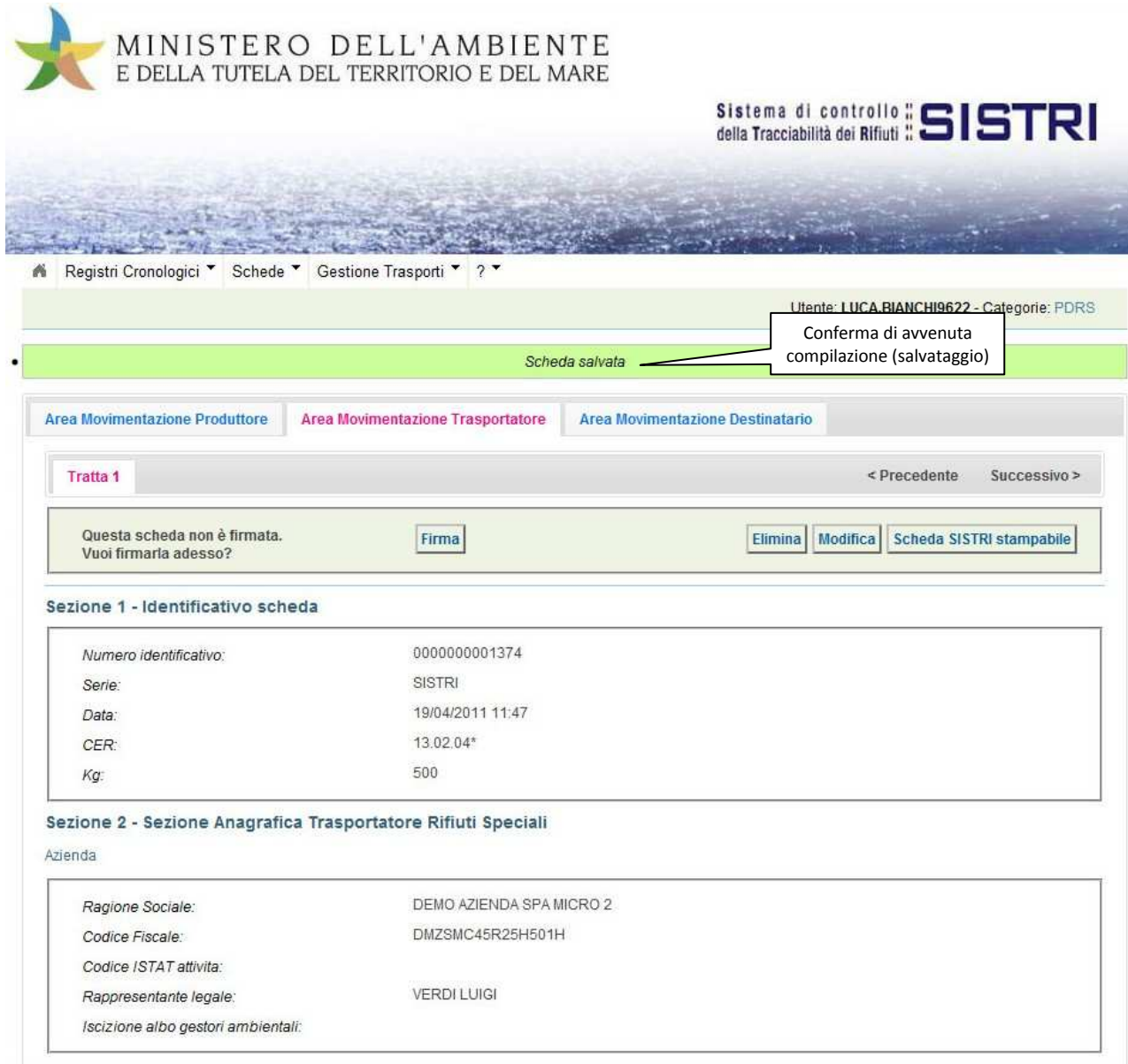
Azienda

Ragione Sociale:	DEMO AZIENDA SPA MICRO 2
Codice Fiscale:	DMZSMC45R25H501H
Codice ISTAT attività:	
Rappresentante legale:	VERDI LUIGI
Iscrizione albo gestori ambientali:	

Sede Legale

Completato l'inserimento di tutti i dati, la procedura prevede che la Scheda SISTRI venga compilata tramite l'apposito tasto "[Compila](#)" (Figura 142) e venga visualizzato il messaggio di avvenuto salvataggio (compilazione) (Figura 143). Nell'eventualità in cui si abbandoni la procedura dopo la compilazione e prima della firma, la Scheda compare nella lista delle Schede SISTRI, nello stato "Bozza". Nel caso in cui si decida di abbandonare la procedura prima di aver effettuato la compilazione, la Scheda SISTRI non viene registrata e tutti i dati inseriti vengono persi.

Figura 143.



MINISTERO DELL'AMBIENTE  
E DELLA TUTELA DEL TERRITORIO E DEL MARE

Sistema di controllo  
della Tracciabilità dei Rifiuti :: **SISTRI**

Registri Cronologici Schede Gestione Trasporti ?

Utente: LUCA.BIANCHI9622 - Categorie: PDRS

Scheda salvata

Conferma di avvenuta compilazione (salvataggio)

Area Movimentazione Produttore Area Movimentazione Trasportatore Area Movimentazione Destinatario

Tratta 1 < Precedente Successivo >

Questa scheda non è firmata.  
Vuoi firmarla adesso? [Firma](#) [Elimina](#) [Modifica](#) [Scheda SISTRI stampabile](#)

**Sezione 1 - Identificativo scheda**

Numero identificativo:	0000000001374
Serie:	SISTRI
Data:	19/04/2011 11:47
CER:	13.02.04*
Kg:	500

**Sezione 2 - Sezione Anagrafica Trasportatore Rifiuti Speciali**

Azienda

Ragione Sociale:	DEMO AZIENDA SPA MICRO 2
Codice Fiscale:	DMZSMC45R25H501H
Codice ISTAT attività:	
Rappresentante legale:	VERDI LUIGI
Iscrizione albo gestori ambientali:	



## Firma della Scheda SISTRI per conto terzi

È possibile procedere con la firma della Scheda SISTRI per conto terzi al termine della compilazione della Scheda tramite il tasto “[Firma](#)” oppure, in un secondo momento, selezionando la Scheda tra quelle in stato “bozza” dall'apposito elenco (Figura 146), al quale si accede attraverso i due metodi della voce di menù (Figura 144) e del collegamento (Figura 145).

Figura 144.



MINISTERO DELL'AMBIENTE  
E DELLA TUTELA DEL TERRITORIO E DEL MARE

Sistema di controllo della Tracciabilità dei Rifiuti **SISTRI**

Registri Cronologici Schede Gestione Trasporti ?

Visualizza schede

Utente: LUCA.BIANCHI9622 - Categorie: PDRS

Schede da collegare al Registro

Nome utente	Compila Scheda SISTRI	CA BIANCHI [BNCLCU80R25H501M]
Ragione So	Compila Scheda SISTRI per conto terzi	MO AZIENDA SPA MICRO 1 [DMZSMC80R25H501M]
Indirizzo:	Moduli in bianco per Schede SISTRI	RSO TRIESTE, 145. 00198 ROMA (RM)

Area Registro Cronologico

- Visualizza Registri
- Nuova Registrazione Cronologica
- Visualizza Registrazioni Da Firmare

Area Movimentazione

- Visualizza schede
- Schede da collegare al Registro
- Compila Scheda SISTRI
- Compila Scheda SISTRI per conto terzi
- Moduli in bianco per Schede SISTRI

Area Trasporti

Area Conducente

Figura 145.



MINISTERO DELL'AMBIENTE  
E DELLA TUTELA DEL TERRITORIO E DEL MARE

Sistema di controllo della Tracciabilità dei Rifiuti **SISTRI**

Registri Cronologici Schede Gestione Trasporti ?

Utente: LUCA.BIANCHI9622 - Categorie: PDRS

Nome utente:	LUCA BIANCHI [BNCLCU80R25H501M]
Ragione Sociale:	DEMO AZIENDA SPA MICRO 1 [DMZSMC80R25H501M]
Indirizzo:	CORSO TRIESTE, 145. 00198 ROMA (RM)

Area Registro Cronologico

- Visualizza Registri
- Nuova Registrazione Cronologica
- Visualizza Registrazioni Da Firmare

Area Movimentazione

- Visualizza schede**
- Schede da collegare al Registro
- Compila Scheda SISTRI
- Compila Scheda SISTRI per conto terzi
- Moduli in bianco per Schede SISTRI

Area Trasporti

Area Conducente



Figura 146.

Operazioni	ID - Serie	Data	CER	Kg	Stato Produttore	Stato Trasportatore	Stato Destinatario
<a href="#">Seleziona</a>	0000000000258-SISTRI	15/02/2011 15:12	13.02.04*	400	FIRMATA	Tratta 1 -	
<a href="#">Seleziona</a>	0000000000257-SISTRI	15/02/2011 15:59	13.02.04*	300	FIRMATA	Tratta 1 -	
<a href="#">Seleziona</a>	0000000000254-SISTRI	15/02/2011 15:17	13.02.04*	200	FIRMATA	Tratta 1 -	
<a href="#">Seleziona</a>	0000000000252-SISTRI	15/02/2011 15:40	13.02.04*	100	FIRMATA	Tratta 1 FIRMATA	
<a href="#">Seleziona</a>	0000000000243-SISTRI	15/02/2011 12:45	13.02.04*	500	FIRMATA	Tratta 1 VIAGGIO TERMINATO	ACCETTATA
<a href="#">Seleziona</a>	0000000000173-SISTRI	08/02/2011 17:14	13.02.04*	127	FIRMATA	Tratta 1 VIAGGIO TERMINATO	ACCETTATA
<a href="#">Seleziona</a>	0000000000170-SISTRI	08/02/2011 17:53	13.02.04*	123	FIRMATA	Tratta 1 VIAGGIO TERMINATO	ACCETTATA
<a href="#">Seleziona</a>	0000000000166-SISTRI	08/02/2011 14:52	13.02.04*	60	FIRMATA	Tratta 1 VIAGGIO TERMINATO	ACCETTATA
<a href="#">Seleziona</a>	0000000000163-SISTRI	08/02/2011 11:57	13.02.04*	120	FIRMATA	Tratta 1 VIAGGIO TERMINATO	ACCETTATA
<a href="#">Seleziona</a>	0000000000162-SISTRI	08/02/2011 11:08	13.02.04*	120	ANNULLATA	Tratta 1 - Tratta 2 -	

La maschera della Scheda selezionata mostra le Aree Movimentazione di ciascuno dei soggetti coinvolti nell'operazione (Figura 147): nell'esempio procediamo alla firma della Scheda per conto del Trasportatore. Tramite i tasti funzione presenti in questa videata è ancora possibile modificare i dati inseriti o eliminare la Scheda SISTRI compilata.

Figura 147.

Sezione della scheda SISTRI di competenza del Trasportatore

Area Movimentazione Trasportatore

Tratta 1

Questa scheda non è firmata. Vuoi firmarla adesso?

[Firma](#) [Elimina](#) [Modifica](#) [Scheda SISTRI stampabile](#)

Tasto per la firma della Scheda

Sezione 1 - Identificativo scheda

Numero identificativo: 0000000000252  
Serie: SISTRI  
Data: 15/02/2011 15:11  
CER: 13.02.04\*  
Kg: 100

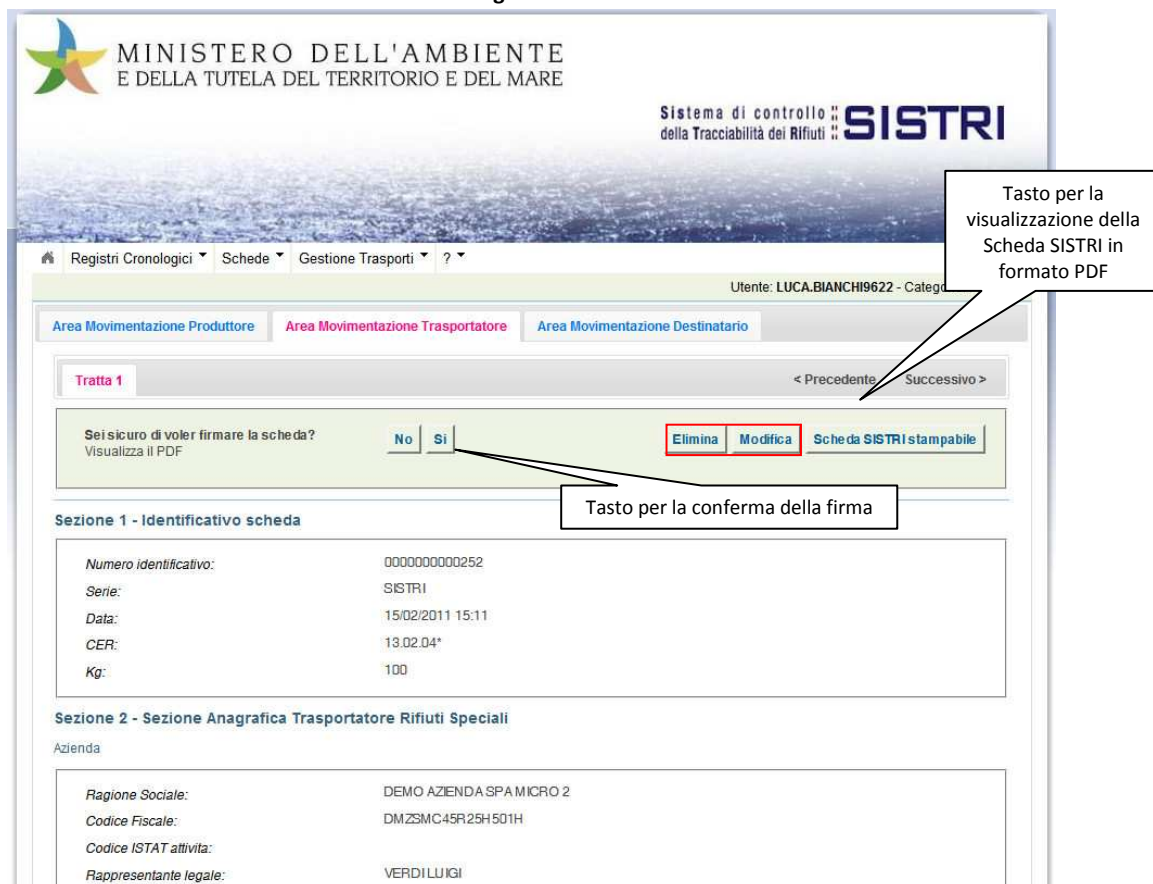
Sezione 2 - Sezione Anagrafica Trasportatore Rifiuti Speciali

Azienda

Ragione Sociale: DEMO AZIENDA SPA MICRO 2  
Codice Fiscale: DMZSMC45R25H501H  
Codice ISTAT attività:  
Rappresentante legale: VERDI LUIGI  
Iscrizione albo gestori ambientali:

Dopo aver attivato la funzione con il tasto “**Firma**”, compare una ulteriore maschera di conferma (Figura 148) a cui rispondere positivamente per terminare la procedura. Anche in questa fase è ancora possibile eliminare o modificare la Scheda, tramite gli appositi tasti funzione.

**Figura 148.**



Tasto per la visualizzazione della Scheda SISTRI in formato PDF

Tasto per la conferma della firma

Dopo quest’ulteriore conferma, inizia il processo di firma della Scheda per la quale è obbligatorio che il dispositivo USB sia collegato al computer su cui si sta operando. Nella maschera che compare (Figura 149) va indicato il PIN del dispositivo e successivamente il nome utente (UID) del delegato che sta operando, richiesto solo nel caso in cui il dispositivo sia intestato a più di un delegato.

**Figura 149.**



Campo per l'indicazione del PIN

Tasto per la conferma del PIN

Dopo aver dato conferma mediante il tasto “**FIRMA**” compare una maschera di segnalazione dell’avvenuta firma (Figura 150), con il riepilogo delle informazioni della Scheda appena firmata.



Figura 150.

The screenshot displays the SISTRI web application interface. At the top, the header includes the logo of the Ministero dell'Ambiente e della Tutela del Territorio e del Mare and the SISTRI logo. Below the header, there is a navigation bar with links: Registri Cronologici, Schede, Gestione Trasporti, and a help icon. The user information bar shows 'Utente: LUCA.BIANCHI9622 - Categorie: PDRS'. A green confirmation message states 'La scheda è stata firmata correttamente' (The document has been signed correctly), with a callout box pointing to it that says 'Conferma di avvenuta firma della Scheda SISTRI' (Confirmation of successful signing of the SISTRI document). Below this, there are three tabs: 'Area Movimentazione Produttore' (selected), 'Area Movimentazione Trasportatore', and 'Area Movimentazione Destinatario'. The 'Tratta 1' section is active, showing navigation buttons '< Precedente' and 'Successivo >'. There are three buttons: 'Dati Viaggio', 'Modifica', and 'Scheda SISTRI stampabile'. The 'Sezione 1 - Identificativo scheda' section contains the following data:

Numero identificativo:	0000000001374
Serie:	SISTRI
Data:	19/04/2011 11:47
CER:	13.02.04*
Kg:	500

The 'Sezione 2 - Sezione Anagrafica Trasportatore Rifiuti Speciali' section is titled 'Azienda' and contains the following data:

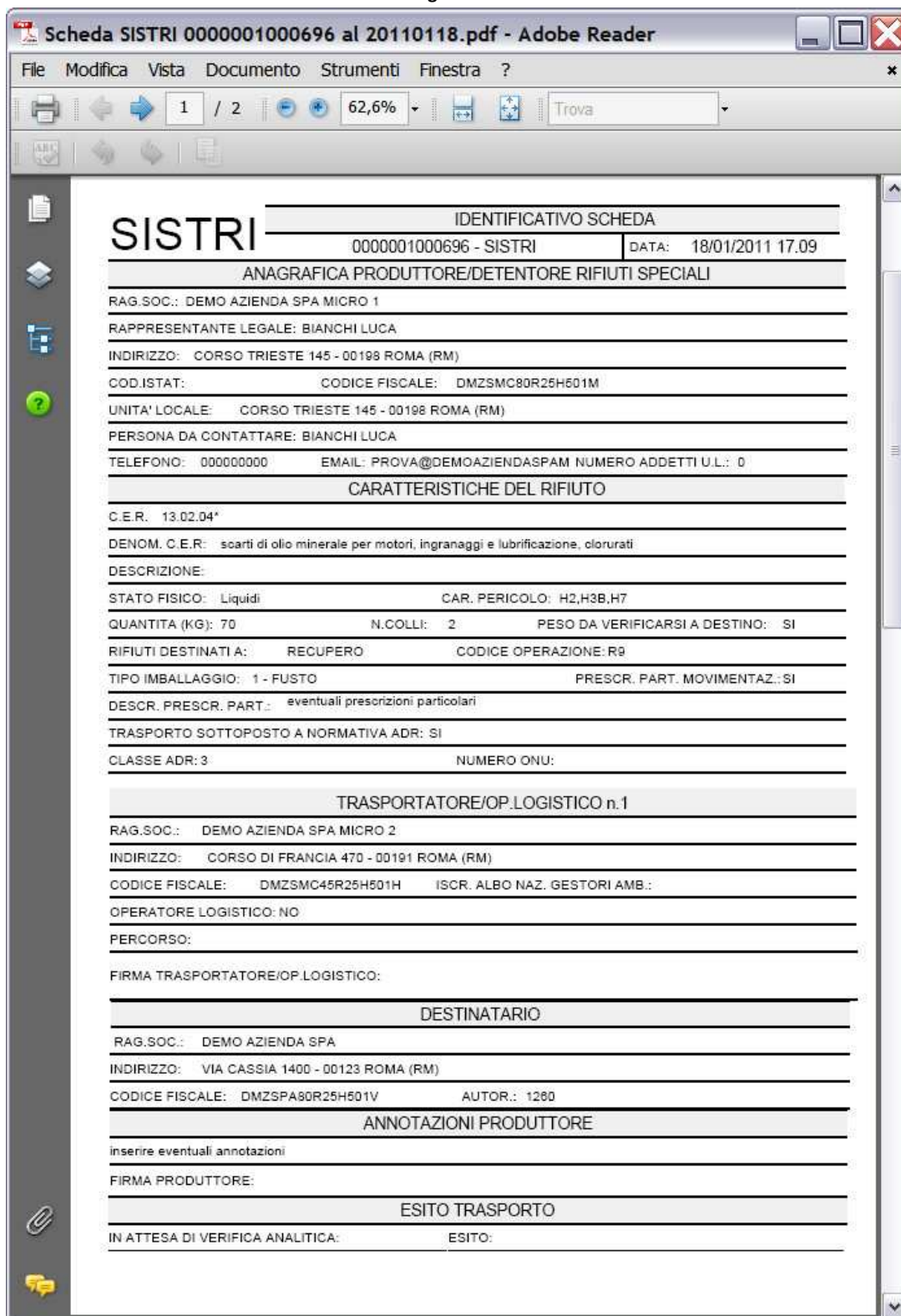
Ragione Sociale:	DEMO AZIENDA SPA MICRO 2
Codice Fiscale:	DMZSMC45R25H501H
Codice ISTAT attività:	
Rappresentante legale:	VERDI LUIGI
Iscrizione albo gestori ambientali:	

At the bottom, there is a link for 'Sede Legale'.



In ogni fase del processo di firma (Figure 147, 148 e 150) è sempre possibile, tramite l'apposito tasto "[Scheda SISTRI stampabile](#)" visualizzare l'anteprima della Scheda SISTRI in formato PDF (Figura 151).

Figura 151.



**Scheda SISTRI 0000001000696 al 20110118.pdf - Adobe Reader**

File Modifica Vista Documento Strumenti Finestra ?

1 / 2 62,6% Trova

**SISTRI** IDENTIFICATIVO SCHEDA  
0000001000696 - SISTRI DATA: 18/01/2011 17.09

**ANAGRAFICA PRODUTTORE/DETENTORE RIFIUTI SPECIALI**

RAG.SOC.: DEMO AZIENDA SPA MICRO 1  
RAPPRESENTANTE LEGALE: BIANCHI LUCA  
INDIRIZZO: CORSO TRIESTE 145 - 00198 ROMA (RM)  
COD.ISTAT: CODICE FISCALE: DMZSMC80R25H501M  
UNITA' LOCALE: CORSO TRIESTE 145 - 00198 ROMA (RM)  
PERSONA DA CONTATTARE: BIANCHI LUCA  
TELEFONO: 000000000 EMAIL: PROVA@DEMOAZIENDASPAM NUMERO ADDETTI U.L.: 0

**CARATTERISTICHE DEL RIFIUTO**

C.E.R. 13.02.04\*  
DENOM. C.E.R.: soarti di olio minerale per motori, ingranaggi e lubrificazione, clorurati  
DESCRIZIONE:  
STATO FISICO: Liquidi CAR. PERICOLO: H2,H3B,H7  
QUANTITA (KG): 70 N.COLLI: 2 PESO DA VERIFICARSI A DESTINO: SI  
RIFIUTI DESTINATI A: RECUPERO CODICE OPERAZIONE: R9  
TIPO IMBALLAGGIO: 1 - FUSTO PRESCR. PART. MOVIMENTAZ.: SI  
DESCR. PRESCR. PART.: eventuali prescrizioni particolari  
TRASPORTO SOTTOPOSTO A NORMATIVA ADR: SI  
CLASSE ADR: 3 NUMERO ONU:

**TRASPORTATORE/OP.LOGISTICO n.1**

RAG.SOC.: DEMO AZIENDA SPA MICRO 2  
INDIRIZZO: CORSO DI FRANCIA 470 - 00191 ROMA (RM)  
CODICE FISCALE: DMZSMC45R25H501H ISCR. ALBO NAZ. GESTORI AMB.:  
OPERATORE LOGISTICO: NO  
PERCORSO:  
FIRMA TRASPORTATORE/OP.LOGISTICO:

**DESTINATARIO**

RAG.SOC.: DEMO AZIENDA SPA  
INDIRIZZO: VIA CASSIA 1400 - 00123 ROMA (RM)  
CODICE FISCALE: DMZSPA80R25H501V AUTOR.: 1280

**ANNOTAZIONI PRODUTTORE**

Inserire eventuali annotazioni  
FIRMA PRODUTTORE:

**ESITO TRASPORTO**

IN ATTESA DI VERIFICA ANALITICA: ESITO:

## GESTIONE MODULI IN BIANCO PER SCHEDA SISTRI

### Generazione Scheda SISTRI in bianco

Il Produttore, nei casi previsti, può procedere alla stampa dei moduli in bianco della Scheda SISTRI selezionando il numero dei moduli da stampare dall'apposita maschera (Figura 154) alla quale si accede sempre attraverso i due metodi della voce di menù (Figura 152) e del collegamento (Figura 153).

Figura 152.



MINISTERO DELL'AMBIENTE  
E DELLA TUTELA DEL TERRITORIO E DEL MARE

Sistema di controllo della Tracciabilità dei Rifiuti **SISTRI**

Registri Cronologici Schede Gestione Trasporti ?

Visualizza schede

Schede da collegare al Registro

Nome utente: LUCA BIANCHI [BNCLCU80R25H501M]

Ragione Sociale: DEMO AZIENDA SPA MICRO 1 [DMZSMC80R25H501M]

Indirizzo: CORSO TRIESTE, 145. 00198 ROMA (RM)

Utente: LUCA.BIANCHI9622 - Categorie: PDRS

Area Registro Cronologico

- Visualizza Registri
- Nuova Registrazione Cronologica
- Visualizza Registrazioni Da Firmare

Area Movimentazione

- Visualizza schede
- Schede da collegare al Registro
- Compila Scheda SISTRI
- Compila Scheda SISTRI per conto terzi
- Moduli in bianco per Schede SISTRI

Area Trasporti

Area Conducente

Figura 153.



MINISTERO DELL'AMBIENTE  
E DELLA TUTELA DEL TERRITORIO E DEL MARE

Sistema di controllo della Tracciabilità dei Rifiuti **SISTRI**

Registri Cronologici Schede Gestione Trasporti ?

Utente: LUCA.BIANCHI9622 - Categorie: PDRS

Nome utente: LUCA BIANCHI [BNCLCU80R25H501M]

Ragione Sociale: DEMO AZIENDA SPA MICRO 1 [DMZSMC80R25H501M]

Indirizzo: CORSO TRIESTE, 145. 00198 ROMA (RM)

Area Registro Cronologico

- Visualizza Registri
- Nuova Registrazione Cronologica
- Visualizza Registrazioni Da Firmare

Area Movimentazione

- Visualizza schede
- Schede da collegare al Registro
- Compila Scheda SISTRI
- Compila Scheda SISTRI per conto terzi
- Moduli in bianco per Schede SISTRI**

Area Trasporti

Area Conducente



**Figura 154.**



MINISTERO DELL'AMBIENTE  
E DELLA TUTELA DEL TERRITORIO E DEL MARE

Sistema di controllo della Tracciabilità dei Rifiuti **SISTRI**

Registri Cronologici Schede Gestione Trasporti ?

Utente: LUCA.BIANCHI9622 - Categorie: PDRS

**Stampa dei moduli in bianco per Scheda SISTRI**

Per preparare un gruppo di moduli in bianco per Scheda SISTRI, inserire il numero di moduli richiesto e procedere alla stampa in formato PDF.

\* Numero di moduli:

**Stampa moduli**

**Riconciliazione di una Scheda SISTRI su modulo in bianco**

Per caricare i dati relativi ad una Scheda SISTRI compilata a partire da un modulo in bianco, inserire in modo completo il codice del modulo e procedere scegliendo la tipologia della scheda.

\* Numero - Serie:  - SISTRI

Operazioni	Tipo
<a href="#">Compila modulo</a>	CONCESSIONARIO/GESTORE CASE COSTRUTTRICI/AUTOMERCATO
<a href="#">Compila modulo</a>	PRODUTTORE/DETENTORE RIFIUTI SPECIALI

La maschera consente di indicare la quantità di moduli in bianco che si intende stampare: una volta inserito il numero di moduli desiderati si procede mediante l'apposito tasto [“Stampa moduli”](#) (Figura 155).

**Figura 155.**



MINISTERO DELL'AMBIENTE  
E DELLA TUTELA DEL TERRITORIO E DEL MARE

Sistema di controllo della Tracciabilità dei Rifiuti **SISTRI**

Registri Cronologici Schede Gestione Trasporti ?

Utente: LUCA.BIANCHI9622 - Categorie: PDRS

**Stampa dei moduli in bianco per Scheda SISTRI**

Per preparare un gruppo di moduli in bianco per Scheda SISTRI, inserire il numero di moduli richiesto e procedere alla stampa in formato PDF.

\* Numero di moduli:  Numero di moduli in bianco da stampare

**Stampa moduli**

**Riconciliazione di una Scheda SISTRI su modulo in bianco**

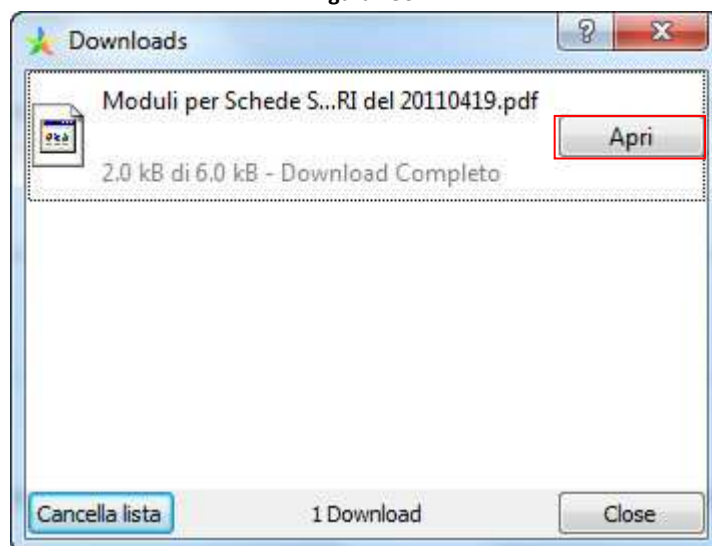
Per caricare i dati relativi ad una Scheda SISTRI compilata a partire da un modulo in bianco, inserire in modo completo il codice del modulo e procedere scegliendo la tipologia della scheda.

\* Numero - Serie:  - SISTRI

Operazioni	Tipo
<a href="#">Compila modulo</a>	CONCESSIONARIO/GESTORE CASE COSTRUTTRICI/AUTOMERCATO
<a href="#">Compila modulo</a>	PRODUTTORE/DETENTORE RIFIUTI SPECIALI

Dopo aver dato conferma mediante il tasto “[Apri](#)” (Figura 156)

Figura 156.



Viene prodotto in formato PDF il modulo in bianco per la Scheda SISTRI contrassegnato dal codice identificativo (Figura 157).

Figura 157.

SISTRI		IDENTIFICATIVO SCHEDA	
		000000001393 - SISTRI	DATA: 19/04/2011 13.34
ANAGRAFICA PRODUTTORE/DETENTORE RIFIUTI SPECIALI			
RAG. SOC.:			
RAPPRESENTANTE LEGALE:			
INDIRIZZO:			
COD. ISTAT:		CODICE FISCALE:	
UNITA' LOCALE:			
PERSONA DA CONTATTARE:			
TELEFONO:		EMAIL:	NUMERO ADDETTI U.L.:
CARATTERISTICHE DEL RIFIUTO			
C.E.R.:			
DENOM. C.E.R.:			
DESCRIZIONE:			
STATO FISICO:		CAR. PERICOLO:	
QUANTITA' (KG):		N. COLLI:	PESO DA VERIFICARSI A DESTINO:
RIFIUTI DESTINATI A:		CODICE OPERAZIONE:	
TIPO IMBALLAGGIO:		PRESCR. PART. MOVIMENTAZ.:	
ALTRO TIPO IMBALL.:			
DESCR. PRESCR. PART.:			
TRASPORTO SOTTOPOSTO A NORMATIVA ADR:			
CLASSE ADR:		NUMERO ONU:	
TIPOLOGIA VEICOLI:		NUMERO VEICOLI:	
INFORMAZIONI CERTIFICATO ANALITICO			
N° ID CERTIFICATO:		DATA:	
LABORATORIO:			
INTERMEDIARIO/COMMERCIANTE senza detenzione			
RAG. SOC.:			
INDIRIZZO:			
CODICE FISCALE:		ISCR. ALBO NAZ. GESTORI:	
CONSORZIO PER IL RICICLAGGIO DI PARTICOLARI TIPOLOGIE DI RIFIUTI			
RAG. SOC.:			
INDIRIZZO:			
CODICE FISCALE:		RIFIUTI VERSO L'ESTERO	
CODICE REG. 1013/2006/CE:			
NUMERO NOTIFICA:		NUMERO SPEDIZIONE:	
TRASPORTATORE			

SISTRI		IDENTIFICATIVO SCHEDA	
		000000001393 - SISTRI	DATA: 19/04/2011 13.34
RAG. SOC.:			
INDIRIZZO:			
CODICE FISCALE:		ISCR. ALBO NAZ. GESTORI:	
DESTINATARIO			
RAG. SOC.:			
INDIRIZZO:			
CODICE FISCALE:		AUTOR.:	
ANNOTAZIONI PRODUTTORE			
FIRMA PRODUTTORE:			
SEZIONE TRASPORTO			
MEZZO DI TRASPORTO:			
CONDUCENTE:			
TARGA AUTOMEZZO:		TARGA RIMORCHIO:	
COD. IDENTIFICATIVO USE:			
DATA PIANIFICATA:		PERCORSO:	
ANNOTAZIONI TRASPORTATORE			
DATA/ORA INIZIO TRASPORTO:			
ANNOTAZIONI INIZIO TRASPORTO:			
DATA/ORA FINE TRASPORTO:			
ANNOTAZIONI FINE TRASPORTO			
FIRMA CONDUCENTE:			
ESITO TRASPORTO			
IN ATTESA DI VERIFICA ANALITICA:		<input type="checkbox"/> ACCETTATO: <input type="checkbox"/>	
PARZIALMENTE ACCETTATO:		<input type="checkbox"/> RESPINTO: <input type="checkbox"/>	
QUANTITA' ACCETTATA (KG):			
FIRMA DESTINATARIO:			

## Riconciliazione Scheda SISTRI in bianco

Il Produttore, nei casi previsti, può procedere alla riconciliazione di una Scheda SISTRI su modulo in bianco dall'apposita maschera (Figura 160) alla quale si accede sempre attraverso i due metodi della voce di menù (Figura 158) e del collegamento (Figura 159).

Figura 158.



The screenshot shows the SISTRI web application interface. At the top, there is a header with the logo of the Ministero dell'Ambiente e della Tutela del Territorio e del Mare and the SISTRI logo. Below the header, there is a navigation bar with tabs: 'Registri Cronologici', 'Schede', 'Gestione Trasporti', and a help icon. The 'Schede' tab is selected, and a dropdown menu is open showing options: 'Visualizza schede', 'Schede da collegare al Registro', 'Compila Scheda SISTRI', 'Compila Scheda SISTRI per conto terzi', and 'Moduli in bianco per Schede SISTRI'. The 'Moduli in bianco per Schede SISTRI' option is highlighted. Below the navigation bar, there is a user information section showing 'Utente: LUCA.BIANCHI9622 - Categorie: PDRS'. Below this, there is a table with user details: 'Nome utente: LUCA BIANCHI [BNCLCU80R25H501M]', 'Ragione So: MO AZIENDA SPA MICRO 1 [DMZSMC80R25H501M]', and 'Indirizzo: CORSO TRIESTE, 145. 00198 ROMA (RM)'. Below the table, there are three main areas: 'Area Registro Cronologico' with links 'Visualizza Registri', 'Nuova Registrazione Cronologica', and 'Visualizza Registrazioni Da Firmare'; 'Area Movimentazione' with links 'Visualizza schede', 'Schede da collegare al Registro', 'Compila Scheda SISTRI', 'Compila Scheda SISTRI per conto terzi', and 'Moduli in bianco per Schede SISTRI'; and 'Area Trasporti' with a link 'Area Conducente'.

Figura 159.



The screenshot shows the SISTRI web application interface, similar to Figure 158. The 'Schede' tab is selected, and the dropdown menu is open. The 'Moduli in bianco per Schede SISTRI' option is highlighted. Below the navigation bar, there is a user information section showing 'Utente: LUCA.BIANCHI9622 - Categorie: PDRS'. Below this, there is a table with user details: 'Nome utente: LUCA BIANCHI [BNCLCU80R25H501M]', 'Ragione Sociale: DEMO AZIENDA SPA MICRO 1 [DMZSMC80R25H501M]', and 'Indirizzo: CORSO TRIESTE, 145. 00198 ROMA (RM)'. Below the table, there are three main areas: 'Area Registro Cronologico' with links 'Visualizza Registri', 'Nuova Registrazione Cronologica', and 'Visualizza Registrazioni Da Firmare'; 'Area Movimentazione' with links 'Visualizza schede', 'Schede da collegare al Registro', 'Compila Scheda SISTRI', 'Compila Scheda SISTRI per conto terzi', and 'Moduli in bianco per Schede SISTRI'; and 'Area Trasporti' with a link 'Area Conducente'.

**Figura 160.**



Operazioni	Tipo
<a href="#">Compila modulo</a>	CONCESSIONARIO/GESTORE CASE COSTRUTTRICI/AUTOMERCATO
<a href="#">Compila modulo</a>	PRODUTTORE/DETENTORE RIFIUTI SPECIALI

La maschera richiede di indicare il codice identificativo del modulo in bianco per la Scheda SISTRI interessato: una volta inserito il codice si procede mediante la selezione del Registro cui associare la Scheda con l'apposito tasto **"Compila modulo"** (Figura 161).

**Figura 161.**




Operazioni	Tipo
<a href="#">Compila modulo</a>	CONCESSIONARIO/GESTORE CASE COSTRUTTRICI/AUTOMERCATO
<a href="#">Compila modulo</a>	PRODUTTORE/DETENTORE RIFIUTI SPECIALI



Si accede così alla procedura di compilazione guidata della Scheda (Figura 162) da effettuarsi secondo le medesime modalità descritte in precedenza (*rif.* Compilazione della Scheda SISTRI).

**Figura 162.**

 Registri Cronologici ▼ Schede ▼ Gestione Trasporti ▼ ? ▼

Utente: LUCA.BIANCHI9622 - Categorie: PDRS

**Compilazione Guidata Schede SISTRI - Produttore / Detentore rifiuti speciali**

[Anagrafica Produttore](#)
 Informazioni rifiuto
 Altre informazioni sul rifiuto
 Intermediario / Commerciante senza detenzione
 Consorzio per il riciclaggio ed il recupero
 Trasportatore
 Destinataro
 Annotazioni
 Riepilogo

[Annulla](#)
[Avanti](#)

Azienda

Ragione Sociale:	DEMO AZIENDA SPA MICRO 1
Codice ISTAT attività:	
Codice Fiscale:	DMZSMC80R25H501M
Rappresentante legale:	BIANCHI LUCA

Sede Legale

Indirizzo:	CORSO TRIESTE
N°Civico:	145
Provincia:	RM
Rag.Sociale / Comune:	ROMA
CAP:	00198

Unità Locale

Indirizzo:	CORSO TRIESTE
N°Civico:	145
Provincia:	RM
Comune:	ROMA
CAP:	00198
Numero addetti:	1

## UTILIZZO DELL'AREA CONDUCENTE

### Area Conducente – Presa in carico

Le operazioni di carico del Trasportatore sono gestite presso la sede del Produttore mediante l'utilizzo del dispositivo USB del conducente del mezzo di trasporto con il quale viene fisicamente movimentato il rifiuto.

N.B. Se il Produttore non ha effettuato la Registrazione Cronologica di scarico del rifiuto collegata non è possibile procedere al carico da parte del Conducente.

### Procedura di carico

La procedura corretta prevede che il dispositivo USB del conducente venga inserito nel computer del Produttore e venga raggiunta la maschera “Sezione Trasporti – Area Conducente” (Figura 165) accessibile dalla homepage del Produttore attraverso i due metodi della voce di menù (Figura 163) e del collegamento (Figura 164).

Figura 163.



The screenshot displays the SISTRI web application interface. At the top, the header includes the logo of the Ministero dell'Ambiente e della Tutela del Territorio e del Mare and the SISTRI logo. Below the header, a navigation bar contains links for 'Registri Cronologici', 'Schede', 'Gestione Trasporti', and a help icon. The 'Gestione Trasporti' menu is expanded, showing 'Area Conducente' as the selected option. The user's name and category are displayed as 'Utente: LUCA.BIANCHI9622 - Categorie: PDRS'. Below this, a form displays user details: 'Nome utente: LUCA BIANCHI [BNCLCU80R25H501M]', 'Ragione Sociale: DEMO AZIENDA SPA MICRO 1 [DMZSMC80R25H501M]', and 'Indirizzo: CORSO TRIESTE, 145. 00198 ROMA (RM)'. The main content area is divided into three sections: 'Area Registro Cronologico' with links for 'Visualizza Registri', 'Nuova Registrazione Cronologica', and 'Visualizza Registrazioni Da Firmare'; 'Area Movimentazione' with links for 'Visualizza schede', 'Schede da collegare al Registro', 'Compila Scheda SISTRI', 'Compila Scheda SISTRI per conto terzi', and 'Moduli in bianco per Schede SISTRI'; and 'Area Trasporti' with a link for 'Area Conducente'.



**Figura 164.**



MINISTERO DELL'AMBIENTE  
E DELLA TUTELA DEL TERRITORIO E DEL MARE

Sistema di controllo della Tracciabilità dei Rifiuti **SISTRI**

Registri Cronologici Schede Gestione Trasporti ?

Utente: LUCA.BIANCHI9622 - Categorie: PDRS

Nome utente: LUCA BIANCHI [BNCLCU80R25H501M]  
 Ragione Sociale: DEMO AZIENDA SPA MICRO 1 [DMZSMC80R25H501M]  
 Indirizzo: CORSO TRIESTE, 145. 00198 ROMA (RM)

**Area Registro Cronologico**

Visualizza Registri  
 Nuova Registrazione Cronologica  
 Visualizza Registrazioni Da Firmare

**Area Movimentazione**

Visualizza schede  
 Schede da collegare al Registro  
 Compila Scheda SISTRI  
 Compila Scheda SISTRI per conto terzi  
 Moduli in bianco per Schede SISTRI

**Area Trasporti**

[Area Conducente](#)

**Figura 165.**



MINISTERO DELL'AMBIENTE  
E DELLA TUTELA DEL TERRITORIO E DEL MARE

Sistema di controllo della Tracciabilità dei Rifiuti **SISTRI**

Registri Cronologici Schede Gestione Trasporti ?

Utente: LUCA.BIANCHI9622 - Categorie: PDRS

**Sezione Trasporti - Area conducente**

Inserire la chiavetta del conducente prima di procedere con una operazione

Per un conducente che prende in carico rifiuti da: corso trieste 145 00198 roma (rm) **Carico**

Per un conducente che consegna rifiuti a: corso trieste 145 00198 roma (rm) **Consegna**

In questa maschera occorre indicare la tipologia di operazione in corso di svolgimento premendo l'apposito tasto "[Carico](#)".

Dopo aver digitato il PIN del conducente all'apertura dell'apposita finestra (Figura 166) compare una maschera in cui è possibile visualizzare l'elenco delle Schede SISTRI relative ai viaggi associati al dispositivo USB del conducente (Figura 167).

Figura 166.



Figura 167.



**MINISTERO DELL'AMBIENTE  
E DELLA TUTELA DEL TERRITORIO E DEL MARE**

**Sistema di controllo  
della Tracciabilità dei Rifiuti**


Registri Cronologici Schede Gestione Trasporti ?

Utente: LUCA.BIANCHI9622 - Categorie: PDRS

**Sezione Trasporti - Area conducente**

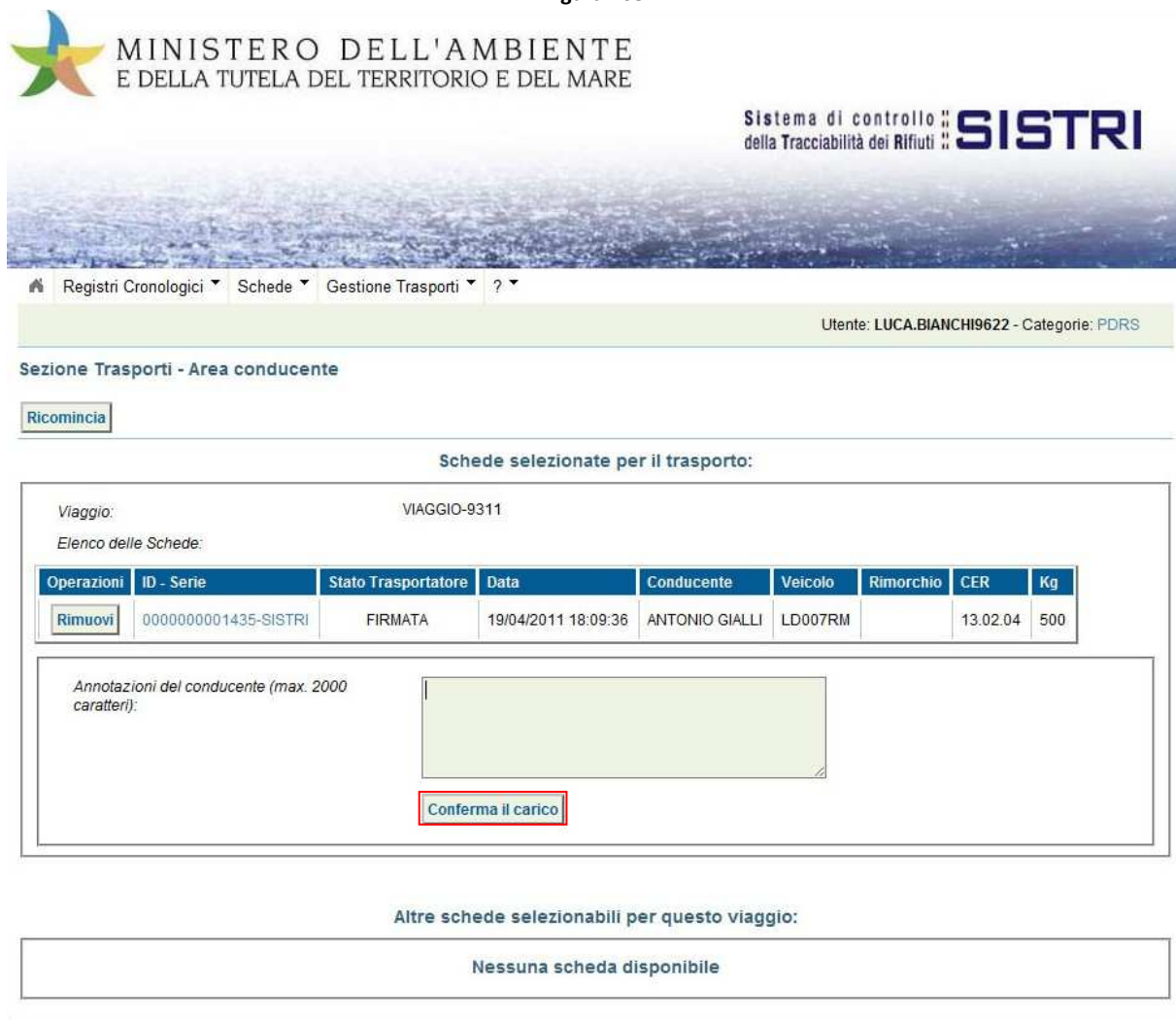
Ricomincia

**Viaggi associati a questo token conducente:**

Viaggio:		VIAGGIO-9311						
Elenco delle Schede:								
Operazioni	ID - Serie	Stato Trasportatore	Data	Conducente	Veicolo	Rimorchio	CER	Kg
<a href="#">Aggiungi</a>	0000000001435-SISTRI	FIRMATA	19/04/2011 18:09:36	ANTONIO GIALLI	LD007RM		13.02.04	500

Selezionando la Scheda associata alla movimentazione in oggetto viene mostrata la maschera relativa al trasporto selezionato (Figura 168) nella quale è possibile inserire delle Annotazioni e dare conferma del carico mediante l'apposito tasto [“Conferma il carico”](#).

Figura 168.



MINISTERO DELL'AMBIENTE  
E DELLA TUTELA DEL TERRITORIO E DEL MARE

Sistema di controllo  
della Tracciabilità dei Rifiuti **SISTRI**

Registri Cronologici Schede Gestione Trasporti ?

Utente: LUCA.BIANCHI9622 - Categorie: PDRS

Sezione Trasporti - Area conducente

Ricomincia

Schede selezionate per il trasporto:

Viaggio: VIAGGIO-9311

Elenco delle Schede:

Operazioni	ID - Serie	Stato Trasportatore	Data	Conducente	Veicolo	Rimorchio	CER	Kg
Rimuovi	000000001435-SISTRI	FIRMATA	19/04/2011 18:09:36	ANTONIO GIALLI	LD007RM		13.02.04	500

Annotazioni del conducente (max. 2000 caratteri):

Conferma il carico

Altre schede selezionabili per questo viaggio:

Nessuna scheda disponibile

Automaticamente compare una maschera di conferma della presa in consegna del rifiuto nella quale sono indicate anche la data e l'ora dell'operazione (Figura 169).

Figura 169.



MINISTERO DELL'AMBIENTE  
E DELLA TUTELA DEL TERRITORIO E DEL MARE

Sistema di controllo  
della Tracciabilità dei Rifiuti **SISTRI**

Registri Cronologici Schede Gestione Trasporti ?

Utente: LUCA.BIANCHI9622 - Categorie: PDRS

Sezione Trasporti - Area conducente

Ricomincia

La presa in consegna del rifiuto è stata comunicata al SISTRI.  
E' ora possibile rimuovere il dispositivo USB

ID - Serie	Conducente	Veicolo	Rimorchio	CER	Kg	Data di presa in carico del rifiuto	Note conducente
000000001435-SISTRI	ANTONIO GIALLI	LD007RM		13.02.04	500	19/04/2011 18:30	



Sarà a questo punto possibile rimuovere il dispositivo USB del conducente, così come riportato nella maschera precedente.

Al momento della conferma del carico, avvenuta premendo il tasto “[Conferma il carico](#)” viene generata automaticamente la Registrazione di carico del rifiuto nel relativo Registro Cronologico del Trasportatore e viene aggiornata la Scheda SISTRI interessata con l’inserimento delle informazioni del conducente (Annotazioni, data e ora di presa in carico del rifiuto) (Figura 170) per consentire la stampa della Scheda da consegnare al Conducente (Figura 171).

Figura 170.

Descrizione del percorso:

**Sezione 4 - Intermediario/Commerciante senza detenzione**

Sezione non compilata

**Sezione 5 - Consorzio per il riciclaggio ed il recupero di particolari tipologie di rifiuti**

Sezione non compilata

**Sezione 6 - Annotazioni**

Annotazioni:

**Sezione 7 - Sezione conducente mezzo di trasporto**

Data di presa in carico del rifiuto: 04/02/2011 11:10

Annotazioni del conducente:

**Sezione 8 - Sezione conducente mezzo di trasporto verso destinatario**

Sezione non compilata

Data fine processo:

Figura 171.

**SISTRI IDENTIFICATIVO SCHEDA**

0000000000097 - SISTRI DATA: 04/02/2011 10.14

**ANAGRAFICA PRODUTTORE/DETTENTORE RIFIUTI SPECIALI**

RAG.SOC.: DEMO AZIENDA SPA MICRO 1

RAPPRESENTANTE LEGALE: BIANCHI LUCA

INDIRIZZO: CORSO TRIESTE 145 - 00198 ROMA (RM)

COG. ISTAT: CODICE FISCALE: DMZSMC80R2SH501M

UNITA' LOCALE: CORSO TRIESTE 145 - 00198 ROMA (RM)

PERSONA DA CONTATTARE: BIANCHI LUCA

TELEFONO: 000000000 EMAIL: PROVA@DEMOAZIENDASPAM NUMERO ADDETTI U.L.: 0

**CARATTERISTICHE DEL RIFIUTO**

C.E.R.: 13.02.04\*

DETON. C.E.R.: scarti di olio minerale per motori, ingranaggi e lubrificazione, clonati

DESCRIZIONE:

STATO FISICO: Liquidi CAR. PERICOLO: H2, H3B, H7

QUANTITA' (KG): 70 N. COLLI: 2 PESO DA VERIFICARSI A DESTINO: SI

RIFIUTI DESTINATI A: RECUPERO CODICE OPERAZIONE: R9

TIPO IMBALLAGGIO: 1 - FUSTO PRESCR. PART. MOVIMENTAZ.: SI

DESCR. PRESCR. PART.: eventuali prescrizioni particolari

TRASPORTO SOTTOPOSTO A NORMATIVA ADR: SI

CLASSE ADR: 3 NUMERO ONU:

**TRASPORTATORE/OP. LOGISTICO n.1**

RAG.SOC.: DEMO AZIENDA SPA MICRO 2

INDIRIZZO: CORSO DI FRANCIA 470 - 00191 ROMA (RM)

CODICE FISCALE: DMZSMC45R2SH501H ISCR. ALBO NAZ. GESTORI AMB.:

OPERATORE LOGISTICO: NO

**SEZIONE TRASPORTO**

CONDUcente Antonio Gialli

TARGA AUTOMEZZO: LD007RM TARGA RIMORCHIO:

COD. IDENTIFICATIVO USB: 090C\_1000\_060410PA01123180

DATA PIANIFICATA: 04/02/2011 11.00

PERCORSO:

TRASPORTO: DATA/ORA INIZIO: 04/02/2011 11.10

FIRMA TRASPORTATORE/OP. LOGISTICO:

**DESTINATARIO**

RAG.SOC.: DEMO AZIENDA SPA

INDIRIZZO: VIA CASSIA 1400 - 00123 ROMA (RM)

CODICE FISCALE: DMZSPA80R2SH501V AUTORE: 123456

**SISTRI IDENTIFICATIVO SCHEDA**

0000000000097 - SISTRI DATA: 04/02/2011 10.14

**ANOTAZIONI PRODUTTORE**

FIRMA PRODUTTORE:

**ESITO TRASPORTO**

IN ATTESA DI VERIFICA ANALITICA: ESITO:

QUANTITA' RICEVUTA (KG):

FIRMA DESTINATARIO:

La procedura di carico del rifiuto da parte del Trasportatore è così completata.



## Area Conducente ad Accesso Pubblico

Per l'utilizzo di questa funzionalità è necessario mettere a disposizione una postazione PC (computer) collegata ad internet e un normale browser di navigazione (Es. Internet Explorer, Mozilla Firefox, Google Chrome, Opera, Safari ecc...) attraverso il quale raggiungere la pagina di accesso alla funzionalità come di seguito illustrato:

1. Collegarsi ad internet all'indirizzo <http://portal.sistri.it> (Figura 172)

Figura 172.



2. Mediante il collegamento “[Area Conducente Movimentazione](#)” (Figura 173) accedere all’area conducente ad accesso pubblico

**Figura 173.**



3. Attendere il caricamento del software (Figura 174)

**Figura 174.**





All'arrivo, il conducente potrà così procedere con l'inserimento del dispositivo USB veicolo nel computer, come riportato nella maschera seguente (Figura 175) e seguire i passi indicati nelle maschere successive:

**Figura 175.**



MINISTERO DELL'AMBIENTE  
E DELLA TUTELA DEL TERRITORIO E DEL MARE

Sistema di controllo  
della Tracciabilità dei Rifiuti **SISTRI**

Registri Cronologici Schede ?

Sezione Trasporti - Area conducente anonima

Inserire il dispositivo USB del conducente prima di procedere con l'operazione

Avvia l'operazione

1. Digitare il PIN (Figura 176) e attendere il corso dell'operazione

**Figura 176.**



Inserimento PIN Token Autista

?

OK Annulla

2. Attendere la maschera di conferma della avvenuta operazione (Figura 177).

**Figura 177.**



MINISTERO DELL'AMBIENTE  
E DELLA TUTELA DEL TERRITORIO E DEL MARE

Sistema di controllo  
della Tracciabilità dei Rifiuti **SISTRI**

Registri Cronologici Schede ?

Sezione Trasporti - Area conducente anonima

La presa in consegna del rifiuto è stata comunicata al SISTRI.  
E' ora possibile rimuovere il dispositivo USB

Riavvia l'operazione

Sarà a questo punto possibile rimuovere il dispositivo USB veicolo, così come riportato nella maschera (Figura 177)

N.B. Al fine di agevolare il processo di autenticazione all'arrivo dei conducenti è opportuno che, sul computer in uso, siano già state compiute le operazioni descritte ai punti 1,2 e 3 (Figure 172, 173, 174).

**ATTENZIONE:** Tale funzionalità non genera le registrazioni in automatico sul registro del "Trasportatore".